



Carta de navegación Municipal

MUNICIPALIDAD DE COMITANCILLO, SAN MARCOS



GOBIERNO de GUATEMALA
DR. ALEJANDRO GIAMMATTEI

MINISTERIO DE SERVICIOS PÚBLICOS



GOBIERNO de GUATEMALA
DR. ALEJANDRO GIAMMATTEI

MINISTERIO DE TRABAJO Y PREVISIÓN SOCIAL



GOBIERNO de GUATEMALA
DR. ALEJANDRO GIAMMATTEI

MINISTERIO DE CULTURA Y DEPORTE



GOBIERNO de GUATEMALA
DR. ALEJANDRO GIAMMATTEI

MINISTERIO DE AMBIENTE Y RECURSOS NATURALES



GOBIERNO de GUATEMALA
DR. ALEJANDRO GIAMMATTEI

MINISTERIO DE SALUD PÚBLICA Y ASISTENCIA SOCIAL



GOBIERNO de GUATEMALA
DR. ALEJANDRO GIAMMATTEI

MINISTERIO DE AGRICULTURA, GANADERÍA Y ALIMENTACIÓN



GOBIERNO de GUATEMALA
DR. ALEJANDRO GIAMMATTEI

MINISTERIO DE COOPERACIÓN



GOBIERNO de GUATEMALA
DR. ALEJANDRO GIAMMATTEI

MINISTERIO DE EDUCACIÓN



GOBIERNO de GUATEMALA
DR. ALEJANDRO GIAMMATTEI

SECRETARÍA DE SEGURIDAD ALIMENTARIA Y NUTRICIONAL DE LA PRESIDENCIA DE LA REPÚBLICA



GOBIERNO de GUATEMALA
DR. ALEJANDRO GIAMMATTEI

SECRETARÍA PRESIDENCIAL DE LA VELOCIDAD



GOBIERNO de GUATEMALA
DR. ALEJANDRO GIAMMATTEI

COMISIÓN PRESIDENCIAL DE ASUNTOS MUNICIPALES



Instituto Guatemalteco de Turismo



Estimados Alcaldes y Alcaldesas:

Me dirijo a ustedes con un mensaje de profundo compromiso y gratitud en este importante momento de transición de gobierno. Como Presidente de la República de Guatemala, identificado plenamente con el municipalismo y la necesidad de fortalecer el poder local, es mi deber informarles sobre los alcances y resultados a nivel local y nacional, y cómo orientar de mejor manera los retos del desarrollo en las 340 municipalidades del país.

En este sentido, deseo resaltar el análisis exhaustivo realizado por la Secretaría de Coordinación Ejecutiva de la Presidencia, los Ministerios y demás instituciones que reportan los logros alcanzados a nivel sectorial y del Sistema de Consejos de Desarrollo, así como las brechas que se deben superar. Los datos recopilados en este análisis, proporcionan una base sólida para la toma inteligente y oportuna de decisiones en cada municipalidad, por lo que se ilustran las prioridades de su municipio, así como las transferencias financieras que el Organismo Ejecutivo traslada de manera efectiva y oportuna a todas las municipalidades del país, lo que ha permitido ir cerrando brechas y asegurar un futuro más próspero.

El Sistema de Consejos de Desarrollo ha sido una herramienta fundamental para fomentar la participación ciudadana y garantizar que las necesidades de nuestras comunidades sean atendidas de manera adecuada. Gracias al esfuerzo conjunto entre el Gobierno central y las

municipalidades, se han logrado avances notables en el desarrollo local y en la mejora de la calidad de vida de nuestros ciudadanos, fortaleciendo así el municipalismo.

Es importante reconocer que aún existen retos por alcanzar. Estos retos y brechas demandan como país, redoblar esfuerzos y a trabajar de la mano para superar las adversidades. Con la información proporcionada por el Gobierno central en este documento, estamos en una posición sólida para tomar decisiones informadas que nos permitan avanzar hacia una Guatemala con más desarrollo. Hacer gobierno implica recordar que el verdadero poder radica en la unidad, complementariedad y colaboración, por lo que trabajar en conjunto para beneficio de las comunidades, asegura construir una Guatemala más fuerte, más unida y más próspera.

**"Que Dios bendiga Guatemala".
Con gratitud y compromiso,**

**Dr. Alejandro Giammattei
Presidente de la República**

LIBERTAD
15 DE
SEPTIEMBRE
DE 1821

Eficiencia en aportes a Consejos de Desarrollo, Departamental, San Marcos 2020 - 2023

No.	Municipio	Porcentaje de ejecución 2020	Porcentaje de ejecución 2021	Porcentaje de ejecución 2022	Porcentaje de ejecución 2023	Porcentaje de ejecución 2020 - 2023
1	La Blanca	100%	100%	92%	74%	90%
2	San Cristóbal Cucho	100%	100%	100%	47%	85%
3	San Antonio Sacatepéquez	95%	100%	100%	47%	84%
4	Río Blanco	100%	100%	100%	35%	81%
5	La Reforma	100%	100%	100%	34%	80%
6	Esquipulas Palo Gordo	88%	100%	100%	41%	80%
7	El Quetzal	100%	100%	100%	26%	78%
8	Comitancillo	90%	100%	100%	28%	76%
9	Ixchiguán	100%	100%	100%	17%	76%
10	Concepción Tutuapa	100%	100%	90%	32%	76%
11	San Rafael Pie de la Cuesta	100%	100%	83%	30%	76%
12	Tajumulco	95%	100%	95%	24%	76%
13	Ocós	100%	100%	100%	6%	75%
14	Malacatán	97%	100%	75%	30%	75%
15	Tacaná	97%	100%	100%	13%	74%
16	Tejutla	95%	100%	100%	17%	74%
17	San Miguel Ixtahuacán	90%	100%	100%	20%	73%
18	El Tumbador	100%	99%	100%	8%	73%
19	San Marcos	100%	100%	97%	6%	72%
20	Sibinal	100%	100%	99%	7%	72%
21	Sipacapa	91%	100%	100%	16%	71%
22	Catarina	94%	100%	91%	7%	70%
23	San José el Rodeo	83%	100%	97%	10%	69%
24	Ayutla	86%	100%	65%	33%	67%
25	Nuevo Progreso	75%	100%	100%	0%	66%
26	San José Ojetenam	89%	89%	96%	5%	64%
27	Pajapita	72%	77%	100%	20%	64%
28	San Pablo	57%	100%	100%	0%	61%
29	San Lorenzo	100%	97%	69%	0%	61%
30	San Pedro Sacatepéquez	95%	35%	98%	0%	54%

*Información al mes de agosto 2023.

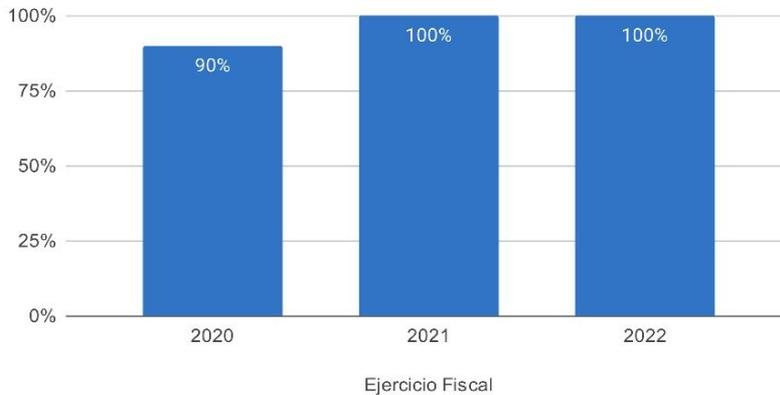
Asignación IVA-PAZ CODEDE

Comitancillo, San Marcos

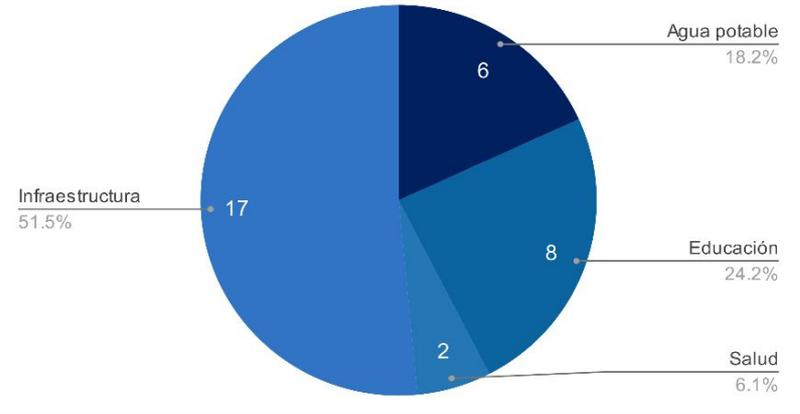
Al mes de agosto de 2023

Ejercicio Fiscal	Monto Aprobado	Saldo de Arrastre (Ejercicio fiscal anterior)	Monto Real	Monto Desembolsado	Saldo de Arrastre (Ejercicio fiscal actual)	Porcentaje de Ejecución
2020	Q7,575,909.00	-Q1,613,527.46	Q5,962,381.54	Q6,815,730.95	Q760,178.05	90%
2021	Q7,575,909.00	-Q760,178.05	Q6,815,730.95	Q7,575,909.00	Q0.00	100%
2022	Q8,797,570.00	Q0.00	Q8,797,570.00	Q8,797,570.00	Q0.00	100%
2023	Q10,316,115.00	Q0.00	Q10,316,115.00	Q2,901,965.00	Q7,414,150.00	28%
Total	Q34,265,503.00	-Q2,373,705.51	Q31,891,797.49	Q26,091,174.95	Q8,174,328.05	76%

Porcentaje de ejecución (2020 - 2022)



Proyectos | Tipología (2020-2023)



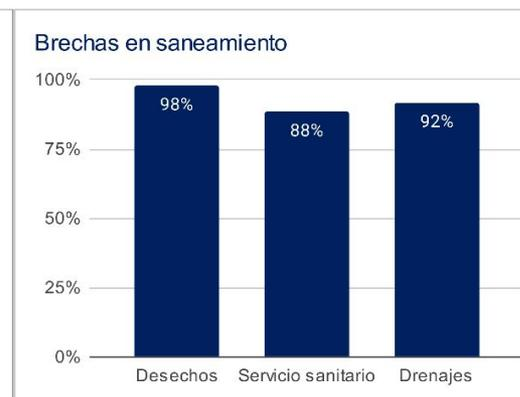
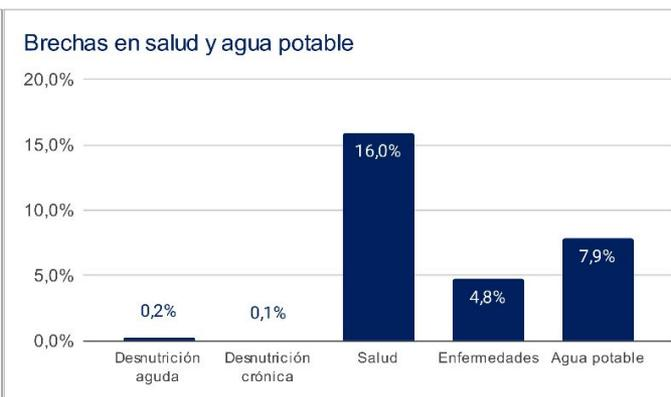
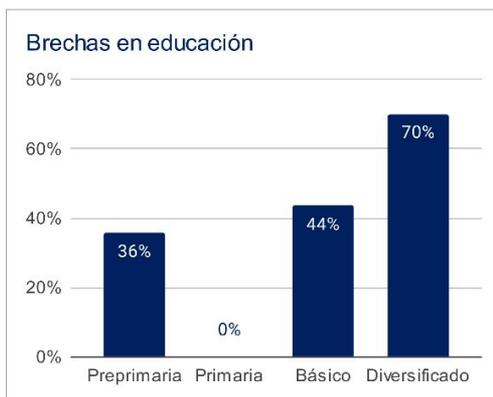
Asignaciones y Transferencias al Municipio

Ejercicio Fiscal	Asignación Constitucional	Asignación IVA-PAZ Municipalidades	Asignación Vehículos	Petróleo	Asignación IVA-PAZ CODEDE	Total
2020	Q 8,609,063.68	Q 10,701,009.75	Q 1,202,203.44	Q 328,641.80	Q7,575,909.00	Q 30,471,322.94
2021	Q 9,038,591.65	Q 11,234,910.20	Q 1,262,184.41	Q 346,006.08	Q7,575,909.00	Q 30,265,105.36
2022	Q 10,757,357.27	Q 12,708,115.04	Q 1,232,072.26	Q 407,309.70	Q8,797,570.00	Q 33,902,424.27
2023	Q 12,427,988.51	Q 14,665,283.13	Q 1,297,368.89	Q 430,995.13	Q10,316,115.00	Q 39,137,750.66
Total	Q 40,833,001.11	Q 49,309,318.12	Q 4,993,829.00	Q 1,512,952.71	Q34,265,503.00	Q 133,776,603.23

Total asignado al municipio: **Q 133,776,603.23**

Necesidades Municipales Comitancillo, San Marcos

Área prioritaria	Brecha %	Necesidades				
Educación						
PAIN (Programa de atención integral al niño y niña)	100%	En este nivel existe	12280	niños que necesitan atención educativa.		
Preprimaria	36%	Se recomienda contemplar	62	aulas y docentes para cubrir a	1864	niños.
Primaria	0%	No existe brecha educativa en este nivel.				
Básico	44%	Se recomienda contemplar	74	aulas y docentes para cubrir a	2216	niños.
Diversificado	70%	Se recomienda contemplar	104	aulas y docentes para cubrir a	3118	niños.
Salud y agua potable						
Porcentaje desnutrición aguda	0,2%	Se registró	24	casos de niños menores de 5 años con desnutrición aguda en el municipio.		
Porcentaje desnutrición crónica	0,1%	Se registró	6	casos de niños menores de 5 años con desnutrición crónica en el municipio.		
Establecimientos de salud	16%	Considerando que el CAP tiene capacidad para atender hasta a 40,000 personas y el puesto de salud a 5,000 personas, es recomendable invertir en 2 puestos de salud adicionales para brindar la cobertura de salud.				
Enfermedades causadas por alimentos y agua	4,8%	Se registró	2835	casos de enfermedades transmitidas por alimentos o agua contaminada.		
Red domiciliar de agua potable	8%	Se necesita cubrir el acceso a red domiciliar de agua potable de	801	viviendas.		
Saneamiento						
Manejo de desechos	98%	9917 viviendas requieren de un sistema adecuado de manejo de desechos sólidos o tren de aseo.				
Acceso a servicio sanitario	88%	8963 viviendas requieren de acceso a un servicio sanitario adecuado.				
Acceso a sistema de drenajes	92%	9294 viviendas requieren acceso a sistema de drenajes.				



1 Asignaciones y Transferencias a Municipalidades. Dirección Financiera, MINFIN (2023)

3 Morbilidad por desnutrición crónica y aguda en menores de 5 años. SIGSA - MSPAS (2022). Morbilidad por enfermedades relacionadas a enfermedades transmitidas por alimentos y/o agua (ETAS's). SIGSA - MSPAS (2022). Establecimientos de salud a nivel nacional. MSPAS (2023).

2 Datos poblacionales del Censo 2018. INE (2018). Cobertura educativa. MINEDUC (2023).

4 Datos poblacionales y de vivienda. Censo 2018. INE (2018).

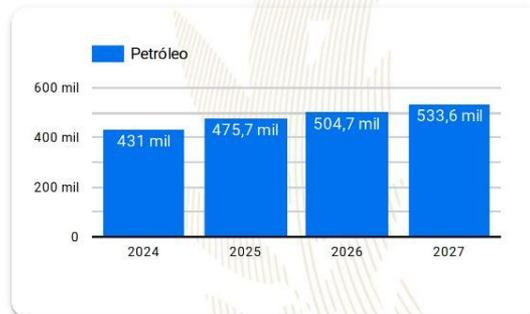
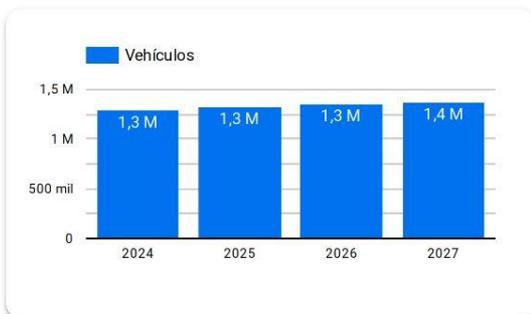
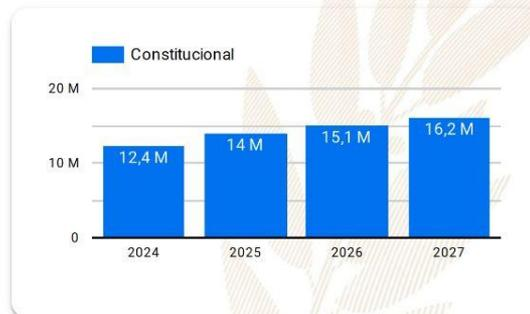
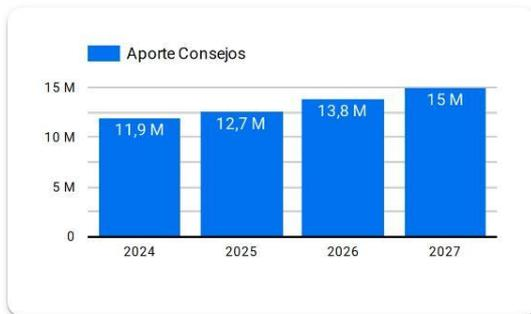
Departamento: San Marcos

(1) ▾

Municipio: Comitancillo

(1) ▾

Año	Aporte Consejos	Constitucional	IVA-Paz Municipalidades	Vehículos	Petróleo	Total
2024	11.931.986,00	12.427.988,51	14.665.283,13	1.297.368,89	430.995,13	40.753.621,66
2025	12.675.205,80	13.960.371,88	16.202.596,16	1.325.894,19	475.698,28	44.639.766,31
2026	13.820.441,80	15.063.096,53	17.338.488,13	1.348.445,73	504.667,85	48.075.140,04
2027	14.965.677,80	16.165.821,18	18.474.380,10	1.370.997,27	533.637,42	51.510.513,77
Total	53.393.311,40	57.617.278,10	66.680.747,52	5.342.706,08	1.944.998,68	184.979.041,78



Año 2024: Presupuesto sujeto a aprobación por el Congreso de la República de Guatemala.

Años 2025-2027: Proyección elaborada en base a presupuestos aprobados para los años 2020 a 2024.

Resumen de **giras** **presidenciales**

Giras Presidenciales es un modelo de seguimiento programático presidencial y de administración pública introducido en Guatemala en 2021, con el propósito de establecer mayor cercanía entre el gobierno central y los poderes locales. Estas giras permitieron la coordinación interinstitucional entre la Secretaría Privada de la Presidencia, la Secretaría de Coordinación Ejecutiva de la Presidencia y el gabinete de gobierno, con el liderazgo del Presidente de la República. La aceptación por parte de los alcaldes fue notable, con altos porcentajes de asistencia a las giras.

El enfoque municipalista del modelo promovió el acercamiento entre los poderes locales y el gobierno central, mediante mesas de discusión que abordaron temas de importancia municipal y agilizaron los procesos para satisfacer demandas y necesidades locales. Se presentaron propuestas prácticas para encontrar soluciones a través del seguimiento programático.

MODALIDADES

Las giras presidenciales se adaptaron a distintas modalidades, presenciales en cabeceras departamentales y en el Palacio Nacional, incluyendo reuniones virtuales durante la pandemia de COVID-19, demostrando la capacidad de adaptación y la importancia de utilizar recursos tecnológicos para garantizar la continuidad de la gestión pública.

SEGUIMIENTO

La documentación y el seguimiento de acciones derivadas de los proyectos y programas de desarrollo fueron sistematizados, esto fue logrado a través de la Secretaría de Coordinación Ejecutiva de la Presidencia y la Secretaría Privada de la Presidencia, con equipos dedicados a mantener actualizada la Matriz de Seguimiento a Compromisos Presidenciales y Solicitudes Municipales en las Mesas de Trabajo.

RESULTADO

Las giras presidenciales contribuyeron a mejorar la administración pública, fortaleciendo la confianza y la participación ciudadana en la gestión gubernamental. Además, agilizaron los procesos y redujeron los tiempos de respuesta, impulsando el desarrollo del país.

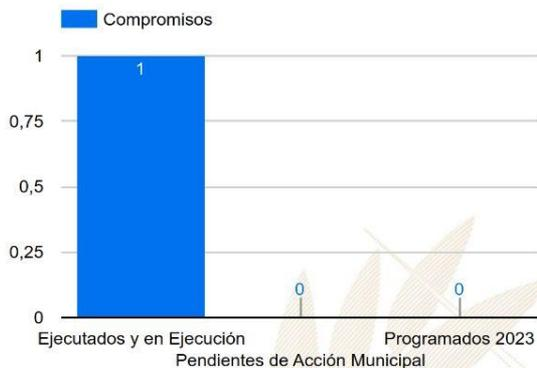
Departamento: San Marcos (1) ▾

Municipio: Comitancillo (1) ▾

Los Compromisos Presidenciales y Solicitudes de Alcaldes, se adquirieron por el Señor Presidente, durante las Giras Presidenciales realizadas durante el periodo de Gobierno 2020-2023.

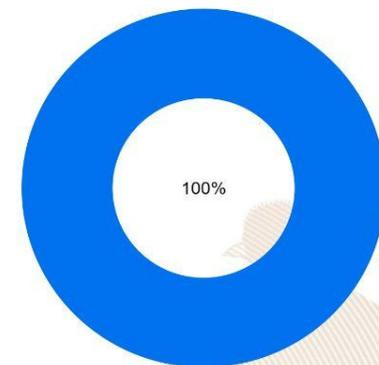
La Secretaría de Coordinación Ejecutiva de la Presidencia en coordinación con La Secretaría Privada de la Presidencia, realizaron el seguimiento programático de los Compromisos Presidenciales y Solicitudes de Alcaldes, en base a la actualización del avance indicado por los delegados de los diferentes Ministerios y Secretarías responsables.

Compromisos Presidenciales



Compromisos

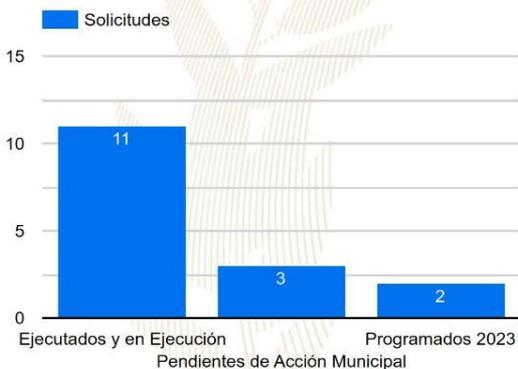
1



Ejecutados y en Ejecución Pendientes de Acción Municipal Programados 2023

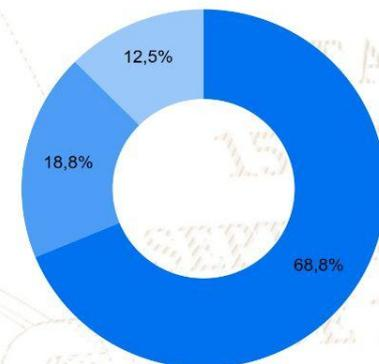
Instituciones	Compromisos ▾	Solicitudes
1. MSPAS	1	1
2. MICUDE	0	1
3. MINEDUC	0	2
4. SCEP	0	1
5. SESAN	0	1
6. MIDES	0	3
7. MAGA	0	4
8. CIV	0	3
Total	1	16

Solicitudes de Alcaldes



Solicitudes

16



Ejecutados y en Ejecución Pendientes de Acción Municipal Programados 2023

SIPROCODE

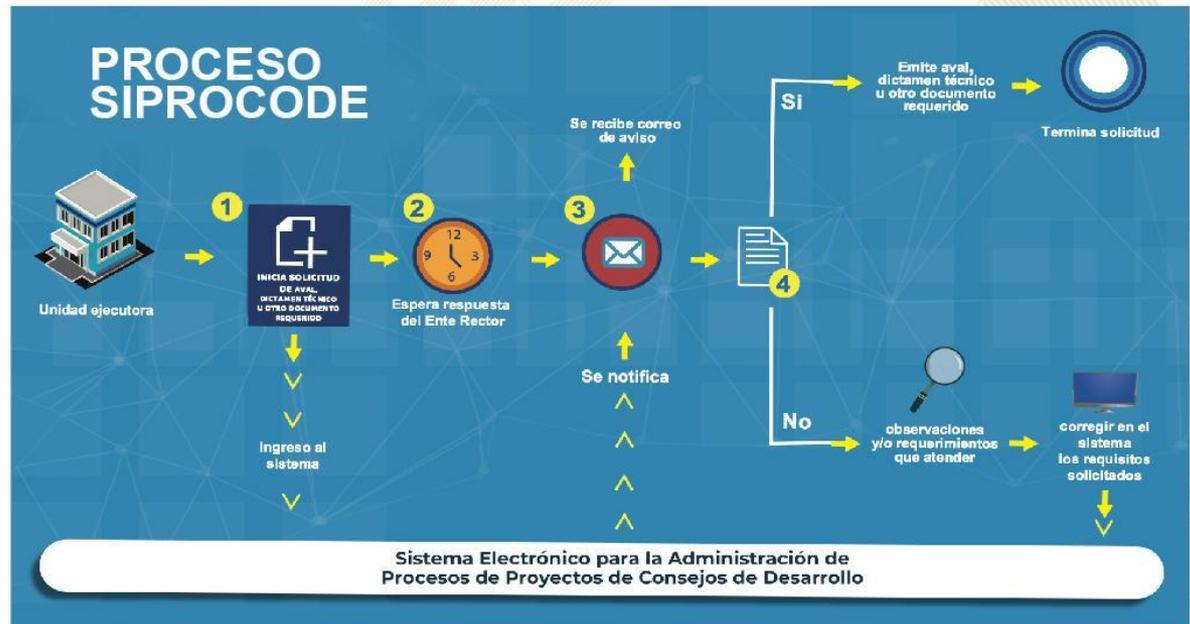
La SCEP, con el objetivo de modernizar y hacer más eficientes, eficaces y transparentes los procesos de planificación y ejecución de los proyectos financiados con recursos de inversión destinados al Sistema de Consejos de Desarrollo, presentó ante el Consejo Nacional de Desarrollo Urbano y Rural -CONADUR- el Sistema Electrónico para la Administración de Procesos de Proyectos de Consejos de Desarrollo para su aprobación.

OBJETIVO

Acercar a los entes rectores y a las unidades ejecutoras, con el fin de agilizar los procesos de solicitud y emisión de avales, dictámenes técnicos u otros documentos, para la aprobación de los proyectos en las etapas de planificación y ejecución. Asimismo, sustituir las interacciones físicas por virtuales y a la vez establecer un historial de tiempo por gestión realizada entre las unidades ejecutoras y los entes rectores, también notificar en tiempo real sobre las nuevas solicitudes.

BENEFICIOS INSTITUCIONALES

- Coordinación interinstitucional permanente.
- Disminución de la burocracia.
- Reducción de la vulnerabilidad en los procedimientos.
- Agilización de procesos.
- Reducción de tiempo en emisión de avales, dictámenes técnicos y otros documentos a 20 días hábiles.
- Disminución de costos en trámites.
- Fortalece la transparencia en los procesos.
- Monitoreo y seguimiento a través de la plataforma;
- Trámites no presenciales.
- Vista pública de información general y acceso a la misma.
- Permitir el seguimiento a los procesos y gestiones de trámites en cada una de sus etapas por parte de las instituciones involucradas.



La SCEP coordina con diferentes instituciones del Estado y sector privado, para acercar los servicios públicos de forma temporal en alianza con municipalidades y gobernaciones departamentales, estimulando de esa manera el proceso de desconcentración de las instituciones del Estado.

SCEP realizó acciones de coordinación y logística para el desarrollo de las Jornadas Móviles de Servicios Integrados desde el año 2020 hasta julio de 2023.

Servicios que se brindan durante las Jornadas Móviles de Servicios Integrados:

- Trámites de carencia de antecedentes policiales, renovación de licencia de conducir, pasaportes, actualización de datos y empadronamiento.
- Quioscos informativos del Sistema Nacional del Empleo, promoción del turismo y talleres de temas ambientales, entre otros.
- Información sobre las iniciativas Bono Social, entrega de becas y Comedores Sociales.
- Acceso a consultas de medicina general, psicología, nutrición, pediatría, hisopados, jornada de vacunación contra el COVID-19 y charlas sobre salud.
- Capacitaciones en temas tributarios y actualización de documentos, entre otros.



DEPARTAMENTO DE
TRÁNSITO DE LA PNC



GOBIERNO de
GUATEMALA
Dr. ALEJANDRO GIAMATTI

MINISTERIO DE
ECONOMÍA



GOBIERNO de
GUATEMALA
Dr. ALEJANDRO GIAMATTI

MINISTERIO DE
SALUD PÚBLICA
Y ASISTENCIA
SOCIAL



CONSEJO
NACIONAL DE
ATENCIÓN AL MIGRANTE
DE GUATEMALA

CONAMIGUA

Portal de

Gobiernos Locales

Estimado Usuario, Bienvenido

PORTAL DE GOBIERNOS LOCALES

Es un sitio web que ofrece al usuario, de forma fácil, dinámica e integrada, el acceso a una serie de recursos y de servicios relacionados a la información presupuestaria y financiera registrada por los gobiernos locales y sus empresas municipales en el SIAF.

Este portal cuenta con reportes dinámicos establecidos que ofrecen datos en tiempo real relacionados a:

- Presupuesto por Resultados
- Enfoque Temático
- Grupo Objeto de Gasto
- Finalidad, Función y División

También permite al usuario elaborar sus propios reportes de ingresos, gastos y contables de acuerdo a sus necesidades.

Para el análisis de las finanzas municipales y la oportuna toma de decisiones, pone a disposición los siguientes tableros de indicadores:

ICFM Índice Consolidado Financiero Municipal:

Es una herramienta de análisis que permite a los funcionarios municipales realizar mediciones de los datos que registran en el -SICOIN GL-, con los cuales se puede interpretar la situación económico-financiera de la municipalidad durante uno o varios ejercicios fiscales.

Objetivos de Desarrollo Sostenible:

Se presenta el impacto de la Gestión Municipal desde la perspectiva de los Objetivos de Desarrollo Sostenible.

Actualmente ofrece a los usuarios municipales la oportunidad de realizar el pago de sus servicios públicos a través de internet.

Cobros en Línea:

Permite al vecino realizar sus pagos a través de tarjeta de crédito y/o débito, de cualquier servicio (agua, IUSI y arbitrios) que presta la Municipalidad, desde la comodidad de su casa o desde cualquier lugar en donde se encuentre; al ingresar en el ícono le permitirá:

- Pagar documento de cobro (Todos los Servicios)
- Pagar boleto de ornato
- Pagar multas de tránsito



También cuenta con una sección de noticias, biblioteca virtual y enlaces importantes.

Para acceder al Portal de Gobiernos Locales,
escanea o haz click en el código QR:



ÍNDICE CONSOLIDADO FINANCIERO MUNICIPAL - ICFM -

12101204

SAN MARCOS

MUNICIPALIDAD DE COMITANCILLO



Calificación General

Gestión Financiera

60

Necesita Fortalecerse

	Puntuación máxima		Resultado municipio	
 <p>Solvencia General</p>	30	<p>Evalúa la generación y captación de recursos propios municipales que permitan la sostenibilidad financiera en el mediano y largo plazo. Asimismo refleja la dependencia en relación a las transferencias de la Administración Central.</p>	11	
	Autonomía Financiera Municipal		15	3
	Dependencia Financiera Municipal		6	1
	Ahorro Operacional		5	3
	Relación de Recursos y Gastos - Sin Endeudamiento		4	4
 <p>Solvencia Financiera</p>	30	<p>Mide el nivel de endeudamiento, la capacidad de pago de la municipalidad, a través de la solvencia de sus finanzas y el volúmen de endeudamiento.</p>	22	
	Liquidez Financiera		5	5
	Recursos por Endeudamiento		5	5
	Pasivo por Endeudamiento		10	10
	Pasivo con Acreedores		10	2
 <p>Dinamismo Económico</p>	15	<p>Evalúa la relación entre la inversión, la captación de recursos propios y el nivel de deuda en relación a la población de cada municipio, según el número de habitantes reflejados en la proyección proporcionada por el</p>	7	
	Inversión por Habitante		5	1
	Recursos Propios por Habitante		5	1
	Pasivo por Habitante		5	5
 <p>Evaluación Presupuestaria</p>	25	<p>Mide la eficiencia en cuanto a la ejecución de recursos percibidos y gastos pagados, durante un ejercicio fiscal en relación al presupuesto vigente.</p>	20	
	Ejecución Presupuestaria de Ingresos		6	5
	Ejecución Presupuestaria de Egresos		5	3
	Relación de Gastos e Ingresos Ejecuta		5	5
	Ejecución por Tipo de Gasto		6	6
	Transferencias Presupuestarias		3	1

Fuente: Reporte índice consolidado financiero municipal ICFM, 2023, Ministerio de Finanzas Públicas.

Para acceder al detalle anual sobre el ICFM escanea el siguiente código QR:



Ingresos

Código y Clase de Ingreso	Código y Recurso de Ingreso	Recurso Auxiliar	Presupuesto Vigente 2022	Presupuesto Vigente 2023
10000 INGRESOS TRIBUTARIOS	10281 SOBRE ESTABLECIMIENTOS COMERCIALES	Cantinas	25	-
		Carnicerías	-	-
		Comedores	-	-
		Farmacias	-	-
		Ferreterías	-	-
		Librerías	50	25
		Pulperías	2,292	1,228
		Tiendas	-	-
		Ventas de Medicina	2	-
	Total 10281 SOBRE ESTABLECIMIENTOS COMERCIALES		2,369	1,253
	10282 SOBRE ESTABLECIMIENTOS DE SERVICIOS	Taxis	-	5,000
	Total 10282 SOBRE ESTABLECIMIENTOS DE SERVICIOS		-	5,000
	10283 SOBRE ESTABLECIMIENTOS INDUSTRIALES	Molinos de Nixtamal	2	-
		Sastrerías	17	13
		Zapaterías	-	-
	Total 10283 SOBRE ESTABLECIMIENTOS INDUSTRIALES		19	13
	10284 SOBRE DIVERSIONES Y ESPECTÁCULOS	Cablevisión	8,428	2,513
	Total 10284 SOBRE DIVERSIONES Y ESPECTÁCULOS		8,428	2,513
	10287 SOBRE PRODUCTOS PRIMARIOS PECUARIOS	Extracción de Ganado Mayor	4,276	4,276
		Extracción de Ganado Menor	5,760	2,483
	Total 10287 SOBRE PRODUCTOS PRIMARIOS PECUARIOS		10,036	6,759
	10289 OTROS ARBITRIOS MUNICIPALES	Multa del Boleto de Ornato	33,612	28,147
		Valor Boleto de Ornato	163,024	158,889
	Total 10289 OTROS ARBITRIOS MUNICIPALES		196,636	187,036
Total 10000 INGRESOS TRIBUTARIOS			217,487	202,573
11000 INGRESOS NO TRIBUTARIOS	11290 TASAS Y LICENCIAS VARIAS	Licencias de Construcción	4,241	4,201
		NA	-	-
		Otras tasas y licencias varias	-	100
		Tasa municipal por alumbrado público	304,046	104,373
	Total 11290 TASAS Y LICENCIAS VARIAS		308,287	108,674
	11310 CONTRIBUCIONES POR MEJORAS	Adoquinado	-	-
		Drenajes	-	-
		Empedrado	-	-
		NA	-	-
		Otras Contribuciones por Mejoras	-	-
		Pavimento	-	-
	Total 11310 CONTRIBUCIONES POR MEJORAS		-	-
	11410 DE EDIFICIOS Y VIVIENDAS	Arrendamiento de Edificios	-	-
		Arrendamiento de locales	123,598	108,129
		Arrendamiento de Otras Construcciones	-	-
		Arrendamiento de Puestos Fijos	94,654	87,058
		Arrendamiento de Rastros	-	-
		Arrendamiento de Salones Municipales	-	500
		Arrendamiento de Sanitarios	-	135,626
		Arrendamiento locales mercado central	-	5,000
		Arrendamientos Varios	-	100
		NA	-	-
	Total 11410 DE EDIFICIOS Y VIVIENDAS		218,252	336,412

	11610 ORIGINADAS POR INGRESOS NO TRIBUT	Multas Administrativas	Q	5,152	Q	428
		Multas de transito	Q	16,237	Q	10,682
		Multas Generadas por otras tasas de servicios municipales			Q	100
		Multas Varias	Q	10	Q	100
		NA	Q	-	Q	-
	Total 11610 ORIGINADAS POR INGRESOS NO TRIBUTARIOS		Q	21,399	Q	11,310
	11990 OTROS INGRESOS NO TRIBUTARIOS	Feria Titular	Q	3,370	Q	19,680
		NA	Q	-		
		Otros ingresos	Q	196,917	Q	138,018
	Total 11990 OTROS INGRESOS NO TRIBUTARIOS		Q	200,287	Q	157,697
Total 11000 INGRESOS NO TRIBUTARIOS			Q	748,226	Q	614,093
13000 VTA. DE BIENES Y SERV. DE LA ADM. PÚBLIC	13260 SERVICIOS ADMINISTRATIVOS MUNICIPAI	Actas de Defuncion			Q	100
		Autobuses Urbanos	Q	-		
		Casetas en Terrenos Municipales	Q	5,790	Q	4,306
		Concesion de Drenajes	Q	6,900	Q	8,750
		Concesion de Servicios de Agua (Pajas de Agua)	Q	10,500	Q	6,801
		Derechos Matrimoniales	Q	3,017	Q	3,135
		Deslinde de Terrenos	Q	18,737	Q	16,218
		Estacionamiento de Taxis			Q	5,000
		Estacionamiento de Vehiculos	Q	212,801	Q	201,047
		Estacionamiento de Vehiculos Vias Publicas	Q	-	Q	-
		Fierros Para Marcar Ganado			Q	-
		Guias de Conduccion	Q	-		
		Licencias	Q	3,100	Q	9,126
		NA	Q	-	Q	-
		Nomenclatura	Q	-	Q	-
		Otros Estacionamientos de Vehiculos en V?as P?blicas			Q	7,219
		Otros Ingresos Por Servicios Administrativos Municipales	Q	-	Q	200
		Rotulos			Q	500
		Tala de Arboles			Q	-
		Traspaso Derecho por Servicios	Q	125	Q	125
	Total 13260 SERVICIOS ADMINISTRATIVOS MUNICIPALES		Q	260,970	Q	262,526
Total 13000 VTA. DE BIENES Y SERV. DE LA ADM. PÚBLICA			Q	260,970	Q	262,526
14000 INGRESOS DE OPERACION	14120 VENTA DE PRODUCTOS AGROPECUARIO	Venta de Arboles en Pie	Q	114		
	Total 14120 VENTA DE PRODUCTOS AGROPECUARIOS Y FORESTALES		Q	114		
	14190 VENTA DE OTROS BIENES	NA			Q	-
		Venta de Formularios	Q	24,824	Q	21,201
		Venta de Otros Bienes y Productos			Q	100
	Total 14190 VENTA DE OTROS BIENES		Q	24,824	Q	21,301
	14220 SERVICIOS DE ENERGÍA ELÉCTRICA	De Alumbrado Publico			Q	-
		NA			Q	-
		Otros Servicios de Energia Electrica			Q	-
	Total 14220 SERVICIOS DE ENERGÍA ELÉCTRICA				Q	-
	14240 SERVICIOS PÚBLICOS MUNICIPALES	Baños y Sanitarios Municipales	Q	162,563	Q	135,626
		Canon de Agua	Q	76,115	Q	50,440
		Cementerio	Q	20,200	Q	25,575
		DERECHO DE CONCESION, TAJETA Y CALCOMANIA			Q	2,000
		NA	Q	-	Q	-
		Otros Ingresos Por Servicios Publicos Municipales	Q	9,472	Q	1,117
		Piscina Municipal	Q	-	Q	-
		Piso de Plaza	Q	83,126	Q	63,907
		Rastros	Q	-	Q	-
		Servicios de Drenaje			Q	38,440
	Total 14240 SERVICIOS PÚBLICOS MUNICIPALES		Q	351,476	Q	317,105
Total 14000 INGRESOS DE OPERACION			Q	376,414	Q	338,406

15000 RENTAS DE LA PROPIEDAD	15131 POR DEPÓSITOS INTERNOS	Intereses generados por Cuentas de Ahorro	Q	-	Q	-
		Intereses generados por Cuentas Monetarias	Q	73,257	Q	58,407
		NA	Q	-	Q	-
	Total 15131 POR DEPÓSITOS INTERNOS		Q	73,257	Q	58,407
Total 15000 RENTAS DE LA PROPIEDAD			Q	73,257	Q	58,407
16000 TRANSFERENCIAS CORRIENTES	16210 DE LA ADMINISTRACIÓN CENTRAL	Impuesto al Valor Agregado (IVA-PAZ) para Funcionamiento	Q	3,177,029	Q	3,367,834
		IMPUESTO CIRCULACION DE VEHICULOS PARA FUNCIONAMIENTO	Q	39,493	Q	25,668
		IMPUESTO PETROLEO Y DERIVADOS PARA FUNCIONAMIENTO	Q	-	Q	-
		NA	Q	-	Q	-
		Situado Constitucional para Funcionamiento	Q	1,075,736	Q	1,156,734
	Total 16210 DE LA ADMINISTRACIÓN CENTRAL		Q	4,292,257	Q	4,550,237
Total 16000 TRANSFERENCIAS CORRIENTES			Q	4,292,257	Q	4,550,237
17000 TRANSFERENCIAS DE CAPITAL	17110 DE PERSONAS Y UNIDADES FAMILIARES	De Personas P/Proyectos y Obras de Inversion	Q	250,983	Q	222,856
	Total 17110 DE PERSONAS Y UNIDADES FAMILIARES		Q	250,983	Q	222,856
	17210 DE LA ADMINISTRACIÓN CENTRAL	Impuesto al Valor Agregado(IVA-PAZ) Inversión	Q	9,662,808	Q	10,016,684
		Impuesto de Circulacion de Vehiculos para Inversion	Q	1,247,717	Q	1,241,052
		Impuesto Petroleo y sus Derivados para Inversion	Q	448,619	Q	435,813
		NA	Q	-	Q	-
		Situado Constitucional Para Inversio,n	Q	9,669,417	Q	10,159,110
	Total 17210 DE LA ADMINISTRACIÓN CENTRAL		Q	21,028,561	Q	21,852,660
	17220 DE ENTIDADES DESCENTRALIZADAS Y AL	CODEDE IVA PAZ	Q	9,181,798	Q	5,580,213
		COLOCACIONES INTERNAS	Q	2,305,000	Q	3,823,400
		Consejo de Desarrollo Urbano y Rural	Q	506,032	Q	-
	Total 17220 DE ENTIDADES DESCENTRALIZADAS Y AUTÓNOMAS NO FINANCIERAS		Q	11,992,830	Q	9,403,613
Total 17000 TRANSFERENCIAS DE CAPITAL			Q	33,272,374	Q	31,479,129
23000 DISMINUCIÓN DE OTROS ACTIVOS FINANCIE	23110 DISMINUCIÓN DE CAJAY BANCOS	NA	Q	-	Q	-
		SC-Distribucion de Petroleo y sus Derivados	Q	16,892	Q	6,571
		SC-Impuesto Circulacion de Vehiculos	Q	89,904	Q	742,190
		SC-Ingresos Ordinarios de Aporte Constitucional	Q	1,154,464	Q	795,262
		SC-Ingresos Propios Municipales	Q	618,338	Q	7,178
		SC-Ingresos Tributarios IVA-PAZ	Q	1,203,577	Q	643,436
		SC-IUSI Funcionamiento (Por Admon. Mpal)	Q	1	Q	-
	Total 23110 DISMINUCIÓN DE CAJA Y BANCOS		Q	3,083,176	Q	2,194,637
Total 23000 DISMINUCIÓN DE OTROS ACTIVOS FINANCIEROS			Q	3,083,176	Q	2,194,637

Egresos

Municipalidad2	Tipo de Gasto	Presupuesto Vigente 2022	Presupuesto Vigente 2023
1 SAN MARCOS - MUNICIPALIDAD DE COMITANCILLO		Q 42,324,162	Q 39,700,008
	DEUDA PÚBLICA	Q 96,000	Q 95,600
	GASTOS DE FUNCIONAMIENTO	Q 6,036,626	Q 6,098,008
	INVERSIÓN	Q 36,191,536	Q 33,506,400
Total general		Q 42,324,162	Q 39,700,008

Ventanilla Única Municipal de Empleo - VUME -

Es un espacio de alianza estratégica con las municipalidades que tiene como objetivo brindar servicios que incrementen el perfil de empleabilidad de la población a nivel local, de tal manera que incrementen sus posibilidades de inserción laboral.

A través de las ventanillas, también se brinda a la población oportunidades de formación y capacitación técnica y otros servicios de los que el MINTRAB dispone, para que la población pueda acceder a estos de una forma más ágil desde su municipio.

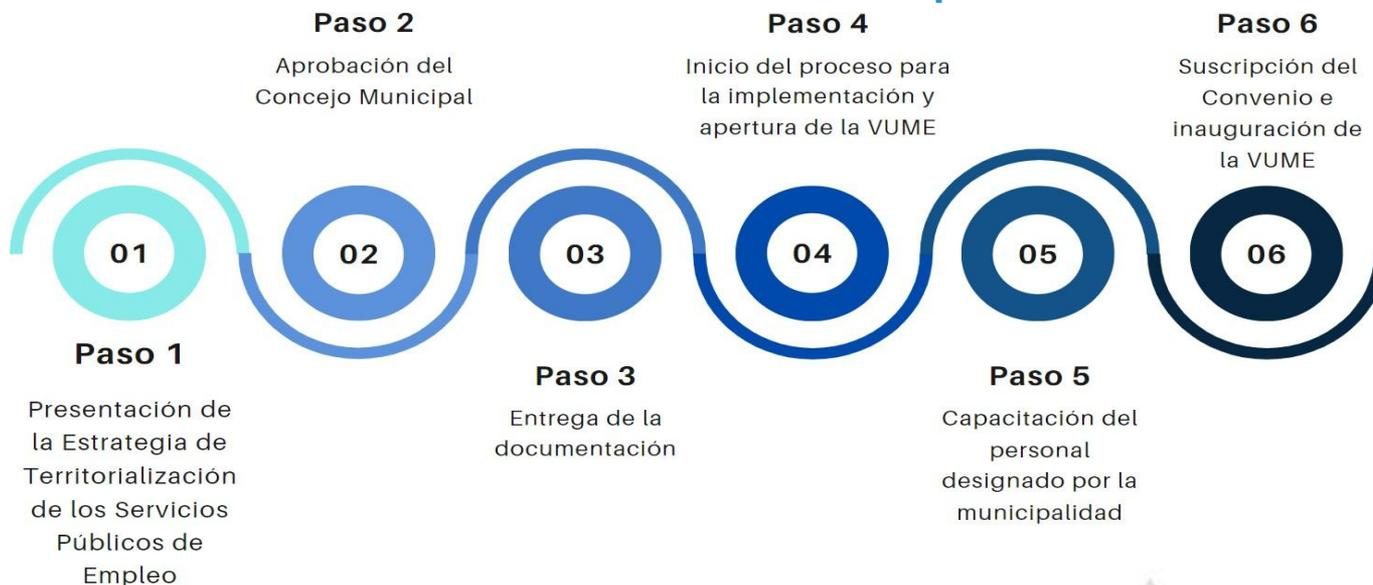
Beneficios de la VUME



Para mayor
información,
escanea o haz
click en el
código QR:



Comitancillo, San Marcos Proceso para la implementación de la VUME en el municipio



Suscripción del convenio de la VUME en el municipio:

- 29 de mayo de 2023

Resultados obtenidos 2020-2023:




Aún no tiene resultados





Estrategia Nacional de Municipios y Comunidades Saludables

Línea de tiempo



Fuente: Líneas Orientadoras para Municipios, Ciudades y Comunidades Saludables (MCCS) en la Región de las Américas (OPS/OMS, 2019).





Estrategia Nacional de Municipios y Comunidades Saludables

CONTENIDO

1. Municipio Saludable.

2. Intersectorialidad en Salud.

3. Mi municipio es sano. Entornos y estilos de vida Saludable.

4. Cero muertes maternas y Cero desnutrición en mi municipio.

5. Mi Municipio es verde.

6. Participación Social en Salud. Comunidades Saludables.

7. Gestión de Riesgo en Salud.



Promoción

Prevención

Atención

Rehabilitación

LIBERTAD

DE

DE 1821

Situación Actual: Tratamiento de Aguas Residuales

OBLIGATORIEDAD MUNICIPAL



- Elaboración del Estudio Técnico de Aguas Residuales (ETAR) con el inventario de descargas del municipio, a más tardar el **30 de mayo de 2024**.
- Las municipalidades deberán cumplir con tener en operación, sistemas de tratamiento de las **2 descargas principales** a más tardar el **02 de mayo del 2025**.
- En el **02 de mayo 2027** deberán cumplir con tratar el 60% de sus descargas con los parámetros indicados en dicha etapa.
- En el **02 de mayo 2031** deberán cumplir con tratar el 100% de sus descargas con los parámetros indicados en dicha etapa.

Para la elaboración y actualización de los estudios técnicos se deberá de cumplir con el **Manual General del Reglamento de las Descargas y Reuso de Aguas Residuales y de la Disposición de Lodos. Acuerdo Ministerial Número 105-2008.**

Para el seguimiento y evaluación de aguas residuales y de aguas para reuso, los entes generadores deberán tomar a su costa, como mínimo, **dos muestras al año** y efectuar los análisis que correspondan de conformidad con los parámetros contenidos en el estudio técnico." **Artículo 49**

Departamento	San Marcos	Estudio Técnico de Aguas Residuales	No tiene	Descargas que el Inventario Reporta	1
Municipio	Comitancillo	Plantas de Tratamiento en Operación	0	Plantas de Tratamiento sin Operación	1

REGLAMENTO 164-2021

El Acuerdo Gubernativo 164-2021, **Reglamento para la Gestión Integral de Residuos y Desechos Sólidos Comunes** es un esfuerzo en conjunto del Organismo Ejecutivo, las Municipalidades y todos los habitantes de Guatemala para solucionar progresivamente una problemática que es conocida comúnmente como "Basura" a Nivel Nacional.

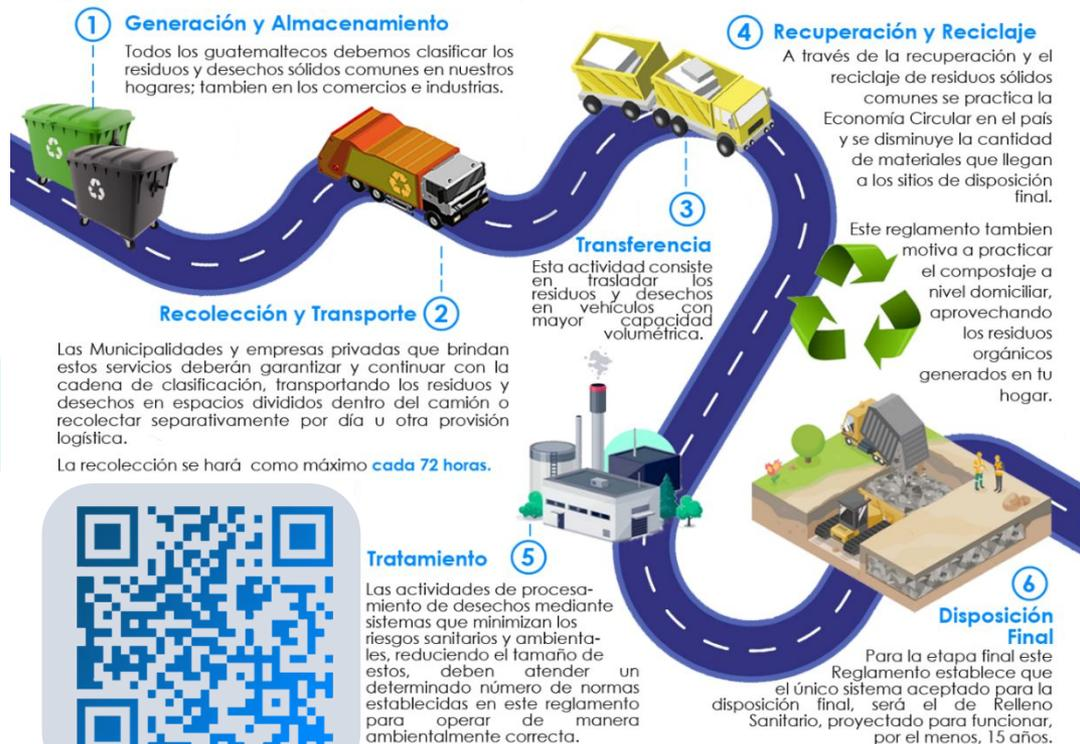


**ENTRÓ EN VIGENCIA
EL 11 DE AGOSTO DE 2021**

Escanea el Código QR o visita el sitio web www.marn.gob.gt/Reglamento-164-2021 para conocer a detalle los plazos y obligaciones que establece este Reglamento.

¿Quiénes son los entes que deben cumplir este Reglamento?

Estas son algunas de las consideraciones que debes tener en cuenta, si tú, como persona individual o jurídica, pública o privada, nacional o extranjera, desarrollas alguna de las siguientes actividades en cualquier parte del territorio del país:



CLASIFICACIÓN DE LOS RESIDUOS Y DESECHOS SÓLIDOS COMUNES

El MARN invita a Clasificar los Residuos y Desechos Sólidos Comunes que generes en tu hogar, comercio, industria y cualquier espacio público del Municipio; según lo establecido en el Acuerdo Gubernativo 164-2021 para proteger el medio ambiente de tu entorno.



Escanea el Código QR para Descargar la Guía de Identificación Gráfica y conocer más sobre la Clasificación.



ORGÁNICO

¿Qué debo colocar en esta Clasificación?

Son productos de origen animal y vegetal, principalmente de los restos de alimentos, agricultura y jardinería. *Algunos ejemplos:*



INORGÁNICO

¿Qué debo colocar en esta Clasificación?

Son productos que no están compuestos de materia vegetal o animal y son de difícil descomposición por microorganismos. *Algunos ejemplos:*



Todos los demás residuos que se contaminen con aceites, líquidos y otros materiales que les haga perder el potencial de ser reciclados.



RECICLABLE

¿Qué debo colocar en esta Clasificación?

Algunos ejemplos:




Escanea el Código QR para conocer más sobre la Clasificación

Información Agroclimática



Para acceder al detalle de la información,
escanea el código QR.



Generalidades

Documento elaborado por el equipo de trabajo conformado por los departamentos de: El Centro de Información Estratégica Agropecuaria, Laboratorio de Información Geográfica, Cobertura Vegetal y Uso de la Tierra, y Departamento de Suelos, de la Dirección de Información Geográfica, Estratégica y Gestión de Riesgos -DIGEGR- del Ministerio de Agricultura, Ganadería y Alimentación -MAGA-.

Características del municipio:

- Geográficas
- Biofísicas
- Productivas

Temáticas:

- Mapa de características geográficas y biofísicas
- Capacidad de uso de la tierra
- Taxonomía de suelos
- Descripción de las principales características
- Condiciones climáticas
- Cobertura vegetal
- Uso de la tierra año 2,020
- Fechas promedio de etapa fenológica ciclo de primera (cultivo de maíz/ frijol).

Se exponen las **potencialidades** y **limitaciones** del municipio en forma general.

INFORMACIÓN AGROCLIMÁTICA

Municipio de Comitancillo, San Marcos

Características geográficas y biofísicas

El municipio se localiza al este del departamento; con las colindantes siguientes:

Al Norte: con los municipios de San Miguel Ixtahuacán y Sipacapa.

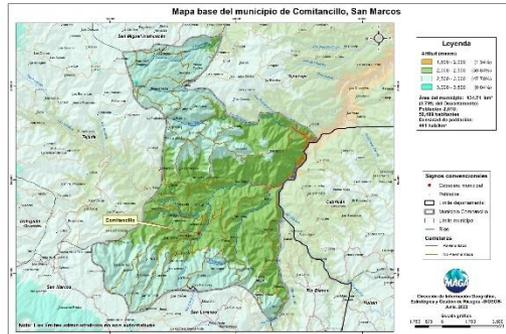
Al Sur: con los municipios de San Lorenzo y San Marcos.

Al Este: con los municipios de Río Blanco del departamento de San Marcos y Cabricán del departamento de Quetzaltenango.

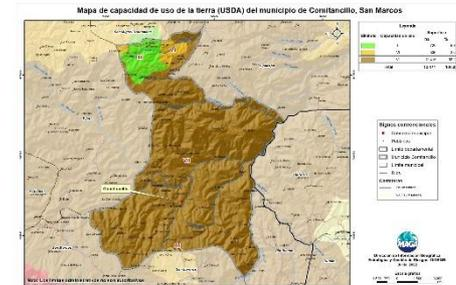
Al Oeste: con el municipio de Tejutla.

Su extensión es de 134.71 km², equivalentes al 3.79% del departamento.

Se localiza entre los 1,500 a 3,500 msnm y predominan altitudes entre 2,000 a 3,000 msnm en un 98.62% de la superficie del municipio.

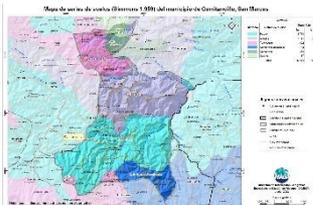


Capacidad de Uso de la Tierra



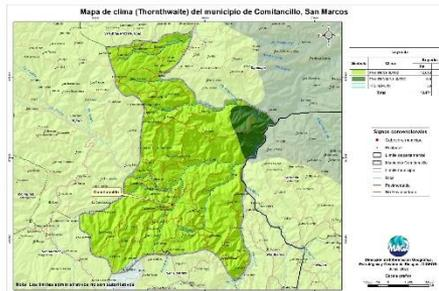
De acuerdo al mapa para el municipio se presentan las siguientes categorías de uso: agrícola (III) 5.3%, agroforestal (VI) 2.5% y forestal (VII) con el 92.2%.

Serie de suelos



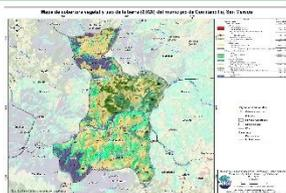
Respecto a las principales características de los suelos, estos provienen principalmente de ceniza volcánica; de medianamente profundos a profundos, bueno a excesivo drenaje, alto peligro a la erosión; con moderada fertilidad natural.

Condiciones Climáticas



Respecto a las condiciones climáticas, predomina el clima Semifrío (13.3-17.0°C) en un 99.6% del territorio. Con respecto a la humedad, predomina el régimen Húmedo en un 94.1%, con una precipitación de 2,001 a 4,000 mm anuales y sub húmedo con un 5.9% con precipitaciones de 1,000 a 2,000 mm. Dada la distribución de la precipitación pluvial, en época seca (noviembre a abril) se requiere de riego. Dentro de las principales amenazas naturales está la ocurrencia de heladas (noviembre a febrero) en categoría Muy Alta y sequías en categoría Media (julio a agosto). (MAGA, 2012).

Cobertura Vegetal y Uso de la Tierra



Territorios Artificializados 0.32%: corresponde al tejido urbano, cementerio, instalación deportiva y recreativa.
Territorios Agrícolas 54.51%: cultivos anuales (maíz y frijol), en un 41.88%, y hortalizas (papa, cebolla, repollo, zanahoria, lechuga y otros) en un 12.63%. Predomina la presencia de Bosques (coníferas y mixto) en un 28.49%. Y en un 16.29% existen los medios semi-naturales: árboles dispersos, vegetación arbustiva baja (matorral y/o guamil), playas, dunas o arenales y tierras desnudas y degradadas.
La superficie de los ríos abarca el 0.39%.

Fecha promedio de etapa fenológica (cultivo de maíz / frijol)

Primera cosecha

Inicio del ciclo
11 al 20 de abril



Finalización del ciclo
11 al 20 de noviembre



Segunda cosecha

Inicio del ciclo
11 al 20 de septiembre



Finalización del ciclo
21 al 30 de noviembre



¿Qué son?

Son centros en donde se imparten cursos de capacitación técnica laboral y formación emprendedora; en espacios físicos proporcionados por la comunidad, municipalidades, organizaciones no gubernamentales, iglesias y otros.

¿Cuál es su objetivo?

Contribuir al desarrollo de oferta formativa vinculada a familias ocupacionales y cualificaciones con significación en el empleo, que proporcione la formación adecuada a personas jóvenes y adultas para su inserción en el mercado productivo y que responda a la demanda laboral.

Alianzas

Se realizan alianzas con municipalidades y otras organizaciones quienes proveen espacio físico y equipo para implementar los cursos.

También el Ministerio de Educación a través de la Dirección General de Educación Extraescolar, facilita equipo en diversas áreas e instructores para atender a los estudiantes.





Oportunidades

- Capacitarse en áreas técnicas con demanda productiva.
- Desarrollo de competencias para la vida, el trabajo y la formación emprendedora como ejes transversales para fortalecer la empleabilidad.
- Desarrollo de habilidades blandas en los jóvenes y adultos que participan en los cursos de formación.
- Disminución de la brecha entre educación y empleo a través de los cursos de formación.



¿Qué son?

Son centros de formación y capacitación extraescolar, asociadas al área agropecuaria en donde el campo o parcela de tierra es el espacio de aprendizaje, en el cual los participantes aprenden, fortalecen y tecnifican sus conocimientos y capacidades con la orientación de especialistas técnicos para el aprovechamiento de los recursos en el marco del Programa de Alimentación Escolar, PAE.

¿Cuál es su objetivo?

Promover buenas prácticas agropecuarias a través de la formación y capacitación, desarrollando competencias asociadas al área agrícola y pecuaria para tecnificar capacidades técnicas de los participantes para constituirse en proveedores del Programa de Alimentación Escolar, para obtener el certificado de Productor Agropecuario con Especialidad en Alimentación Escolar.

Alianzas

Se realizan alianzas con municipalidades y otras organizaciones gubernamentales y no gubernamentales quienes: autorizan y gestionan el uso de un espacio físico de terreno, proporcionan insumos, servicios básicos y personal para mantenimiento.

- Certificación de la formación modular a través del Programa Centros Municipales de Capacitación y Formación Humana, CEMUCAF.
- Certificación de la Competencia Técnico Laboral para acreditar “Productores Agropecuarios con Especialidad en Alimentación Escolar.
- Dotación de Módulos Formativos físicos o digitales para el desarrollo de procesos formativos.
- Transferencia Metodológica a técnicos de las ETCAE.





Oportunidades

- Formación, capacitación y tecnificación.
- Productores locales acreditados y certificados en competencias agropecuarias.
- Desarrollo comunitario y reactivación de la economía local.
- Reducción de barreras de género.
- Empoderamiento de la mujer.
- Prevención de la migración irregular.
- Desarrollar habilidades de lectoescritura y matemática funcional, así como completar sus ciclos educativos a través de modalidades flexibles.
- Vínculo entre las OPF y Productores Locales para la provisión y suministro de alimentos como lo establece la Ley de Alimentación Escolar.





¿Qué son?

Son espacios comunitarios educativos que, mediante el uso de herramientas tecnológicas y metodologías innovadoras, facilitan a la población educativa el desarrollo y fortalecimiento de procesos formativos pertinentes a su contexto y necesidades. Está dirigido para estudiantes del Sistema Educativo Nacional.



Alianzas

- ✓ Se gestiona la firma de convenio con las Municipalidades por 5 años para que apoyen con el espacio físico, pago de internet, energía eléctrica y seguridad.
- ✓ El Ministerio de Educación designa al instructor y facilita el equipamiento en coordinación con la cooperación.



¿Cuál es su objetivo?


Propiciar el desarrollo de la población a través de procesos de aprendizajes significativos, autónomos y colaborativos, mediante el uso de herramientas tecnológicas, en un modelo educativo flexible, pertinente y de calidad.





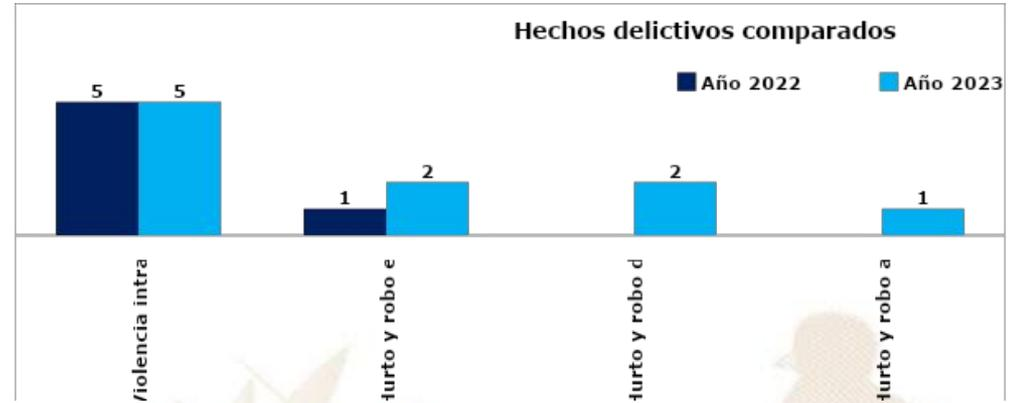
Oportunidades

- Iniciar o continuar estudios en forma gratuita en el Programa Nacional de Educación Alternativa PRONEA
 - En el Nivel de Educación Primaria (de 13 años en adelante)
 - Nivel de Educación Media ciclo básico (de 15 años en adelante) y diversificado (de 17 años en adelante).
 - Avanzar a su propio ritmo.
 - Si ha extraviado su papelería de estudios, puede solicitar una evaluación por suficiencia para acreditar su formación y continuar estudiando.
- Acceso a computadoras e internet en forma gratuita para procesos formativos.
- Acompañamiento por parte de un tutor.



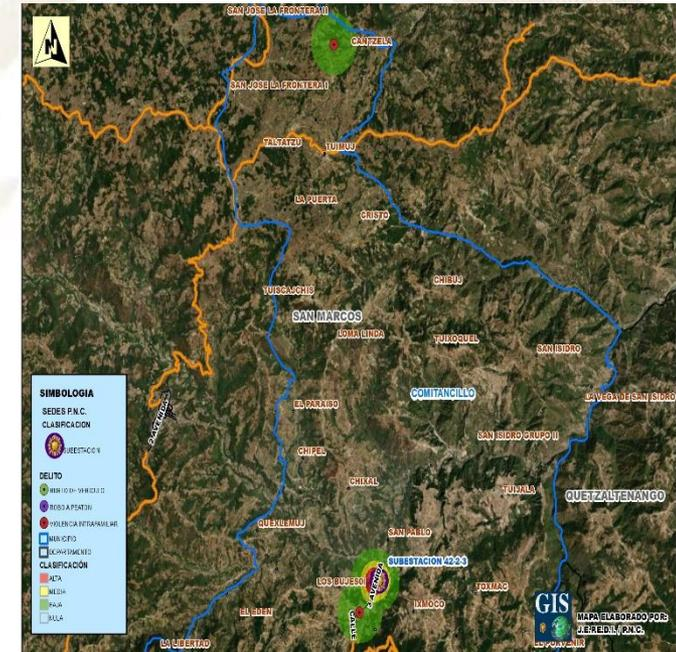
LIBERTAD
15 DE
SEPTIEMBRE
DE 1821

Análisis de seguridad en el municipio de Comitancillo



Análisis:

- En el ranquin de criminalidad, el municipio de Comitancillo se ubica en la 129ª posición a nivel nacional.
- En el año 2023, violencia intrafamiliar registra una igualdad comparación con el año 2022.
- No se registran homicidios.
- Los hechos registrados han ocurrido los días miércoles y domingo, en horario de 16:00 a 24:00 horas.
- Focalización de los servicios institucionales: Seguridad en comercios, mercados, terminal de buses, calles principales, centros educativos, agencias bancarias, cajeros automáticos.
- Las rutas que se comunican con el municipio son: Vías principales que conectan con municipios aledaños (Tejutla, San Lorenzo) y la Ruta Interamericana al departamento de San Marcos.



Gestión integral de la seguridad

❑ **Objetivo institucional en el municipio**

Realizar actividades operativas (patrullajes, puestos fijos y operativos policiales) en los lugares donde se han registrado hechos negativos y donde exista más aglomeración de personas (plazas, mercados, paradas de buses, eventos deportivos u otros), para garantizar la vida, la integridad física y la seguridad de las personas y sus bienes.

❑ **Servicios policiales**

Dependencia policial	Talento humano	Recurso de movilidad		Tasa de policías por habitantes	Kilómetros que recorre cada unidad policial
		Vehículos	Motocicletas		
Subestación 42-23, Comitancillo	6	1	--	Se dispone de 1 policía por cada 10,000 habitantes.	1 unidad policial cubre 57 K ² de demarcación.
Otras dependencias policiales de apoyo					
Delegación Atención a la Víctima, municipio de San Marcos	4		--		
División Especializada en Investigación Criminal, municipio de San Marcos	8	2	--		
Subdirección General de Prevención del Delito, municipio de San Marcos	12	1	--		

❑ **Coordinación interinstitucional**

- ✓ Con las instituciones del sector de justicia, salud, educación y autoridades locales.
- ✓ La Policía Nacional Civil y Policía Municipal, realizan patrullajes en conjunto, en los cuales se procede al registro de personas y vehículos; para garantizar la seguridad de los habitantes del lugar.

Sistema de Información Cultural - SIC -

¿Qué es el Sistema de Información Cultural SIC?

Es una herramienta virtual al servicio de la sociedad. Registra, sistematiza y difunde información sobre la cultura diversa de nuestro país a nivel nacional.



MUNAG
Museo Nacional de Arte de Guatemala
The milanes de riqueza cultural.



¿Qué encontramos en el SIC?

Información de más de 500 lugares del patrimonio cultural y natural, más de 130 recetas de gastronomía tradicional; manifestaciones de la espiritualidad y religiosidad popular; escuelas y universidades de arte y cultura; legislación cultural; premios y reconocimientos para artistas, académicos y gestores culturales.

Una biblioteca virtual, noticias, vídeos culturales... y mucha más información de la rica y variada cultura de Guatemala.

Registro Nacional de Artistas - RENART -

En el SIC también se encuentra el **Registro Nacional de Artistas RENART:**

- El RENART permite conocer cuántos artistas hay a nivel nacional. Apoyar a visibilizarlos y ampliar posibilidades de ofertar sus servicios artísticos.
- Actualmente hay más de 5,300 artistas registrados de los diversos municipios de Guatemala.
- Cada artista se registra por iniciativa y voluntad propia. Al registrarse recibe una certificación llamada **Número Único de Artistas -NUA-**. Este certificado puede ser utilizado convenientemente para gestionar apoyos en el Ministerio de Cultura y Deportes, y en otras instituciones nacionales y extranjeras.
- En el SIC el artista encontrará un tutorial que le guiará para registrarse en el RENART.



sicultura.gov.gt



La información cultural en el SIC, se puede encontrar desglosada por municipios:

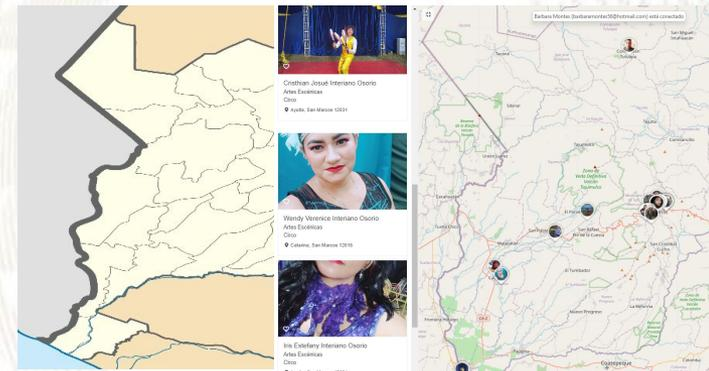
Por ejemplo, en el municipio de **Comitancillo**, departamento de San Marcos, se encuentra la siguiente información de sus recursos culturales:

Tipo de recurso cultural registrado	Cantidad
Patrimonio Cultural Material o Tangible (Bienes inmuebles, muebles y sitios arqueológicos)	0
Patrimonio Cultural Inmaterial o Intangible (Arte Tradicional, Gastronomía Conocimientos y Oficios Tradicionales, etc.)	0
Patrimonio Natural (Reservas de la biosfera, monumentos naturales, reservas y parques nacionales, etc.)	0
Arte (Grupos artísticos y Artesanos)	2
Educación y Formación Cultural (Academias de Arte, Academias de Idiomas, Centros de Investigación, Conservatorios de Música, etc.)	0
Espacios Culturales (Centros Culturales, Museos, Teatros y Auditorios, Bibliotecas, etc.)	0
Gestión Cultural (Asociaciones Culturales, Comités de Cultura, Fundaciones Culturales, Cofradías y Hermandades, etc.)	0
Casa de Desarrollo Cultural	0

¿Cuántos artistas hay en mi municipio?

Cada municipio, puede conocer quiénes, cuántos y dónde están sus artistas a través del **RENART**.

En el municipio de **Comitancillo** departamento de San Marcos, está registrado **1 artista**.



Oficinas Municipales de Agua y Saneamiento - OMAS -

164 MUNICIPALIDADES QUE
YA CUENTAN CON OMAS

MODELO
ASH

AGUA POTABLE,
SANEAMIENTO
E HIGIENE

Objetivo

Contribuir con las municipalidades en la gestión sostenible del agua potable, saneamiento e higiene, para garantizar una mejor calidad de vida de la población

1

Fortalecimiento municipal

Consiste en establecer y desarrollar las capacidades institucionales, técnicas, legales y de participación que permitan a la Municipalidad abordar de manera priorizada, estratégica y sostenible el tema del agua, saneamiento e Higiene en todo el municipio.

2

Análisis situacional de agua, saneamiento e higiene

Consiste en establecer e implementar herramientas y metodologías participativas para la recopilación de información clave de agua potable, saneamiento e higiene para la toma de decisiones.

3

Planificación de la intervención

Este es el componente que facilita el proceso para planificar las alternativas y soluciones a los problemas de agua, saneamiento e higiene identificados y priorizados, tanto por las poblaciones, técnicos y autoridades del municipio.



Oficinas Municipales de Agua y Saneamiento - OMAS -

4

Mobilización de Recursos

Es el proceso de identificar y gestionar recursos para la implementación de los planes estratégicos, de inversión y operativos de agua saneamiento e higiene en los municipios.

5

Organización y participación social inclusiva y equitativa

Consiste en contribuir al empoderamiento de la población, para satisfacer las necesidades y condiciones diferenciadas en agua, saneamiento e higiene de los diversos grupos sociales.

6

Implementación de infraestructura de agua y saneamiento

Consiste en universalizar la cobertura de los servicios de agua potable y saneamiento, a través de la implementación, rehabilitación y mejoramiento de sistemas de agua y saneamiento de forma sostenible.

7

Gestión integrada de recursos hídricos

Consiste en gestionar el recurso hídrico, considerando los distintos usos de manera interdependiente, privilegiando el agua para consumo humano, con la participación de los diferentes sectores de la sociedad e instituciones del municipio.

8

Integridad en la prestación de los servicios de agua y saneamiento

Consiste en fomentar la integridad a nivel municipal y comunitario, basada en los principios de transparencia, rendición de cuentas y participación para fortalecer la gobernabilidad.

9

Cambios de comportamiento en prácticas de higiene y saneamiento

Consiste en fortalecer las capacidades municipales, institucionales y comunitarias para la promoción y adopción de cambios de comportamiento en prácticas clave de higiene y saneamiento.

10

Aprendizaje y gestión del conocimiento

Consiste en el abordaje de elementos que contribuyen a facilitar procesos de generación, modificación, actualización, transmisión y uso de modificación, actualización, transmisión y uso de conocimientos en el entorno del agua, saneamiento e higiene

11

Sistemas de información municipal

Este componente busca plantear mecanismos para recolectar, analizar e interpretar datos para utilizarlos en la toma de decisiones relacionadas con la universalización y sostenibilidad de los servicios de agua y saneamiento en los municipios.

PLANTA TURÍSTICA REGISTRADA

- ❖ Se registran establecimientos de hospedaje, agencias de viajes, academias de español, transporte turístico terrestre y guías de turistas. A través de este registro cada municipio puede conocer cuántos y cuáles empresas y servicios turísticos están registrados y dónde están ubicados.
- ❖ En el sitio <https://registro.inguat.gob.gt/> se puede consultar el directorio de servicios turísticos registrados, así como los formularios y requisitos para solicitar la inscripción.

- ❖ Para incrementar el nivel de calidad de los servicios turísticos el INGUAT otorga a las empresas registradas y a los restaurantes que cumplen con los requisitos de la normativa técnica, los distintivos “sello Q”, “sello Q Verde” y “bioseguridad turística”.

Escanea el código QR para acceder al registro de servicios turísticos:



En el municipio de COMITANCILLO, departamento de SAN MARCOS, se registra:

SERVICIOS TURÍSTICOS

5 Establecimientos de Hospedaje, siendo 0 de ellos **Aptos para la Actividad Turística** con disponibilidad de 0 Habitaciones y 0 Plazas Cama.

0 Agencias de Viajes.

0 Guías de Turistas.

3 Empresas de Transporte Turístico Terrestre con disponibilidad de 4 unidades y un total de 125 asientos.

No cuenta con Academias de Enseñanza de Español como Segundo Idioma.

DISTINTIVOS DE CALIDAD

Los Distintivos de Calidad y Sostenibilidad Turística son otorgados a los servicios turísticos que garantizan a sus clientes, la implementación de un proceso de mejora continua y el cumplimiento de estándares de calidad y sostenibilidad en sus operaciones.

Los servicios turísticos que cuentan con este Distintivo que otorga el INGUAT de manera gratuita, han pasado por un proceso interno en donde se establecen controles en los procesos y servicios, para la satisfacción de los turistas, así como la seguridad y confort de las instalaciones.

Para mayor información: calidad.turistica@inguat.gob.gt

Política para la Generación y Recaudación de Ingresos Propios - PGRIP - Comitancillo, San Marcos

Contexto

Durante el 2022 el INAP asistió técnicamente a 101 municipalidades para elaboración de la Políticas para la Generación y Recaudación de Ingresos Propios, con el objetivo de apoyar a las municipalidades en la elaboración de un documento que contenga lineamiento que le permitan a mejorar la recaudación de ingresos propios convencionales y no convencionales.

Política para la Generación y Recaudación de Ingresos Propios – PGRIP- Comitancillo, San Marcos.

Aunque las propuestas de PGRIP han sido diseñadas según las necesidades de cada contexto, todas ellas parten de una matriz común en la que se expone



Diagnóstico

1. Ingresos 2021 Fuentes 31
Q. 1,596,420.02
2. Egresos 2021 Fuente 31
Q. 1,255,997.22
3. Superávit presupuestario
2021 Q340,422.80

Esquema General de PGRIP

Auto diagnóstico financiero de la municipalidad	Muestra los déficits presupuestarios y las brechas que se generan por la falta de ingresos propios, identificando las tasas, arbitrios e impuestos que la municipalidad puede cobrar pero que no está cobrando y las razones por las cuales no lo hacen.
Identificación de Potenciales	Fuentes potenciales de ingresos no convencionales que permitan diseñar estrategias para hacer efectiva su recaudación.
Lineamientos para la generación de ingresos convencionales	Evaluación de los ingresos propios convencionales que la municipalidad está dejando de percibir, propuestas de mecanismos para mejorar los ingresos (arbitrios, tarifas e impuestos que puede cobrar la municipalidad de acuerdo a la normativa vigente).
Lineamientos de acción para ingresos no convencionales	Propuesta de los ingresos no convencionales que se pueden obtener en base al potencial económico y los recursos físicos y naturales disponibles en el municipio, así como de los mecanismos que se pueden aplicar para generar estos ingresos.

Identificación de Potenciales

Elementos del paisaje Cerro Tzunun
Wutz, El Sitio

Recursos económicos productivos: Creación de una feria de envasados de mermeladas de Duraznos y Manzana.

Recursos recreativos, deportivos y culturales: Fortalecimiento de la vuelta ciclística

Lineamientos para la generación de ingresos convencionales

- **Lineamiento 1,** La Corporación Municipal de Comitancillo, proporcionará capacitación al Comité de Programación de la Ejecución Presupuestaria Municipal (COPEP), para que conozcan bien sus funciones y competencias.
- **Lineamiento 2,** Concientizar a los usuarios sobre el cumplimiento de las obligaciones tributarias, por medio de una orientación tributaria adecuada y oportuna.
- **Lineamiento 3,** Dar adecuado uso del Plan de Tasas en el cobro de piso de plaza y actualización de los valores asignados en las tasas por los diferentes servicios.

Lineamientos para la generación de ingresos no convencionales

- **Lineamiento 1** creará la feria de envasados de mermeladas de durazno y manzana de los productores de diferentes comunidades en donde hay árboles frutales propios del municipio en donde se generarán ingresos propios municipales a través de la inscripción de los participantes.
- **Lineamiento 2,** Feria Ganadera: Elaboración de normas municipales, aprobadas por el Concejo Municipal, para el estricto control en el cobro de venta de animales a los comerciantes los días de plaza en la feria ganadera del municipio.
- **Lineamiento 3,** Parqueo Público Municipal: La Corporación Municipal, implementará la Construcción de un parqueo público en la cabecera municipal, para darle uso a los predios abandonados y así generar ingresos y beneficiar a los transportistas y a los pobladores del municipio.


Monitoreo Índice de Gobernanza en Seguridad Alimentaria y Nutricional (SAN)

Esta herramienta tiene como finalidad la autoevaluación del desempeño de la COMUSAN y la calidad de su gestión, asimismo conocer las potencialidades y áreas a mejorar de dicha comisión en un momento determinado, definiendo un índice de gobernanza en SAN que permita la toma de decisiones consensuadas y oportunas por la COMUSAN.

Esta herramienta consiste en una aplicación que por medio de algoritmos, combina datos de 31 variables y 7 indicadores para definir un Índice de Gobernanza en SAN.



Participación: **6 variables**
Equidad: **5 variables**
Transparencia: **3 variables**
Eficiencia: **4 variables**
Capacidad de respuesta institucional: **8 variables**
Coordinación: **3 variables**
Marco regulatorio: **2 variables**



El Índice de Gobernanza se clasifica en tres niveles:

-  Nivel débil de Gobernanza en SAN: **Entre 0% y 49.99%**
-  Gobernanza en SAN aceptable: **Entre 50% y 79.99%**
-  Gobernanza en SAN totalmente aceptable: **Entre 80% y 100%**

Municipio Comitancillo, San Marcos

Información	Datos	Ranking Departamental	Ranking Municipal	Mapa
-------------	-------	-----------------------	-------------------	------



Monitoreo de Gobernanza en SAN



Año 2023

Cuatrimestre q1

Departamento San Marcos

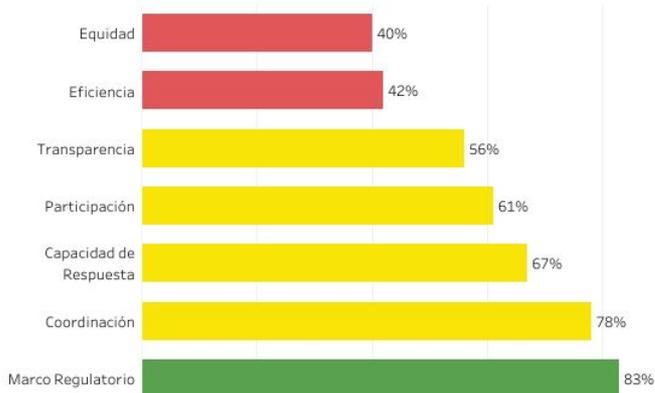
Municipio Comitancillo

Débil entre 0% y 49.99%
 Aceptable entre 50% y 79.99%
 Totalmente Aceptable entre 80% y 100%

Índice de Gobernanza en SAN
66%

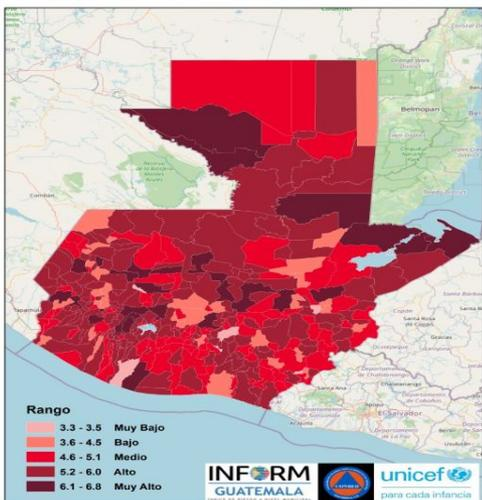
Gobernanza Aceptable en SAN

Resumen de Indicadores



Mapa de Ubicación





Estructura



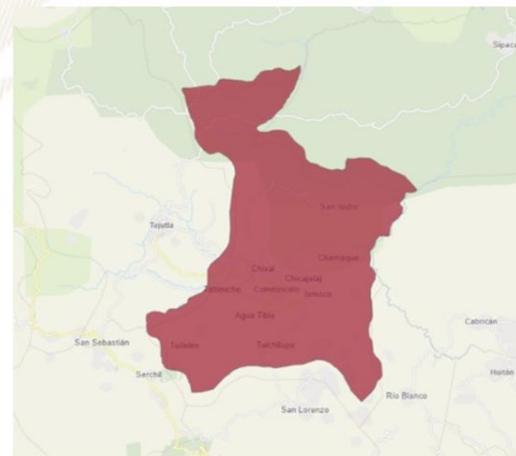
COMITANCILLO, SAN MARCOS
Clasificación de Riesgo
ALTO

El municipio presenta un alto índice de degradación ambiental, diversos factores que indican alta vulnerabilidad y falta de capacidades / recursos para la respuesta ante eventos de distinto origen.

Índice de Riesgo de Desastres



Mapa municipal



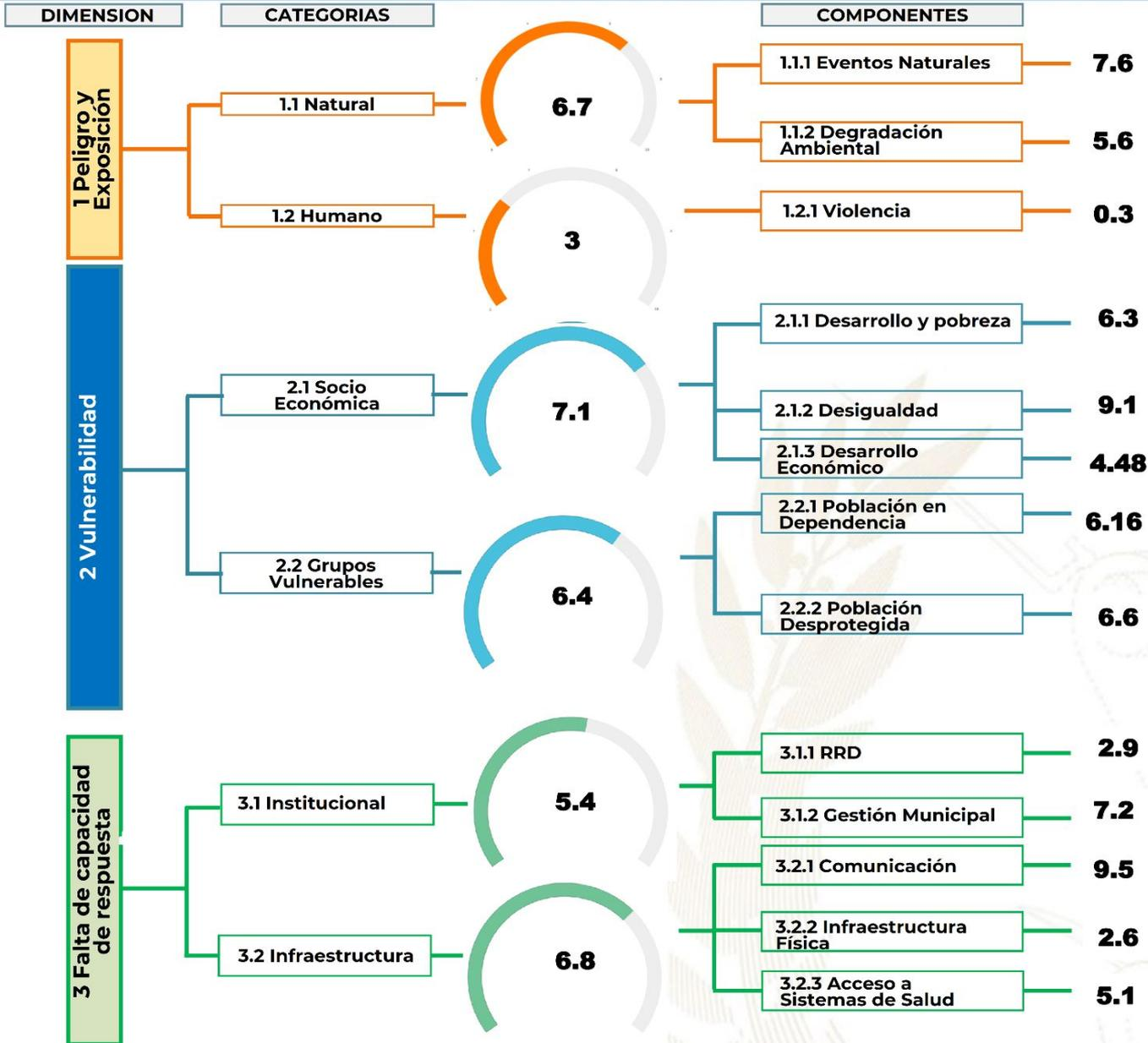
INFORM Guatemala, es una herramienta nacional, abierta, objetiva y transparente que sirve para valorar el riesgo de desastres, a partir de la identificación de amenazas, vulnerabilidades y capacidades de respuesta en los 340 municipios del país.

SIMPLIFICA e INTEGRA
Información sobre el riesgo de desastres a nivel municipal en Guatemala

TOMA DE DECISIONES

Escala 0—10





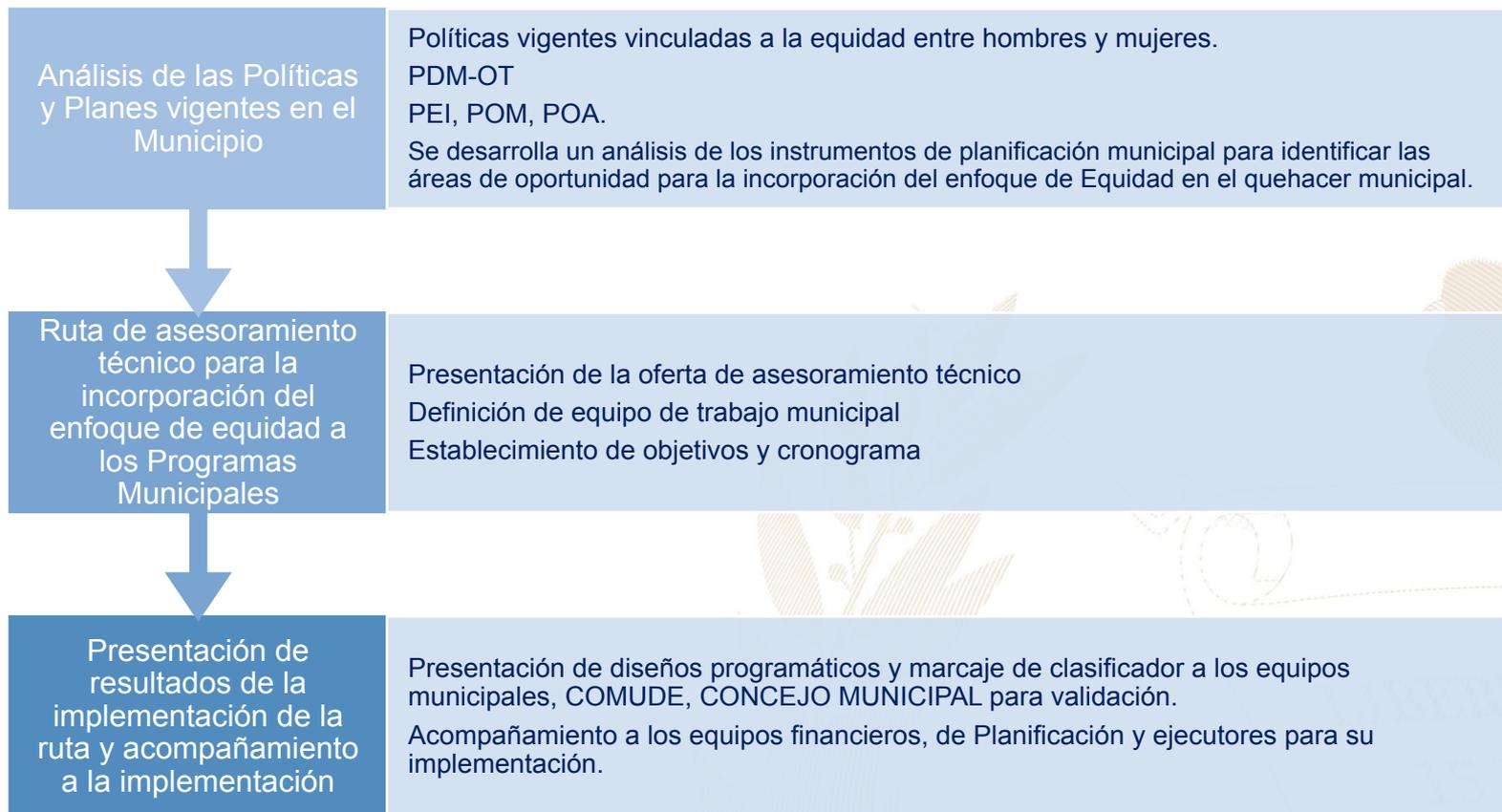
Procesos importantes para seguimiento:

- Ordenamiento territorial
- Plan Municipal de Respuesta
- Marco Nacional de Recuperación
- Normas para la Reducción de Desastres 1-4
- AGRIP
- Conformación de Coordinadoras para la Reducción de Desastres.
- Integración de Instancias Municipales para la Gestión Integral del Riesgo de Desastres.




Escala de 0—10 (menor a mayor índice de acuerdo a la metodología INFORM GT).

Oferta Programática Dirigida a los Gobiernos Locales



Más información aquí



Comitancillo, San Marcos



Educación, capacitación y formación

- Brindar información, asesoría y orientación a las mujeres del municipio, especialmente sobre sus derechos.
- Coordinar con las instituciones del gobierno central las acciones y políticas públicas relacionadas con los derechos de las mujeres.
- Promover la participación comunitaria de las mujeres en los distintos niveles del Sistema de Consejos de Desarrollo Urbano y Rural.
- Se desarrollan talleres, diplomados, capacitaciones, cursos sobre perspectiva de género, violencia sexual, empoderamiento de las mujeres, violencia intrafamiliar.



Emprendimiento y/o productividad

- Promover las capacidades productivas de las mujeres contribuyendo a su mejor calidad de vida.
- Promover cursos de capacitación en diferentes áreas productivas que les permitan acceder al campo laboral y al microemprendimiento.



Asistencia social

- Gestión y coordinación de apoyo en servicios médicos, terapias psicológicas, jornadas médicas, transferencias monetarias y entrega de alimentos, coordinación del servicio médico de ambulancia para la atención de las personas que lo requieran.
- Brindar apoyo psicológico en: casos de violencia intrafamiliar y violencia sexual.



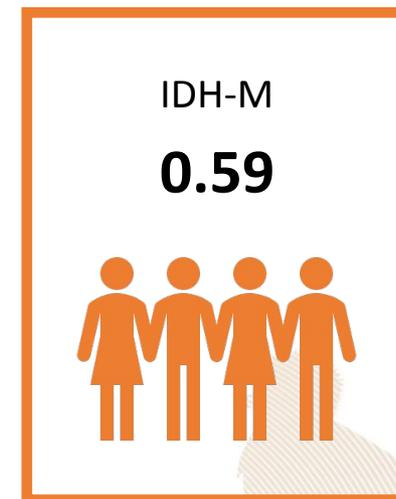
Cultural

- Conmemoración de fechas importantes sobre la diversidad temática de género, así como, la promoción de actividades de ocio, recreación y deporte.
- Participación en festivales, ferias y demás actividades del municipio.

El **Índice de Desarrollo Humano Municipal (IDH-M)** describe el nivel de bienestar en una sociedad a partir de tres dimensiones básicas: educación, salud y nivel de vida. El IDH-M se mide entre 0 y 1, siendo 1 el mayor nivel de desarrollo humano.

A partir de los resultados del XII Censo Nacional de Población (INE, 2019), el **IDH-M para el municipio de Comitancillo fue de: 0.59**. Este valor se encuentra por debajo del promedio del IDH-M en el departamento de San Marcos (0.62) y por debajo del promedio del IDH-M (0.63).

Las dimensiones del IDH-M que presentan mayor oportunidad de mejora en Comitancillo son: **educación y nivel de vida**.



0.48

Educación

Esperanza educativa;
Escolaridad



0.74

Salud

Acceso a agua y saneamiento;
Materiales de pared y piso;
Supervivencia de hijos nacidos vivos



0.56

Nivel de Vida

Escolaridad de PEA;
Número de dormitorios por persona;
Tipo de ocupación de
Población Ocupada;
Categoría ocupacional de
Población Ocupada;
Ubicación geográfica

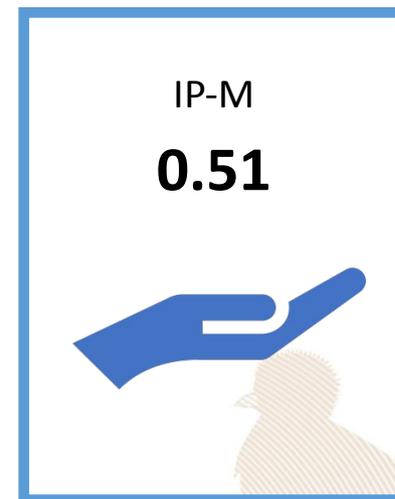
Referencias:

Instituto Nacional de Estadística de Guatemala (INE). (2019). XII Censo Nacional de Población y VII de Vivienda. Disponible en línea: <https://www.censopoblacion.gt/>
Programa de las Naciones Unidas para el Desarrollo (PNUD). (2022). Informe Nacional de Desarrollo Humano. Disponible en línea: <https://indhguatemala.org/visualizacion/>

El **Índice de Privaciones Multidimensionales Municipal (IP-M)** describe la pobreza a nivel municipal, para reflejar las carencias de los hogares en la calidad de la vivienda, en el empleo, en los logros educativos, en el acceso a servicios básicos de agua, saneamiento y energía, y en tecnología. El IP-M se mide entre 0 y 1, siendo 1 el mayor nivel de privaciones.

A partir de los resultados del XII Censo Nacional de Población (INE, 2019), el **IP-M para el municipio de Comitancillo fue de: 0.51**. Este valor se encuentra por encima del promedio del IP-M en el departamento de San Marcos (0.39) y por encima del IP-M en el país (0.32).

Las dimensiones del IP-M que presentan mayor oportunidad de mejora en Comitancillo son: **tecnología y vivienda**



0.67

Vivienda

Materiales precarios en piso, techo y paredes;
Hacinamiento



0.27

Empleo

Trabajo infantil;
Empleo doméstico;
Trabajo no remunerado;
Categorías ocupacionales



0.14

Educación

Inasistencia escolar;
Rezago escolar;
Adultos sin escolaridad;
Adultos con menos de 6 años de escolaridad



0.39

Servicios básicos

Acceso restringido a agua;
Acceso restringido a saneamiento;
Sin energía eléctrica



0.89

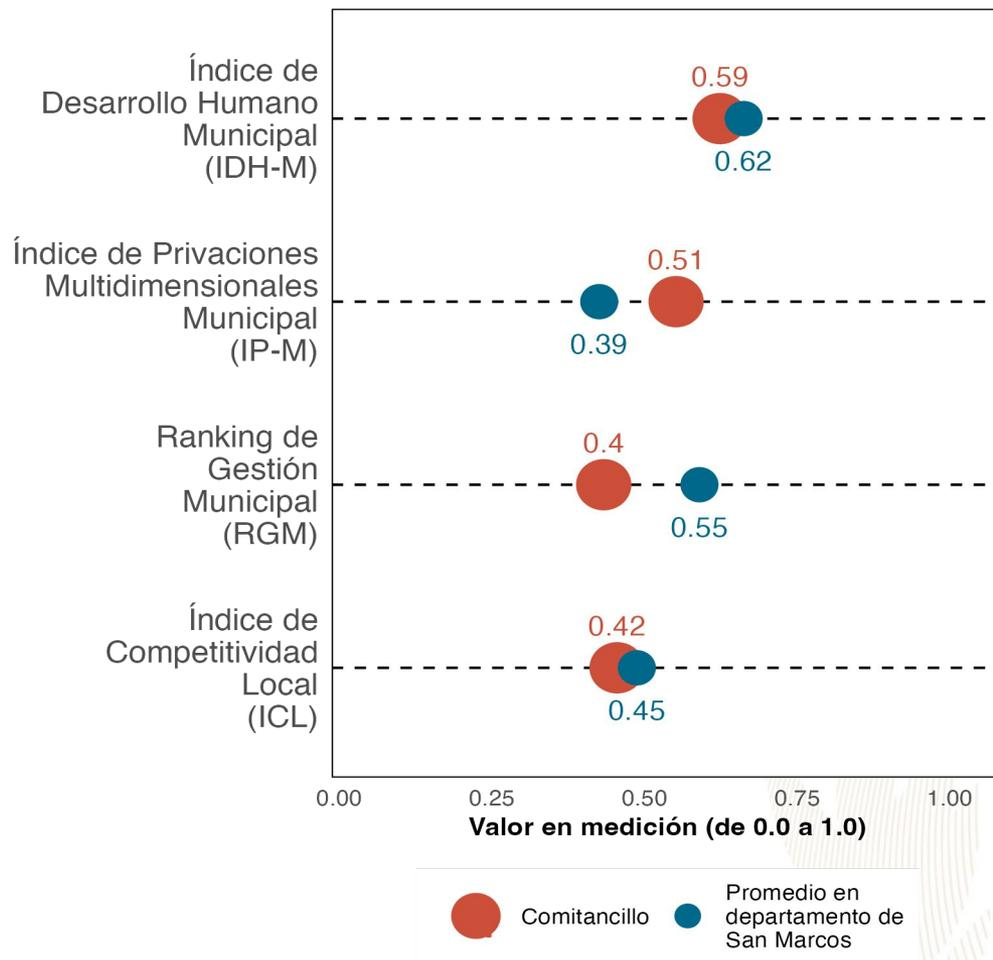
Tecnología

Sin computadora en el hogar;
Sin internet en el hogar

Referencias:

Instituto Nacional de Estadística de Guatemala (INE). (2019). XII Censo Nacional de Población y VII de Vivienda. Disponible en línea: <https://www.censopoblacion.gt/>
Programa de las Naciones Unidas para el Desarrollo (PNUD). (2022). Informe Nacional de Desarrollo Humano. Disponible en línea: <https://indhguatemala.org/visualizacion/>

Comparación entre desempeño del municipio y el promedio departamental



La gráfica compara el desempeño de **Comitancillo** con el promedio de los municipios de **San Marcos** en distintas mediciones de desarrollo. Los resultados son:

Índice de Desarrollo Humano Municipal (**IDH-M**): **0.59**. Puesto **25** de **30**.

Índice de Privaciones Multidimensionales Municipal (**IP-M**): **0.51**. Puesto **29** de **30**.

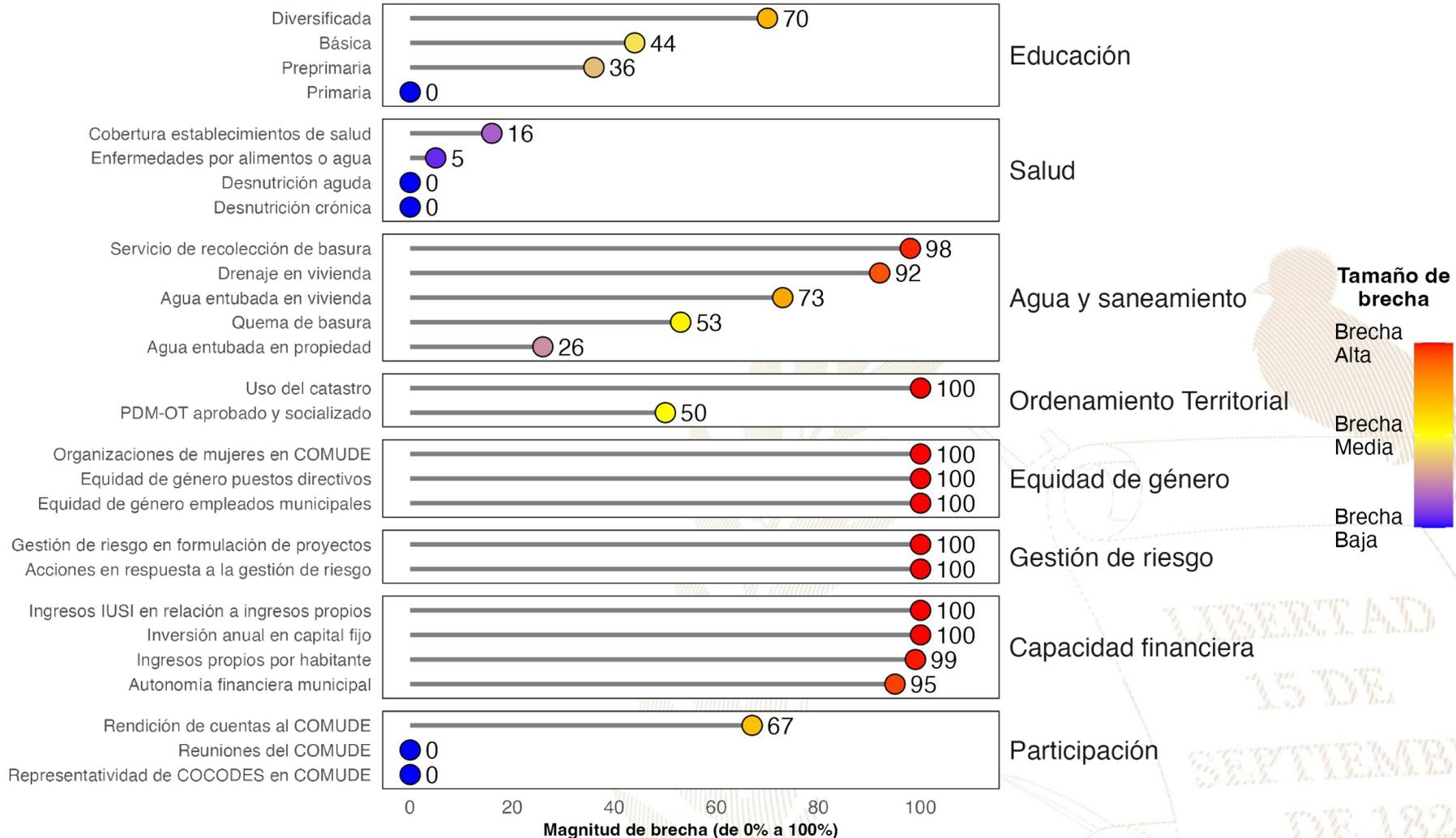
Ranking de gestión municipal (**RGM**): **0.4**. Puesto **25** de **30**.

Índice de Competitividad Local (**ICL**): **0.42**. Puesto **26** de **30**.

Referencias:

Fundación Para el Desarrollo de Guatemala (FUNDESA). (2022). Índice de Competitividad Local. Disponible en línea: <https://www.fundesa.org.gt/indices-y-evaluaciones-de-pais/indice-de-competitividad-local>
 Programa de las Naciones Unidas para el Desarrollo (PNUD). (2022). Informe Nacional de Desarrollo Humano. Disponible en línea: <https://indhguatemala.org/visualizacion/>
 Secretaría de Planificación y Programación de la Presidencia (SEGEPLAN). (2022). Ranking de la Gestión Municipal 2020-2021. Disponible en línea: <https://ranking.segeplan.gob.gt/visor/>

Brecha para cada indicador por área



Referencias:

La selección de indicadores por área y la estimación de brechas para cada indicador se realizó con base en la información proporcionada a la Secretaría de Coordinación Ejecutiva de la Presidencia por los Ministerios de Educación y de Salud, así como en la información del Ranking de Gestión Municipal (SEGEPLAN, 2022) y el XII Censo Nacional de Población y VII de Vivienda (INE, 2019). Una brecha baja indica que hay poca necesidad de intervenir en el indicador. Una brecha media implica la necesidad de intervenir en el indicador para fortalecerlo. Una brecha alta implica mayor necesidad de intervenir para mejorar el desempeño en el indicador.

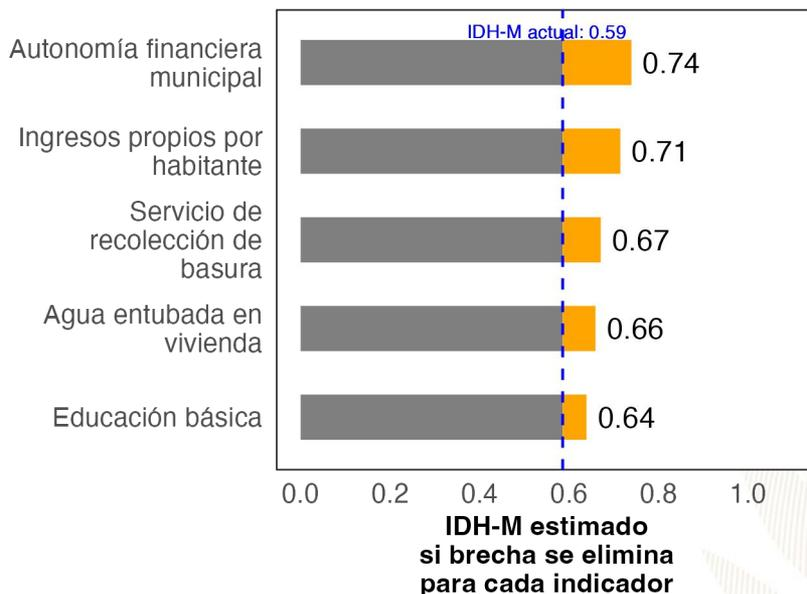
Instituto Nacional de Estadística de Guatemala (INE). (2019). XII Censo Nacional de Población y VII de Vivienda. Disponible en línea: <https://www.censopoblacion.gt/>

Secretaría de Planificación y Programación de la Presidencia (SEGEPLAN). (2022). Ranking de la Gestión Municipal 2020-2021. Disponible en línea: <https://ranking.segeplan.gob.gt/visor/>

Índice de Desarrollo Humano Municipal (IDH-M)

Si **Comitancillo** eliminara las brechas en los indicadores de desempeño listados en la gráfica anterior, **los cinco indicadores que tendrían mayor impacto en el IDH-M serían:** (a) autonomía financiera municipal, (b) ingresos propios por habitante, (c) servicio de recolección de basura, (d) agua entubada en vivienda y (e) educación básica.

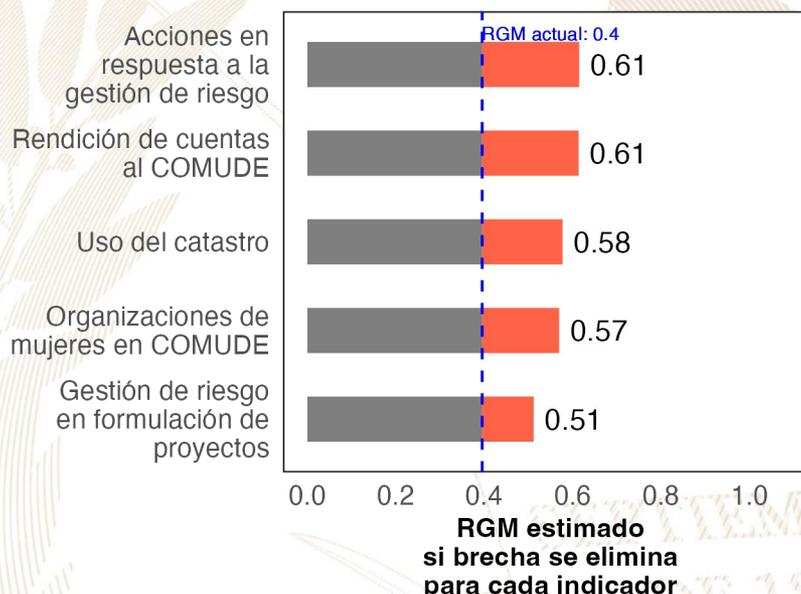
IDH-M estimado si brecha se elimina



Ranking de Gestión Municipal (RGM)

Si **Comitancillo** eliminara las brechas en los indicadores de desempeño listados en la gráfica anterior, **los cinco indicadores que tendrían mayor impacto en el RGM serían:** (a) acciones en respuesta a la gestión de riesgo, (b) rendición de cuentas al COMUDE, (c) uso del catastro, (d) organizaciones de mujeres en COMUDE y (e) gestión de riesgo en formulación de proyectos.

RGM estimado si brecha se elimina



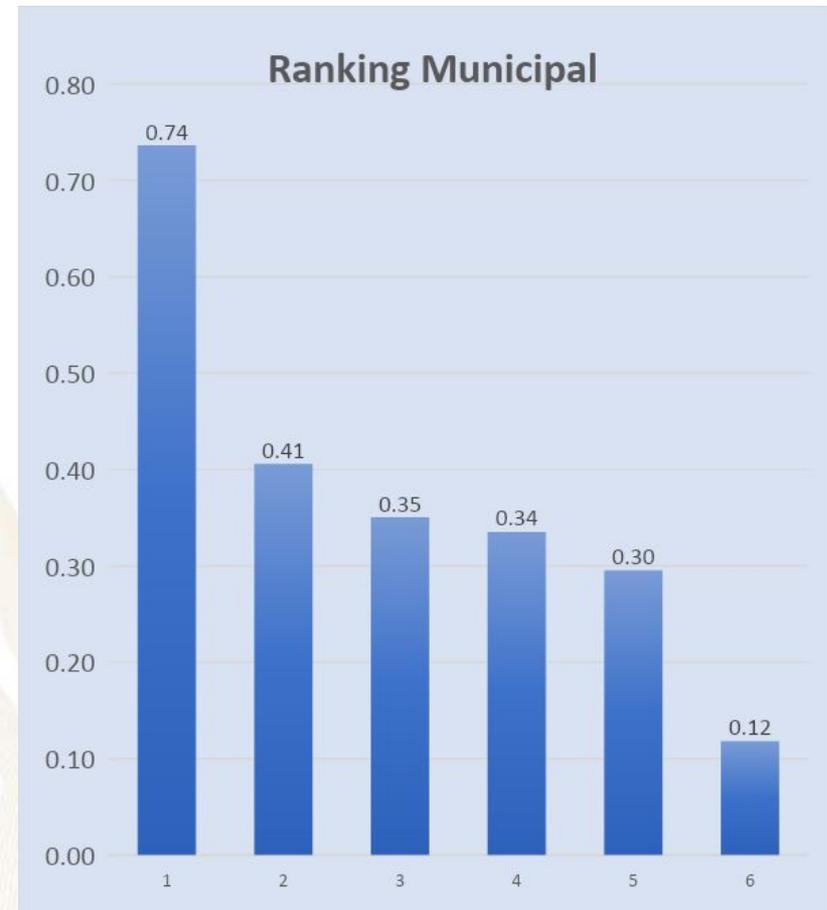
Referencias:

Para estimar el incremento en el desempeño se utilizó un modelo de regresión lineal tomando en cuenta la población, urbanización y etnicidad. Se considera que una brecha en un indicador de desarrollo ha sido eliminada si se reduce su valor actual a 0.
 Instituto Nacional de Estadística de Guatemala (INE). (2019). XII Censo Nacional de Población y VII de Vivienda. Disponible en línea: <https://www.censopoblacion.gt/>
 Programa de las Naciones Unidas para el Desarrollo (PNUD). (2022). Informe Nacional de Desarrollo Humano. Disponible en línea: <https://indhguatemala.org/visualizacion/>
 Secretaría de Planificación y Programación de la Presidencia (SEGEPLAN). (2022). Ranking de la Gestión Municipal 2020-2021. Disponible en línea: <https://ranking.segeplan.gob.gt/visor/>

Ranking Municipal

El Ranking de la Gestión Municipal (RGM) es un instrumento de asesoría creado para que los gobiernos locales, entidades de gobierno, cooperación internacional, academia y población en general cuenten con información precisa acerca de los avances y desafíos existentes en los principales temas de gestión municipal, a partir de la medición de 55 indicadores clasificados en 6 índices, que componen el índice de gestión municipal.

Departamento / Municipio	Resultados del Índice
San Marcos	
Comitancillo	
Índice de Participación Ciudadana	0.74
Índice de Información a la Ciudadanía	0.41
Índice de Servicios Públicos	0.35
Índice de Gestión Administrativa	0.34
Índice de Gestión Financiera	0.30
Índice de Gestión Estratégica	0.12





GOBIERNO de
GUATEMALA
DR. ALEJANDRO GIAMMATTEI

Un Presidente **MUNICIPALISTA**

10 GIRA PRESIDENCIAL

INFORME DE LOGROS

2020



2023

GOBIERNO CENTRAL A GOBIERNOS LOCALES

A nivel nacional

Año	No.	Producto público	Comunidad	Beneficiarios	Monto (Q)
2020	1	Becas de inglés para estudiantes y docentes	Todos	6,110	Q5,563,491.00
2021	2	Becas de inglés para estudiantes y docentes	Todos	2,887	Q. 762,320.00
2022	3	Becas de inglés para estudiantes y docentes	Todos	6,053	Q 30,807,720.00.
2023	4	Becas de inglés para estudiantes y docentes	Todos	8,087	Q. 42, 676, 821.00

A nivel departamento de San Marcos

Año	No.	Producto público	Comunidad	Beneficiarios	Monto (Q)
2020	1	Programa de Profesionalización de docentes PADEP	Mam	46	Q399,520.00
2020	2	Programa de Formación Inicial Docente FID	K'iche' y Mam	67	Q450,560.00
2020	3	Programa de Textos escolares del Nivel de Educación Preprimaria y Primaria	K'iche', kaqchikel, mam, q'eqchi', q'anjob'al, tz'utujil, ixil, achi, itza', xinca, castellano	64,630	Q1,247,066.42
2020	4	Programa de Becas de Inglés, para el fortalecimiento de las competencias lingüísticas	Todos	55	N/A
2021	5	Programa de Profesionalización de docentes PADEP	Mam - Sipakapense	92	Q734,360.00
2021	6	Programa de Formación Inicial Docente FID	Mam y español	53	Q30,560.00
2021	7	Programa de Textos escolares del Nivel de Educación Preprimaria y Primaria	K'iche', kaqchikel, mam, q'eqchi', q'anjob'al, tz'utujil, ixil, achi,	63,178	Q1,746,243.16
2021	8	Programa de Becas de Inglés, para el fortalecimiento de las competencias lingüísticas	Todos	54	N/A
2022	9	Programa de Profesionalización de docentes PADEP	Mam - Sipakapense	80	Q1,264,960.00
2022	10	Programa de Formación Inicial Docente FID	Mam y español	64	Q352,000.00
2022	11	Programa de Textos escolares del Nivel de Educación Preprimaria y Primaria	K'iche', Kaqchikel, Mam, Q'eqchi', Q'anjob'al, Tz'utujil, Ixil, Achi, Poqomchi', Ch'orti', Popti'	12,538	Q61,937.72
2022	12	Programa de Becas de Inglés, para el fortalecimiento de las competencias lingüísticas	Todos	173	N/A
2023	13	Programa de Profesionalización de docentes PADEP	Mam - Sipakapense	212	Q711,040.00
2023	14	Programa de Formación Inicial Docente FID	Mam y español	32	Q101,200.00
2023	15	Programa de Textos escolares del Nivel de Educación Preprimaria y Primaria	K'iche', kaqchikel, Mam, Q'eqchi', Q'anjob'al, Tz'utujil, Ixil, Achi,	60,594	Q1,612,726.09
2023	16	Programa de Becas de Inglés, para el fortalecimiento de las competencias lingüísticas	Todos	1,011	N/A

Comitancillo, San Marcos

Año	No.	Producto público	Comunidad	Beneficiarios	Monto (Q)
2020	1	Cuadernos De Trabajo Impresos Para Estudiantes Del Nivel Preprimario	Comitancillo	2,441	Q46,818.38
2020	2	Textos Impresos Para Estudiantes Del Nivel Primario	Comitancillo	2,441	Q144,309.48
2020	3	Textos Impresos Para Estudiantes Del Nivel Primario (bilingüe)	Comitancillo	7,269	Q180,028.50
2020	4	Establecimientos Del Nivel Pre Primaria Atendidos Con Gratuidad	Comitancillo	2,379	Q47,580.00
2020	5	Establecimientos Del Nivel Primario Atendidos Con Gratuidad	Comitancillo	11,926	Q380,529.35
2020	6	Establecimientos Del Ciclo Básico Atendidos Con Gratuidad	Comitancillo	881	Q50,077.93
2020	7	Establecimientos Del Ciclo Diversificado Atendidos Con Gratuidad	Comitancillo	256	Q15,333.68
2020	8	Estudiantes Del Nivel Preprimario Beneficiados Con Útiles Escolares	Comitancillo	2,025	Q110,530.00
2020	9	Estudiantes Del Nivel Primario Beneficiados Con Útiles Escolares	Comitancillo	10,543	Q576,680.00
2020	10	Docentes Del Nivel Preprimario Beneficiados Con Valijas Didácticas	Comitancillo	117	Q25,740.00
2020	11	Docentes Del Nivel Primario Beneficiados Con Valijas Didácticas	Comitancillo	601	Q132,220.00
2020	12	Estudiantes del nivel preprimario atendidos con alimentación escolar	Comitancillo	2,313	Q1,854,268.00
2020	13	Estudiantes del nivel primario atendidos con alimentación escolar	Comitancillo	11,846	Q9,472,582.45
2020	14	Estudiantes del nivel preprimario del sector oficial atendidos en el sistema escolar (Monolingüe y bilingüe)	Comitancillo	2,418	Q12,517,616.89
2020	15	Estudiantes del nivel primario del sector oficial atendidos en el sistema escolar. (Monolingüe y Bilingüe)	Comitancillo	11,870	Q50,916,146.63
2020	16	Estudiantes de primaria de adultos del sector oficial atendidos en el sistema escolar	Comitancillo	6	Q269,851.52
2020	17	Estudiantes del ciclo básico del sector oficial atendidos en el sistema escolar (Telesecundaria, nufed, oficial).	Comitancillo	865	Q81,571.56
2020	18	Estudiantes del ciclo diversificado del sector oficial atendidos en el sistema escolar. (Todas las ramas de enseñanzas)	Comitancillo	231	Q0.00
2020	19	Estudiantes del Programa de Educación Primaria de Adultos por Correspondencia (PEAC), atendidos	Comitancillo	41	N/A
2020	20	Programa de Formación Inicial Docente FID	Comitancillo	127	Q671,440.00

Comitancillo, San Marcos

Año	No.	Producto público	Comunidad	Beneficiarios	Monto (Q)
2021	21	Cuadernos De Trabajo Impresos Para Estudiantes Del Nivel Preprimario	Comitancillo	2,367	Q40,530.13
2021	22	Textos Impresos Para Estudiantes Del Nivel Primario	Comitancillo	8,435	Q136,227.78
2021	23	Establecimientos Del Nivel Pre Primaria Atendidos Con Gratuidad	Comitancillo	3,082	Q107,900.00
2021	24	Establecimientos Del Nivel Primario Atendidos Con Gratuidad	Comitancillo	11,952	Q 569,708.07
2021	25	Establecimientos Del Ciclo Básico Atendidos Con Gratuidad	Comitancillo	823	Q90,957.11
2021	26	Establecimientos Del Ciclo Diversificado Atendidos Con Gratuidad	Comitancillo	212	Q26,186.96
2021	27	Estudiantes Del Nivel Preprimaria Con Cobertura De Seguro Médico Escolar	Comitancillo	3,169	Q120,752.40
2021	28	Estudiantes Del Nivel Primaria Con Cobertura De Seguro Médico Escolar	Comitancillo	11,905	Q453,631.22
2021	29	Estudiantes Del Nivel Preprimario Beneficiados Con Útiles Escolares	Comitancillo	2,370	Q129,102.12
2021	30	Estudiantes Del Nivel Primario Beneficiados Con Útiles Escolares	Comitancillo	11,835	Q647,740.20
2021	31	Docentes Del Nivel Preprimario Beneficiados Con Valijas Didácticas	Comitancillo	118	Q26,139.75
2021	32	Docentes Del Nivel Primario Beneficiados Con Valijas Didácticas	Comitancillo	601	Q132,220.00
2021	33	Estudiantes del nivel preprimario atendidos con alimentación escolar	Comitancillo	3,082	Q2,090,104.30
2021	34	Estudiantes del nivel primario atendidos con alimentación escolar	Comitancillo	11,948	Q8,718,197.60
2021	35	Estudiantes del nivel preprimario del sector oficial atendidos en el sistema escolar (Monolingüe y bilingüe)	Comitancillo	3,180	Q14,923,401.60
2021	36	Estudiantes del nivel primario del sector oficial atendidos en el sistema escolar. (Monolingüe y Bilingüe)	Comitancillo	12,020	Q55,271,352.60
2021	37	Estudiantes de primaria de adultos del sector oficial atendidos en el sistema escolar	Comitancillo	N/A	Q159,070.50
2021	38	Estudiantes del ciclo básico del sector oficial atendidos en el sistema escolar (Telesecundaria, nufed, oficial).	Comitancillo	853	N/A
2021	39	Estudiantes del ciclo diversificado del sector oficial atendidos en el sistema escolar. (Todas las ramas de enseñanzas)	Comitancillo	217	N/I
2021	40	Estudiantes del Programa de Educación Primaria de Adultos por Correspondencia (PEAC), atendidos	Comitancillo	46	N/A
2021	41	Programa de Formación Inicial Docente FID	Comitancillo	43	Q1,303,620.00

Comitancillo, San Marcos

Año	No.	Producto público	Comunidad	Beneficiarios	Monto (Q)
2022	42	Cuadernos De Trabajo Impresos Para Estudiantes Del Nivel Preprimario	Comitancillo	3,114	Q51,536.70
2022	43	Textos Impresos Para Estudiantes Del Nivel Primario	Comitancillo	12,004	Q573,431.08
2022	44	Establecimientos Del Nivel Pre Primaria Atendidos Con Gratuidad	Comitancillo	3,082	Q125,480.00
2022	45	Establecimientos Del Nivel Primario Atendidos Con Gratuidad	Comitancillo	11,949	Q602,103.24
2022	46	Establecimientos Del Ciclo Básico Atendidos Con Gratuidad	Comitancillo	823	Q85,602.94
2022	47	Establecimientos Del Ciclo Diversificado Atendidos Con Gratuidad	Comitancillo	212	Q23,156.44
2022	48	Estudiantes Del Nivel Preprimaria Con Cobertura De Seguro Médico Escolar	Comitancillo	3,316	Q343,924.68
2022	49	Estudiantes Del Nivel Primaria Con Cobertura De Seguro Médico Escolar	Comitancillo	12,105	Q1,360,638.47
2022	50	Estudiantes Del Nivel Preprimario Beneficiados Con Útiles Escolares	Comitancillo	3,130	Q171,114.40
2022	51	Estudiantes Del Nivel Primario Beneficiados Con Útiles Escolares	Comitancillo	11,949	Q653,890.00
2022	52	Docentes Del Nivel Preprimario Beneficiados Con Valijas Didácticas	Comitancillo	132	Q55,829.68
2022	53	Docentes Del Nivel Primario Beneficiados Con Valijas Didácticas	Comitancillo	603	Q270,600.00
2022	54	Estudiantes del nivel preprimario atendidos con alimentación escolar	Comitancillo	3,232	Q3,430,920.00
2022	55	Estudiantes del nivel primario atendidos con alimentación escolar	Comitancillo	12,025	Q12,969,570.00
2022	56	Estudiantes del nivel preprimario del sector oficial atendidos en el sistema escolar (Monolingüe y bilingüe)	Comitancillo	3,335	Q14,820,708.71
2022	57	Estudiantes del nivel primario del sector oficial atendidos en el sistema escolar. (Monolingüe y Bilingüe)	Comitancillo	12,204	Q61,337,778.36
2022	58	Estudiantes de primaria de adultos del sector oficial atendidos en el sistema escolar	Comitancillo	N/A	Q137,878.00
2022	59	Estudiantes del ciclo básico del sector oficial atendidos en el sistema escolar (Telesecundaria, nufed, oficial).	Comitancillo	808	N/A
2022	60	Estudiantes del ciclo diversificado del sector oficial atendidos en el sistema escolar. (Todas las ramas de enseñanzas)	Comitancillo	152	N/I
2022	61	Estudiantes del Programa de Educación Primaria de Adultos por Correspondencia (PEAC), atendidos	Comitancillo	41	N/A
2022	62	Estudiantes del programa de modalidades flexibles atendidos	Comitancillo	30	N/A
2022	63	Programa de Formación Inicial Docente FID	Comitancillo	69	Q308,880.00

Comitancillo, San Marcos

Año	No.	Producto público	Comunidad	Beneficiarios	Monto (Q)
2023	64	Cuadernos De Trabajo Impresos Para Estudiantes Del Nivel Preprimario	Comitancillo	3,243	Q61,162.98
2023	65	Textos Impresos Para Estudiantes Del Nivel Primario	Comitancillo	6,174	Q61,023.82
2023	66	Establecimientos Del Nivel Pre Primaria Atendidos Con Gratuidad	Comitancillo	2,771	Q101,000.00
2023	67	Establecimientos Del Nivel Primario Atendidos Con Gratuidad	Comitancillo	12,277	Q388,547.14
2023	68	Establecimientos Del Ciclo Básico Atendidos Con Gratuidad	Comitancillo	804	Q53,266.20
2023	69	Establecimientos Del Ciclo Diversificado Atendidos Con Gratuidad	Comitancillo	118	Q12,548.18
2023	70	Estudiantes Del Nivel Preprimaria Con Cobertura De Seguro Médico Escolar	Comitancillo	3,092	Q243,415.01
2023	71	Estudiantes Del Nivel Primaria Con Cobertura De Seguro Médico Escolar	Comitancillo	12,430	Q948,324.45
2023	72	Estudiantes Del ciclo básico Con Cobertura De Seguro Médico Escolar	Comitancillo	859	Q58,714.92
2023	73	Estudiantes Del ciclo diversificado Con Cobertura De Seguro Médico Escolar	Comitancillo	124	Q8,605.01
2023	74	Estudiantes Del Nivel Preprimario Beneficiados Con Útiles Escolares	Comitancillo	2,785	Q154,948.60
2023	75	Estudiantes Del Nivel Primario Beneficiados Con Útiles Escolares	Comitancillo	12,241	Q671,699.80
2023	76	Estudiantes Del Ciclo Básico Beneficiados Con Útiles Escolares	Comitancillo	804	Q80,400.00
2023	77	Estudiantes Del Ciclo Diversificado Beneficiados Con Útiles Escolares	Comitancillo	118	Q11,800.00
2023	78	Docentes Del Nivel Preprimario Beneficiados Con Valijas Didácticas	Comitancillo	132	Q57,629.40

Comitancillo, San Marcos

Año	No.	Producto público	Comunidad	Beneficiarios	Monto (Q)
2023	79	Docentes Del Nivel Primario Beneficiados Con Valijas Didácticas	Comitancillo	646	Q282,469.00
2023	80	Docentes Del Ciclo Básico Beneficiados Con Valijas Didácticas	Comitancillo	37	Q16,280.00
2023	81	Docentes Del Ciclo Diversificado Beneficiados Con Valijas Didácticas	Comitancillo	12	Q5,280.00
2023	82	Estudiantes del nivel preprimario atendidos con alimentación escolar	Comitancillo	2,972	Q2,759,640.00
2023	83	Estudiantes del nivel primario atendidos con alimentación escolar	Comitancillo	12,325	Q11,790,650.14
2023	84	Estudiantes del nivel medio atendidos con alimentación escolar	Comitancillo	927	Q590,680.00
2023	85	Niños de primera infancia atendidos en aprendizaje temprano (sector oficial)	Comitancillo	N/A	Q2,108.00
2023	86	Estudiantes del nivel preprimario del sector oficial atendidos en el sistema escolar (Monolingüe y bilingüe)	Comitancillo	3,063	Q10,230,248.69
2023	87	Estudiantes del nivel primario del sector oficial atendidos en el sistema escolar. (Monolingüe y Bilingüe)	Comitancillo	12,338	Q43,249,639.89
2023	88	Estudiantes de primaria de adultos del sector oficial atendidos en el sistema escolar	Comitancillo	N/A	Q94,941.25
2023	89	Estudiantes del ciclo básico del sector oficial atendidos en el sistema escolar (Telesecundaria, nufed, oficial).	Comitancillo	813	N/A
2023	90	Estudiantes del ciclo diversificado del sector oficial atendidos en el sistema escolar. (Todas las ramas de enseñanzas)	Comitancillo	117	N/I
2023	91	Estudiantes del Programa de Educación Primaria de Adultos por Correspondencia (PEAC), atendidos	Comitancillo	15	N/A
2023	92	Estudiantes del programa de modalidades flexibles atendidos	Comitancillo	46	N/A
2023	93	Programa de Formación Inicial Docente FID	Comitancillo	23	Q56,320.00

Comitancillo, San Marcos

Año	No.	Producto público	Comunidad	Beneficiarios	Monto (Q)
2020	1	BONO EDUCACIÓN	N/I	502	Q 1,150,000.00
2020	2	BONO NIÑAS Y ADOLESCENTES EN EDUCACIÓN	N/I	635	Q 1,569,500.00
2020	3	BONO SALUD	N/I	738	Q 1,822,500.00
2020	4	BONO SALUD DE 0 A 2 AÑOS	N/I	367	Q 1,622,500.00
2020	5	PROGRAMA SOCIAL PARA LA ATENCION A NIÑAS Y ADOLESCENTES EMBRAZADAS O MADRES VICTIMAS DE VIOLENCIA SEXUAL MENORES DE 14 AÑOS CUYOS CASOS HAYAN SIDO JUDICIALIZADOS	SAN FRANCISCO	1	Q 9,000.00
2020	6	BECA EDUCACIÓN MEDIA	N/I	35	Q 83,000.00
2020	7	BECA SOCIAL EDUCACIÓN SUPERIOR	N/I	1	Q 2,500.00
2020	8	INTERVENCIÓN BECA SOCIAL ARTESANO	AGUA TIBIA	1	Q 1,200.00
2020	9	INTERVENCIÓN BECA SOCIAL ARTESANO	CHICAJALAJ	9	Q 10,000.00
2020	10	INTERVENCIÓN BECA SOCIAL ARTESANO	CHIXAL	2	Q 2,400.00
2020	11	INTERVENCIÓN BECA SOCIAL ARTESANO	COMITANCILLO	2	Q 2,400.00
2020	12	INTERVENCIÓN BECA SOCIAL ARTESANO	EL EDÉN	1	Q 1,200.00
2020	13	INTERVENCIÓN BECA SOCIAL ARTESANO	IXMOCO	2	Q 2,400.00
2020	14	INTERVENCIÓN BECA SOCIAL ARTESANO	JÍCARO TOJCHECHE	1	Q 1,200.00
2020	15	INTERVENCIÓN BECA SOCIAL ARTESANO	LOS BUJES	1	Q 400.00
2020	16	INTERVENCIÓN BECA SOCIAL ARTESANO	PIEDRA DE FUEGO	1	Q 1,200.00
2020	17	INTERVENCIÓN BECA SOCIAL ARTESANO	SAN ISIDRO	2	Q 2,400.00
2020	18	INTERVENCIÓN BECA SOCIAL ARTESANO	SANTA TERESA	2	Q 2,400.00
2020	19	INTERVENCIÓN BECA SOCIAL ARTESANO	TALTIMICHE	3	Q 3,600.00

Comitancillo, San Marcos

Año	No.	Producto público	Comunidad	Beneficiarios	Monto (Q)
2020	20	INTERVENCIÓN BECA SOCIAL ARTESANO	TOJCHECHE	2	Q 2,400.00
2020	21	INTERVENCIÓN BECA SOCIAL ARTESANO	TOXMAC	1	Q 1,200.00
2020	22	INTERVENCIÓN BECA SOCIAL ARTESANO	TUICHILUPE	14	Q 16,800.00
2020	23	INTERVENCIÓN BECA SOCIAL ARTESANO	TUIJALA	1	Q 1,200.00
2020	24	INTERVENCIÓN BECA SOCIAL ARTESANO	TUIZACAJA	3	Q 3,600.00
2021	25	BONO EDUCACIÓN	N/I	458	Q 1,743,500.00
2021	26	BONO NIÑAS Y ADOLESCENTES EN EDUCACIÓN	N/I	508	Q 1,962,000.00
2021	27	BONO SALUD	N/I	739	Q 2,108,500.00
2021	28	BONO SALUD DE 0 A 2 AÑOS	N/I	159	Q 700,500.00
2021	29	PROGRAMA SOCIAL PARA LA ATENCION A NIÑAS Y ADOLESCENTES EMBRAZADAS O MADRES VICTIMAS DE VIOLENCIA SEXUAL MENORES DE 14 AÑOS CUYOS CASOS HAYAN SIDO JUDICIALIZADOS	SAN FRANCISCO	1	Q 9,000.00
2021	30	BECA EDUCACIÓN MEDIA	N/I	47	Q 106,000.00
2021	31	BECA SOCIAL EDUCACIÓN SUPERIOR	N/I	1	Q 1,000.00
2022	32	BONO EDUCACIÓN	N/I	947	Q 4,668,500.00
2022	33	BONO SALUD	N/I	597	Q 2,906,000.00
2022	34	BONO SALUD DE 0 A 2 AÑOS	N/I	84	Q 418,000.00
2022	35	PROGRAMA SOCIAL PARA LA ATENCION A NIÑAS Y ADOLESCENTES EMBRAZADAS O MADRES VICTIMAS DE VIOLENCIA SEXUAL MENORES DE 14 AÑOS CUYOS CASOS HAYAN SIDO JUDICIALIZADOS	SAN FRANCISCO	1	Q 13,500.00

Comitancillo, San Marcos

Año	No.	Producto público	Comunidad	Beneficiarios	Monto (Q)
2022	36	BECA EDUCACIÓN MEDIA	N/I	26	Q 60,000.00
2023	37	BONO EDUCACIÓN	N/I	931	Q 2,736,500.00
2023	38	BONO SALUD	N/I	507	Q 1,736,000.00
2023	39	BONO SALUD DE 0 A 2 AÑOS	N/I	70	Q 237,000.00
2023	40	PROGRAMA SOCIAL PARA LA ATENCION A NIÑAS Y ADOLESCENTES EMBRAZADAS O MADRES VICTIMAS DE VIOLENCIA SEXUAL MENORES DE 14 AÑOS CUYOS CASOS HAYAN SIDO JUDICIALIZADOS	SAN FRANCISCO	1	Q 10,500.00
2023	41	BECA EDUCACIÓN MEDIA	N/I	21	Q 42,000.00
2023	42	BECA SOCIAL EDUCACIÓN SUPERIOR	N/I	1,000	Q 1,800.00

No.	Producto público	Comunidad	Beneficiarios	Monto
1	BONO FAMILIA	N/I	8,179	Q 18,134,000.00
2	TRANSFERENCIAS MONETARIAS A FAMILIAS DE NIÑOS Y NIÑAS CON DESNUTRICIÓN AGUDA, PREVIAMENTE IDENTIFICADOS EN EL MARCO DE LA VULNERABILIDAD NUTRICIONAL	N/I	1	Q 1,500.00

PROYECCIÓN AÑO 2024 PROGRAMA SOCIAL "BECA SOCIAL"

No.	Producto público	Comunidad	Beneficiarios
1	BECA EDUCACIÓN MEDIA	N/I	2

Comitancillo, San Marcos

No.	Producto Público	
1	<p>Atención de consultas relacionadas al uso del Sistema de Contabilidad Integrada de Gobiernos Locales -SICOIN GL- y del Sistema Servicios GL, por los medios disponibles, sea vía telefónica, correo electrónico, mesa de ayuda y en Oficinas Regionales de Atención Municipal, que han sido realizadas por los empleados municipales con los siguientes perfiles:</p>	
	<p style="text-align: center;">SICOIN GL</p> <ul style="list-style-type: none"> - Director AFIM - Encargado de Contabilidad - Encargado de Presupuesto - Encargado de Tesorería - Encargado de Planes - Encargado de Contratos <ul style="list-style-type: none"> - Gestión de Ingresos - Gestión Presupuestaria - Gestión de Préstamos y donaciones <ul style="list-style-type: none"> - Alcalde - Asesor Municipal - Creación de Unidad Solicitante, entre otros 	<p style="text-align: center;">Servicios GL</p> <ul style="list-style-type: none"> - Administración Municipal - Gestor Documento de Cobro <ul style="list-style-type: none"> - Gestor Municipal - Nuevo Cajero General - Nuevo Cajero Receptor - Nuevo Gerente de Agua - Nuevo Gerente de Arbitrios <ul style="list-style-type: none"> - Nuevo Gestor de IUSI - Perfil Cajero General PMT <ul style="list-style-type: none"> - Perfil Gestión PMT - Registro Lecturas de Agua - Solicitud Cuenta Corriente Anual, entre otros.

Comitancillo, San Marcos

No.	Producto Público		
2	<p>Realización de eventos de capacitación de acuerdo a necesidades identificadas en la municipalidad con los temas indicados a continuación:</p> <table border="0" style="width: 100%;"> <tr> <td style="vertical-align: top; width: 50%;"> <ul style="list-style-type: none"> a) Cierre contable y apertura de ejercicio fiscal 2023 (Inicialización de Saldos) b) Generalidades presupuestarias c) Actualizaciones al MAFIM- 2a. Edición d) Revisión y Análisis de Reportes de Gestión y Ejecución Presupuestaria e) Módulo del IUSI en Servicios GL f) Módulo de Arbitrios en Servicios GL g) Planificación y Formulación Presupuestaria enfocado a GpR -SICOIN GL- h) Planificación (Facebook live) i) Planificación y Presupuesto por Resultados </td> <td style="vertical-align: top; width: 50%;"> <ul style="list-style-type: none"> j) Módulo de Caja -Servicios GL- k) Uso del Sistema Soporte GL l) Reportes Financieros m) Préstamos, Donaciones y Convenios n) Módulo de Agua en Servicios GL o) Errores más comunes que se generan al elaborar un Presupuesto p) Módulo de Contratos q) Formulación Presupuestaria de Ingresos y egresos (Facebook live) r) Procesamiento Electrónico de Medios de Pago, entre otros. </td> </tr> </table>	<ul style="list-style-type: none"> a) Cierre contable y apertura de ejercicio fiscal 2023 (Inicialización de Saldos) b) Generalidades presupuestarias c) Actualizaciones al MAFIM- 2a. Edición d) Revisión y Análisis de Reportes de Gestión y Ejecución Presupuestaria e) Módulo del IUSI en Servicios GL f) Módulo de Arbitrios en Servicios GL g) Planificación y Formulación Presupuestaria enfocado a GpR -SICOIN GL- h) Planificación (Facebook live) i) Planificación y Presupuesto por Resultados 	<ul style="list-style-type: none"> j) Módulo de Caja -Servicios GL- k) Uso del Sistema Soporte GL l) Reportes Financieros m) Préstamos, Donaciones y Convenios n) Módulo de Agua en Servicios GL o) Errores más comunes que se generan al elaborar un Presupuesto p) Módulo de Contratos q) Formulación Presupuestaria de Ingresos y egresos (Facebook live) r) Procesamiento Electrónico de Medios de Pago, entre otros.
<ul style="list-style-type: none"> a) Cierre contable y apertura de ejercicio fiscal 2023 (Inicialización de Saldos) b) Generalidades presupuestarias c) Actualizaciones al MAFIM- 2a. Edición d) Revisión y Análisis de Reportes de Gestión y Ejecución Presupuestaria e) Módulo del IUSI en Servicios GL f) Módulo de Arbitrios en Servicios GL g) Planificación y Formulación Presupuestaria enfocado a GpR -SICOIN GL- h) Planificación (Facebook live) i) Planificación y Presupuesto por Resultados 	<ul style="list-style-type: none"> j) Módulo de Caja -Servicios GL- k) Uso del Sistema Soporte GL l) Reportes Financieros m) Préstamos, Donaciones y Convenios n) Módulo de Agua en Servicios GL o) Errores más comunes que se generan al elaborar un Presupuesto p) Módulo de Contratos q) Formulación Presupuestaria de Ingresos y egresos (Facebook live) r) Procesamiento Electrónico de Medios de Pago, entre otros. 		
3	<p>Capacitación en temas relacionados a las finanzas municipales, análisis e interpretación de indicadores financieros, según las siguientes metodologías:</p> <ul style="list-style-type: none"> a) Índice Consolidado Financiero Municipal -ICFM-. b) Ficha de seguimiento del -ICFM- e Informe -ICFM- año finalizado. c) Diagnóstico para el Fortalecimiento de las Finanzas Municipales. 		
4	<p>Elaboración y actualización de Guías de Usuario del Sistema de Contabilidad Integrada de Gobiernos Locales -SICOIN GL- y del Sistema Servicios GL las cuales se encuentran disponibles en el Portal de Gobiernos Locales en el siguiente enlace: https://portalgl.minfin.gov.gt seleccionando las opciones "Biblioteca Virtual", "Guías y Manuales", "Guías Sicoin gl", "Guías Servicios GL", entre otras.</p>		

Comitancillo, San Marcos

No.	Producto Público
5	<p>Manual de Administración Financiera Integrada Municipal -MAFIM- (Segunda Edición) el cual contiene la actualización de normas, procedimientos técnicos, administrativos y financieros que fortalecen los procesos de la gestión financiera municipal, favorece el control interno, la administración y el uso eficiente y eficaz de los recursos públicos, contribuyendo a la transparencia del gasto y la rendición de cuentas, éste se encuentra disponible en el Portal de Gobiernos Locales en el siguiente enlace: https://portalgl.minfin.gob.gt seleccionando las opciones "Biblioteca Virtual", "Guías y Manuales", "Manuales", "Manual de Administración Financiera Integrada Municipal (2a. Edición) 2022".</p>
6	<p>Tablero de Resultados del índice Consolidado Financiero Municipal -ICFM- el cual es un instrumento de análisis, monitoreo y evaluación que permite a través de indicadores financieros según la metodología, conocer las fortalezas y áreas de oportunidad de la gestión financiera municipal, útil para la toma de decisiones de las autoridades y funcionarios municipales, éste se encuentra disponible en el Portal de Gobiernos Locales en el siguiente enlace: https://portalgl.minfin.gob.gt seleccionando las opciones "Indicadores" y luego "ICFM".</p>
7	<p>Ficha de Seguimiento a la Gestión Financiera Municipal en la cual se pueden visualizar los resultados de la gestión financiera de los últimos dos años para realizar análisis comparativo y el seguimiento durante el ejercicio fiscal vigente de manera mensual, permitiendo a las autoridades y funcionarios municipales identificar fortalezas y oportunidades de mejora que orienten la labor para establecer estrategias de fortalecimiento financiero municipal; asimismo se pone a disposición el Informe ICFM año finalizado, el cual muestra el análisis general de los resultados de la gestión financiera del ejercicio fiscal finalizado. Ambos instrumentos se encuentran disponibles dentro del Sistema de Contabilidad Integrada de Gobiernos Locales -SICOINGL- en la siguiente ruta: "Ejecución", "Reportes Financieros", "Ficha de Seguimiento Municipal", "Informe ICFM año finalizado".</p>
8	<p>Tablero que muestra la ejecución presupuestaria de la municipalidad desde la perspectiva de los Objetivos de Desarrollo Sostenible -ODS-, Ejes del Plan Nacional de Desarrollo, Prioridades Nacionales, Metas Estratégicas de Desarrollo y Resultados Estratégicos, los cuales se pueden consultar desde el Portal de Gobiernos Locales en el siguiente enlace: https://portalgl.minfin.gob.gt seleccionando las opciones "Indicadores" y luego "Objetivos de Desarrollo Sostenible".</p>

Comitancillo, San Marcos

No.	Producto Público		
9	Implementación de las siguientes herramientas informáticas y metodologías:		
	a) Sistema de Contabilidad Integrada de Gobiernos Locales -SICOIN GL-	X	Implementada
	b) Sistema Servicios GL	X	Implementada
	c) Aplicación (APP) Móvil para Toma de Lecturas de Agua		Por implementar
	d) Generación de Boleto de Ornato Masivo		Por implementar
	e) Metodología del Índice Consolidado Financiero Municipal -ICFM-		Por implementar
	f) Metodología "Diagnóstico para el Fortalecimiento de las Finanzas Municipales"		Por implementar
	g) Metodología "Gestión por Resultados"		Por implementar
	h) Cobro de servicios municipales con tarjeta de crédito y débito		Por implementar
	i) Cobro de servicios municipales a través de BANCA MUNI		Por implementar
j) Cuenta Única del Tesoro Municipal -CUT-	X	Implementada	

Comitancillo, San Marcos

Año	No.	Producto público	Beneficiarios	Monto (Q)
2020	1	Programa del Aporte Económico del Adulto Mayor (Activos)	474	Q2,042,800.00
2020	2	Programa del Aporte Económico del Adulto Mayor (Nuevos Beneficiarios)	46	N/A
2021	3	Programa del Aporte Económico del Adulto Mayor (Activos)	446	Q1,982,400.00
2021	4	Programa del Aporte Económico del Adulto Mayor (Nuevos Beneficiarios)	12	N/A
2022	5	Programa del Aporte Económico del Adulto Mayor (Activos)	763	Q3,605,200.00
2022	6	Programa del Aporte Económico del Adulto Mayor (Nuevos Beneficiarios)	381	N/A
2023	7	Programa del Aporte Económico del Adulto Mayor (Activos)	835	Q2,972,000.00
2023	8	Programa del Aporte Económico del Adulto Mayor (Nuevos Beneficiarios)	125	N/A

No.	Producto público	Comunidad	Aportes	Monto (Q)
1	Programa del Aporte Económico del Adulto Mayor	Comitancillo	23,331	Q10,602,400.00

Comitancillo, San Marcos

No.	Producto público	Comunidad	Beneficiarios	Monto (Q)
1	Identificación de Hogares Sin Energía	Cantón Los Pinos Tuimuj	N/I	Q5,057.00
2	Identificación de Hogares Sin Energía	Cantón Toj Max	N/I	
3	Identificación de Hogares Sin Energía	Caserío Cerro Los Bujes	N/I	
4	Identificación de Hogares Sin Energía	Caserío La Vega San Isidro	N/I	
5	Identificación de Hogares Sin Energía	Sector Los Pérez, Aldea Tuichilupe	N/I	
6	Identificación de Hogares Sin Energía	Sector San Antonio, Aldea Piedra de Fuego	N/I	
7	Informe de Evaluación Socioeconómica	Cantón Los Pinos Tojmax, Aldea San Luis Tuimuj	112	Q1,429.00
8	Informe de Evaluación Socioeconómica	Caserío La Vega, Aldea San Isidro	183	Q1,429.00
9	Informe de Evaluación Socioeconómica	Cerro Los Bujes	183	Q1,429.00
10	Informe de Evaluación Socioeconómica	Sector La Joya, Cantón El Calvario, Aldea Tuilelen	91	Q1,429.00
11	Informe de Evaluación Socioeconómica	Sector Tojmax, Aldea San Luis Tuimuj	61	Q1,429.00

Comitancillo, San Marcos

No.	Producto público	Comunidad	Beneficiarios	Monto (Q)
1	EORM, ALDEA EL PORVENIR CANDELARIA, COMITANCILLO, SAN MARCOS	COMITANCILLO	220	Q 2,003,100.14
2	EORM, CASERÍO EL SALITRE, COMITANCILLO, SAN MARCOS	COMITANCILLO	215	Q 1,877,315.91
3	Visitas de campo para determinar las necesidades del subsidio para proyectos de telefonía, conectividad e internet móvil.	Población en General	Comunidades de las áreas urbanas y rurales de bajos ingresos.	N/I
No.	Producto público continuará 2024	Comunidad	Beneficiarios	Monto (Q)
1	Familias Beneficiadas Con Subsidio Para La Vivienda	COMITANCILLO	5	Q 182,000.00

Comitancillo, San Marcos

Año	No.	Producto público	Comunidad	Beneficiarios	Monto (Q)
2020	1	Jornadas de reforestación	Comitancillo	65	Q4,897.66
2020	2	Instrumentos ambientales públicos	Comitancillo	59,489	Q20,314,989.00
2020	3	Instrumentos ambientales privados	Comitancillo	4	N/A
2021	4	Instrumentos ambientales públicos	Comitancillo	59,489	Q10,709,330.00
2021	5	Instrumentos ambientales privados	Comitancillo	8	N/A
2022	6	Guardianes Ecológicos	Cabecera municipal	169	Q1,747.80
2022	7	Capacitaciones	Comitancillo	149	Q1,747.80
2022	8	Jornadas de reforestación	Comitancillo	150	Q2,979.90
2022	9	Instrumentos ambientales públicos	Comitancillo	59,489	Q10,180,570.00
2022	10	Instrumentos ambientales privados	Comitancillo	4	N/A

Comitancillo, San Marcos

Año	No.	Producto público	Comunidad	Beneficiarios	Monto (Q)
2023	11	Guardianes Ecológicos	Aldea Tuichilupe	201	Q582.60
2023	12	Capacitaciones	Comitancillo	255	Q1,165.20
2023	13	Jornadas de reforestación	Aldea Tuichilupe	210	Q1,327.68
2023	14	Jornada de limpieza	Cantón San Pablo	7	Q 491.95
2023	15	Instrumentos ambientales públicos	Comitancillo	59,489	Q10,316.115.00
2023	16	Instrumentos ambientales privados	Comitancillo	6	N/A



Comitancillo, San Marcos

Año	No.	Producto público	Comunidad	Beneficiarios	Monto (Q)
2020	1	Asistencia y dotación de alimentos	N/A	30	Q 9,765.00
	2	Regulación del patrimonio productivo agropecuario	N/A	333	Q 15,256.91
2021	1	Asistencia y dotación de alimentos	N/A	321	Q 133,131.54
	2	Regulación del patrimonio productivo agropecuario	N/A	245	Q 17,910.48
	3	Seguro agropecuario / agrícola catastrófico	N/A	13	Q 7,049.95
2022	1	Asistencia y dotación de alimentos	N/A	1,469	Q 517,088.00
	2	Entrega de estipendios para el establecimiento de huertos familiares, para reactivación de unidades productivas; y para conservación de suelos y agua	N/A	846	Q 846,000.00
	3	Regulación del patrimonio productivo agropecuario	N/A	257	Q 31,481.42
	4	Seguro agropecuario / agrícola catastrófico	N/A	123	Q 66,455.42
2023	1	Asistencia y dotación de alimentos	N/A	27	Q 6,075.00
	2	Regulación del patrimonio productivo agropecuario	N/A	271	Q 31,069.28
	3	Seguro agropecuario / agrícola catastrófico	N/A	198	Q 104,909.98

Comitancillo, San Marcos

Dirección General del Deporte y la Recreación

Año	No.	Producto público	Comunidad	Beneficiarios	Monto (Q)
2022	1	000-027 Personas que reciben implementos para actividades físicas, deportivas y de recreación física en su tiempo libre	Comitancillo	900	N/A
2022	2	000-030 Festivales deportivos, recreativos y otros eventos de carácter especial, realizados para promover el acceso a la actividad física y la recreación	Comitancillo	1	N/A
2023	3	11-002 Personas beneficiadas con actividades deportivas no escolares, no federadas y de recreación	Comitancillo	400	N/A
2023	4	11-005 Jóvenes beneficiados con actividades físicas, deportivas y recreativas	Comitancillo	200	N/A
2023	5	11-006 Personas que reciben implementos para actividades físicas, deportivas y de recreación física en su tiempo libre	Comitancillo	1,110	N/A
2023	6	11-008 Festivales deportivos, recreativos y otros eventos de carácter especial, realizados para promover el acceso a la actividad física y la recreación	Comitancillo	1	N/A

Dirección General de las Artes

Año	No.	Producto público	Comunidad	Beneficiarios	Monto (Q)
2020	1	Academia Comunitaria de Arte	Comitancillo	14	Q30,160.00

Comitancillo, San Marcos

Logros 2020 - 2023

No.	Producto público	Comunidad	Beneficiarios	Monto (Q)
1	PUESTO DE SALUD ALDEA TALTIMICHE	ALDEA TALTIMICHE	81,393	Q 469,925.14
2	SOLICITA QUE EL NUEVO CAP SEA ELEVADO A CAIMI CON ATENCIÓN A NIÑEZ CON ALTA DESNUTRICIÓN. -CENTRO DE SALUD-	COMITANCILLO	40,000	Q 1,766,995.18

Acciones Actuales

No.	Producto público	Comunidad	Beneficiarios	Monto (Q)
1	CONSTRUCCIÓN PUESTO DE SALUD ALDEA CHICAJALAJ, COMITANCILLO, SAN MARCOS	ALDEA CHICAJALAJ	81,393	Q 2,657,546.94
2	REMOZAMIENTO PUESTO DE SALUD ALDEA TUILELÉN, COMITANCILLO, SAN MARCOS	ALDEA TUILELÉN, COMITANCILLO	81,393	Q 847,671.00

Acciones Pendientes

No.	Producto público	Comunidad	Beneficiarios	Monto (Q)
1	CONSTRUCCIÓN PUESTO DE SALUD ALDEA SAN ISIDRO, COMITANCILLO, SAN MARCOS	ALDEA SAN ISIDRO	81,393	Q 2,117,708.25
2	REMOZAMIENTO CAP DE COMITANCILLO	COMITANCILLO	81,393	Q 2,600,000.00

Comitancillo, San Marcos

No.	Producto público	Comunidad	Beneficiarios	Monto (Q)
1	Patrullajes policiales a pie	Comitancillo	82,153 personas	Q 450,204.99
2	Patrullajes policiales en vehículos	Comitancillo	82,153 personas	Q 182,615.91
3	Patrullajes policiales en motocicletas	Comitancillo	82,153 personas	Q 68,313.72
4	Patrullajes policiales en bicicletas	Comitancillo	82,153 personas	Q 2,486.81
5	Atención a personas agredidas	Comitancillo	82,153 personas	Q 505,570.90
6	Patrullajes policiales	Comitancillo	82,153 personas	Q 601,256.55
7	Operativos policiales	Comitancillo	82,153 personas	Q 593,997.64
8	Patrullajes policiales en mercados	Comitancillo	82,153 personas	Q 83,414.59
9	Patrullajes policiales en protección a la naturaleza	Comitancillo	82,153 personas	Q 82,938.69
10	Operativos policiales en protección a la naturaleza	Comitancillo	82,153 personas	Q 12,572.00
11	Seguridad a personalidades. edificios y entidades	Comitancillo	82,153 personas	Q 113,128.56

Comitancillo, San Marcos

No.	Producto público	Comunidad	Beneficiarios	Monto (Q)
12	Servicios policiales para mantener y resguardar el orden público	Comitancillo	82,153 personas	Q 118,377.08
13	Operativos policiales especializados para el control de homicidios	Comitancillo	82,153 personas	Q 592,141.11
14	Patrullajes policiales motorizados en áreas focalizadas para la reducción de homicidios	Comitancillo	82,153 personas	Q 282,780.43
15	Atención a mujeres víctimas de violencia con asesoría y acompañamiento policial	Comitancillo	82,153 personas	Q 347.79
16	Asesoría y acompañamiento policial a mujeres víctimas de violencia	Comitancillo	82,153 personas	Q 46,671.39
17	Operativos policiales para el control del expendio y consumo de bebidas alcohólicas. fermentadas o destiladas	Comitancillo	82,153 personas	Q 9,423.06
18	Puestos policiales fijos para la prevención de extorsiones	Comitancillo	82,153 personas	Q 441.10
19	Atención de denuncias recibidas por extorsión	Comitancillo	82,153 personas	Q 466.21

Comitancillo, San Marcos

No.	Producto público	Comunidad	Beneficiarios	Monto (Q)
1	Operaciones Terrestres*	Comitancillo	1,222,951	Q77,838,392.21
2	Acciones de Prevención, contención y respuesta ante Covid-19*	Comitancillo	9,966	Q1,945,661.22
3	Operaciones Terrestres*	Comitancillo	1,222,951	Q 77,764,840.00
4	Acciones de Prevención, contención y respuesta ante Covid-21*	Comitancillo	9,966	Q 983,982.16
5	Operación de Protección ambiental	Comitancillo	82,153	Q4,670.00
6	Actividades de Protección ambiental	Comitancillo	83,581	Q 4,500.00

*Datos a nivel departamental



Comitancillo, San Marcos

Inversiones de Consejos de Desarrollo Departamental

Ejercicio fiscal 2020

No.	SNIP	Producto público	Comunidad	Beneficiarios	Monto (Q)
1	222109	AGUA POTABLE	ALDEA RIO HONDO	1,240	Q1,157,183.36
2	222111	AGUA POTABLE	ALDEA CHIXAL	3,315	Q456,344.00
3	242473	CAMINO RURAL	ALDEA SANTA TERESA	3,517	Q845,196.00
4	242480	CAMINO RURAL	CASERÍO IXMOCO	1,034	Q1,440,962.64
5	242481	CAMINO RURAL	ALDEA TALTIMICHE	2,424	Q980,000.00
6	242470	ESCUELA PRIMARIA	ALDEA TUILELEN	180	Q1,050,000.00
7	242479	ESCUELA PRIMARIA	ALDEA TUIXOQUEL	60	Q496,223.00
8	242474	INSTITUTO BASICO	ALDEA CHIPEL	180	Q1,150,000.00
9	263936	CENTRO DE SALUD	CABECERA MUNICIPAL COMITANCILLO	450	Q2,054,495.27
10	242467	ESCUELA PRIMARIA	ALDEA EL DURAZNAL, COMITANCILLO	180	Q 897,541.00

Comitancillo, San Marcos

Ejercicio fiscal 2021

No.	SNIP	Producto público	Comunidad	Beneficiarios	Monto (Q)
1	261438	CAMINO RURAL	CASERIO TUIQUIAC	800	Q924,000.00
2	261443	CAMINO RURAL	CASERÍO LOS CIMIENTOS	435	Q660,000.00
3	261453	CAMINO RURAL	CASERÍO CANTZELA	481	Q969,000.00
4	261501	CAMINO RURAL	CASERÍO LA LIBERTAD	628	Q966,000.00
5	261467	CAMINO RURAL	ALDEA CHICAJALAJ	9,496	Q1,896,216.00
6	261446	CENTRO COMUNITARIO DE SALUD	CASERÍO EL SALITRE	987	Q977,784.00
7	261449	CENTRO COMUNITARIO DE SALUD	CASERÍO LAS CRUCES	174	Q1,182,909.00
			TOTAL	13,001	Q7,575,909.00

Comitancillo, San Marcos

Ejercicio fiscal 2022

No.	SNIP	Producto público	Comunidad	Beneficiarios	Monto (Q)
1	298409	ESCUELA PRIMARIA	CABECERA MUNICIPAL	1,073	Q1,685,150.00
2	298111	AGUA POTABLE	CASERIO XEQUIAC	335	Q1,515,136.00
3	278514	CAMINO RURAL	ALDEA TUIXOQUEL	285	Q806,128.00
4	280927	AGUA POTABLE	ALDEA EL DURAZNAL	1,371	Q1,446,940.00
5	278517	CAMINO RURAL	ALDEA TUILILEN	327	Q782,616.00
6	278518	CAMINO RURAL	ALDEA SAN LUIS TUIMUJ	926	Q716,440.00
7	280929	AGUA POTABLE	CABECERA MUNICIPAL	90,000	Q1,259,560.00
8	278510	CAMINO RURAL	ALDEA TUILELEN	342	Q585,600.00
			TOTAL	94,659	Q8,797,570.00

Comitancillo, San Marcos

Ejercicio fiscal 2023

No.	SNIP	Producto público	Comunidad	Beneficiarios	Monto (Q)
1	274532	CAMINO RURAL	ALDEA TUILELEN	4,060	Q990,000.00
2	278508	CAMINO RURAL	ALDEA TUILELEN	373	Q545,000.00
3	278516	CAMINO RURAL	ALDEA TUILELEN	610	Q445,000.00
4	297894	CAMINO RURAL	CASERIO LA REFORMA	760	Q500,000.00
5	298157	CAMINO RURAL	CASERIO TUIJALA	961	Q647,801.00
6	298111	AGUA POTABLE	CASERIO XEQUIAC	450	Q3,284,864.00
7	297889	ESCUELA PRIMARIA	ALDEA CHIXAL	45	Q757,575.00
8	297902	ESCUELA PRIMARIA	CASERIO TUIXCAJCHIS	40	Q450,000.00
9	298178	ESCUELA PRIMARIA	CASERIO SAN JOSE LA FRONTERA	750	Q1,316,337.00
10	300202	ESCUELA PRIMARIA	CASERIO BUENA VISTA BACCHUC	33	Q1,379,538.00
			TOTAL	8,082	Q10,316,115.00

Comitancillo, San Marcos

Ejercicio fiscal 2024

No.	SNIP	Producto público	Comunidad	Beneficiarios	Monto (Q)
1	316496	CAMINO RURAL	CASERIO CANTZELA	1,115	Q900,000.00
2	313439	CAMINO RURAL	CANTÓN SAN PABLO	1,200	Q1,700,000.00
3	316468	CAMINO RURAL	CASERIO PEÑA FLOR	1,300	Q1,000,000.00
4	316495	PUESTO DE SALUD	CASERIO EL EDEN	460	Q770,000.00
5	316499	PUESTO DE SALUD	CASERIO CERRO LOS BUJES	790	Q647,987.00
6	301661	AGUA POTABLE	CANTÓN LA GRUTA	2,100	Q350,000.00
7	316500	ESCUELA PRIMARIA	CABECERA MUNICIPAL	250	Q3,100,000.00
8	316501	ESCUELA PRIMARIA	ALDEA CHICAJALAJ	45	Q1,200,000.00
9	316502	ESCUELA PRIMARIA	ALDEA CHICAJALAJ	55	Q630,000.00
10	318239	ESCUELA PRIMARIA	ALDEA SAN LUIS	44	Q1,000,000.00
11	318240	ESCUELA PRIMARIA	ALDEA SAN LUIS TUIMUJ	50	Q633,999.00
			TOTAL	7,409	Q11,931,986.00

Comitancillo, San Marcos

No.	Producto público	Comunidad	Beneficiarios	Monto (Q)
1	PERSONAS BENEFICIADAS CON CAPACITACIÓN NO CERTIFICABLE	COMITANCILLO	461	N/A

Año	No.	Producto público	Comunidad	Beneficiarios	Monto (Q)
2020 - 2022	1	PERSONAS BENEFICIADAS CON CAPACITACIÓN NO CERTIFICABLE	COMITANCILLO	214	N/A
2023	2	PERSONAS BENEFICIADAS CON CAPACITACIÓN NO CERTIFICABLE	COMITANCILLO	247	N/A


Comitancillo, San Marcos

No.	Producto público	Comunidad	Beneficiarios	Monto (Q)
1	Cursos de capacitación	Comitancillo	83	Q 8,466.00



Comitancillo, San Marcos

Año	No.	Producto público	Comunidad	Beneficiarios	Monto (Q)
2022	1	Asistencia técnica "Política Municipal para el Mejoramiento de la Generación y Recaudación de Ingresos Propios"	Comitancillo	Gobierno municipal	Q5,785.71



Comitancillo, San Marcos

No,	Producto público	Comunidad	Beneficiarios	Monto (Q)
1	Servicios de laboratorio de agua	Comitancillo	1 entidad	N/A

Año	No,	Producto público	Comunidad	Beneficiarios	Monto (Q)
2020	1	Capacitación en Gestión Municipal a autoridades. Funcionarios y empleados municipales	Área Urbana	2,062 personas	Q 544,003.18
	2	Capacitación en gestión social a empleados municipales y sociedad civil urbana organizada	Área Urbana	1,813 personas	Q 715,024.39
	3	Capacitación en temas de administración. finanzas y en elaboración de instrumentos dirigida a autoridades. funcionarios y empleados municipales	Área Urbana	231 personas	Q 878,075.56
2021	1	Capacitación en Gestión Municipal a autoridades. funcionarios y empleados municipales	Área Urbana	3,884 personas	Q 592,142.96
	2	Capacitación en gestión social a empleados municipales y sociedad civil urbana organizada	Área Urbana	2,381 personas	Q 771,469.21
	3	Capacitación en temas de administración. finanzas y en elaboración de instrumentos dirigida a autoridades. funcionarios y empleados municipales	Área Urbana	1,034 personas	Q 776,018.27

***Nota: Cifras a nivel nacional**

Comitancillo, San Marcos

Año	No,	Producto público	Comunidad	Beneficiarios	Monto (Q)
2022	1	Capacitación en Gestión Municipal a autoridades. funcionarios y empleados municipales	Área Urbana	4,389 personas	Q 588,997.74
	2	Capacitación en gestión social a empleados municipales y sociedad civil urbana organizada	Área Urbana	2,803 personas	Q 805,028.26
	3	Capacitación en temas de administración. finanzas y en elaboración de instrumentos dirigida a autoridades. funcionarios y empleados municipales	Área Urbana	231 personas	Q 785,660.88
2023	1	Capacitación en Gestión Municipal a autoridades. funcionarios y empleados municipales	Área Urbana	2,126 personas	Q 374,429.3
	2	Capacitación en gestión social a empleados municipales y sociedad civil urbana organizada	Área Urbana	1,818 personas	Q 512,970.23
	3	Capacitación en temas de administración. finanzas y en elaboración de instrumentos dirigida a autoridades. funcionarios y empleados municipales	Área Urbana	109 personas	Q 474,689.8

***Nota: Cifras a nivel nacional**

Comitancillo, San Marcos

Año	No.	Producto público	Comunidad	Hect. Afec.	Beneficiarios	Monto (Q)
2022	1	Incendios Forestales y No Forestales Atendidos	Caserío Río Bravo	60	N/I	Q 9,330,624.02
2023	1	Incendios Forestales y No Forestales Atendidos	Caserío Los Bujes	10	N/I	Q 5,607,818.70

** **NOTA:** El monto consignado representa lo ejecutado en forma global para el ejercicio fiscal indicado



Alejandro Eduardo Giammattei Falla
Señor Presidente de la República

**Secretaría de Coordinación
Ejecutiva de la Presidencia**

Álvaro Leonel Díaz Velásquez
Secretario de Coordinación Ejecutiva

Danilo José Soto Castañeda
Subsecretario de Coordinación Ejecutiva

Victor Hugo Paiz Gómez
Subsecretario para la Descentralización

Leonel Eduardo Girón Véliz
Director del Sistema de Consejos de Desarrollo

Luis Eduardo Orozco Orellana
Director General para la Descentralización

Jonathan Arnulfo Del Cid López
Director de Informática

Jesús Felipe Polanco Tello
Director Técnico de Operaciones

Luis Alfonso Rodas Guzmán
Director de Planificación

Jennifer Cristina García Marroquín
Directora de Comunicación social

Luz Azucena Mendoza Cajbón
Directora Administrativa Financiera

María José Sánchez Mejía
Directora de Asesoría Jurídica

Alberto Emmanuel Soto de León
Director de Auditoría Interna

Isis Ana Graciela Serrano Lemus
Asesoría Técnica

Saúl Nehemias Obando Mejía
Dirección Técnica de Operaciones

David Roberto Barrera Valenzuela
Dirección Técnica de Operaciones

Autorizado

Alejandro Eduardo Giammattei Falla
Señor Presidente de la República

Álvaro Leonel Díaz Velásquez
Secretario de Coordinación Ejecutiva de la Presidencia

Elaborado

Despacho
Secretaría de Coordinación Ejecutiva de la Presidencia

Subsecretaría de Coordinación Ejecutiva
Secretaría de Coordinación Ejecutiva de la Presidencia

Revisado

Dirección del Sistema de Consejos de Desarrollo
Dirección Técnica de Operaciones
Dirección de Descentralización

Diseño y diagramación

Dirección de Comunicación Social

340 municipios
fuertes,
hacen un Estado fuerte!

ACCESO A INFORMACIÓN DIGITAL



<https://scep.gob.gt/carta-de-navegacion-municipal/>