



Carta de navegación Municipal

MUNICIPALIDAD DE PALÍN, ESCUINTLA



GOBIERNO de GUATEMALA
DR. ALEJANDRO GIAMMATTEI

MINISTERIO DE SERVICIOS PÚBLICOS



GOBIERNO de GUATEMALA
DR. ALEJANDRO GIAMMATTEI

MINISTERIO DE TRABAJO Y PREVISIÓN SOCIAL



GOBIERNO de GUATEMALA
DR. ALEJANDRO GIAMMATTEI

MINISTERIO DE CULTURA Y DEPORTE



GOBIERNO de GUATEMALA
DR. ALEJANDRO GIAMMATTEI

MINISTERIO DE AMBIENTE Y RECURSOS NATURALES



GOBIERNO de GUATEMALA
DR. ALEJANDRO GIAMMATTEI

MINISTERIO DE SALUD PÚBLICA Y ASISTENCIA SOCIAL



GOBIERNO de GUATEMALA
DR. ALEJANDRO GIAMMATTEI

MINISTERIO DE AGRICULTURA, GANADERÍA Y ALIMENTACIÓN



GOBIERNO de GUATEMALA
DR. ALEJANDRO GIAMMATTEI

MINISTERIO DE COOPERACIÓN



GOBIERNO de GUATEMALA
DR. ALEJANDRO GIAMMATTEI

MINISTERIO DE EDUCACIÓN



GOBIERNO de GUATEMALA
DR. ALEJANDRO GIAMMATTEI

SECRETARÍA DE SEGURIDAD ALIMENTARIA Y NUTRICIONAL DE LA PRESIDENCIA DE LA REPÚBLICA



GOBIERNO de GUATEMALA
DR. ALEJANDRO GIAMMATTEI

SECRETARÍA PRESIDENCIAL DE LA VELOCIDAD



GOBIERNO de GUATEMALA
DR. ALEJANDRO GIAMMATTEI

COMISIÓN PRESIDENCIAL DE ASUNTOS MUNICIPALES



Instituto Guatemalteco de Turismo



SEGEPLAN



Estimados Alcaldes y Alcaldesas:

Me dirijo a ustedes con un mensaje de profundo compromiso y gratitud en este importante momento de transición de gobierno. Como Presidente de la República de Guatemala, identificado plenamente con el municipalismo y la necesidad de fortalecer el poder local, es mi deber informarles sobre los alcances y resultados a nivel local y nacional, y cómo orientar de mejor manera los retos del desarrollo en las 340 municipalidades del país.

En este sentido, deseo resaltar el análisis exhaustivo realizado por la Secretaría de Coordinación Ejecutiva de la Presidencia, los Ministerios y demás instituciones que reportan los logros alcanzados a nivel sectorial y del Sistema de Consejos de Desarrollo, así como las brechas que se deben superar. Los datos recopilados en este análisis, proporcionan una base sólida para la toma inteligente y oportuna de decisiones en cada municipalidad, por lo que se ilustran las prioridades de su municipio, así como las transferencias financieras que el Organismo Ejecutivo traslada de manera efectiva y oportuna a todas las municipalidades del país, lo que ha permitido ir cerrando brechas y asegurar un futuro más próspero.

El Sistema de Consejos de Desarrollo ha sido una herramienta fundamental para fomentar la participación ciudadana y garantizar que las necesidades de nuestras comunidades sean atendidas de manera adecuada. Gracias al esfuerzo conjunto entre el Gobierno central y las

municipalidades, se han logrado avances notables en el desarrollo local y en la mejora de la calidad de vida de nuestros ciudadanos, fortaleciendo así el municipalismo.

Es importante reconocer que aún existen retos por alcanzar. Estos retos y brechas demandan como país, redoblar esfuerzos y a trabajar de la mano para superar las adversidades. Con la información proporcionada por el Gobierno central en este documento, estamos en una posición sólida para tomar decisiones informadas que nos permitan avanzar hacia una Guatemala con más desarrollo. Hacer gobierno implica recordar que el verdadero poder radica en la unidad, complementariedad y colaboración, por lo que trabajar en conjunto para beneficio de las comunidades, asegura construir una Guatemala más fuerte, más unida y más próspera.

**"Que Dios bendiga Guatemala".
Con gratitud y compromiso,**

**Dr. Alejandro Giammattei
Presidente de la República**

LIBERTAD
15 DE
SEPTIEMBRE
DE 1821

Eficiencia en aportes a Consejos de Desarrollo, Departamental, Escuintla 2020 - 2023

No.	Municipio	Porcentaje de ejecución 2020	Porcentaje de ejecución 2021	Porcentaje de ejecución 2022	Porcentaje de ejecución 2023	Porcentaje de ejecución 2020 - 2023
1	San Vicente Pacaya	99%	100%	100%	90%	97%
2	Santa Lucía Cotzumalguapa	98%	100%	100%	82%	94%
3	Sipacate	98%	100%	100%	81%	94%
4	Nueva Concepción	96%	100%	100%	56%	86%
5	Tiquisate	99%	100%	99%	50%	85%
6	La Gomera	100%	100%	100%	40%	82%
7	Masagua	99%	99%	99%	37%	80%
8	La Democracia	100%	99%	99%	31%	79%
9	Iztapa	99%	99%	98%	20%	76%
10	Siquinalá	92%	100%	100%	20%	74%
11	San José	96%	94%	98%	20%	73%
12	Guanagazapa	100%	100%	99%	0%	71%
13	Palín	84%	99%	99%	0%	68%
14	Escuintla	94%	38%	51%	49%	57%

*Información al mes de agosto 2023,

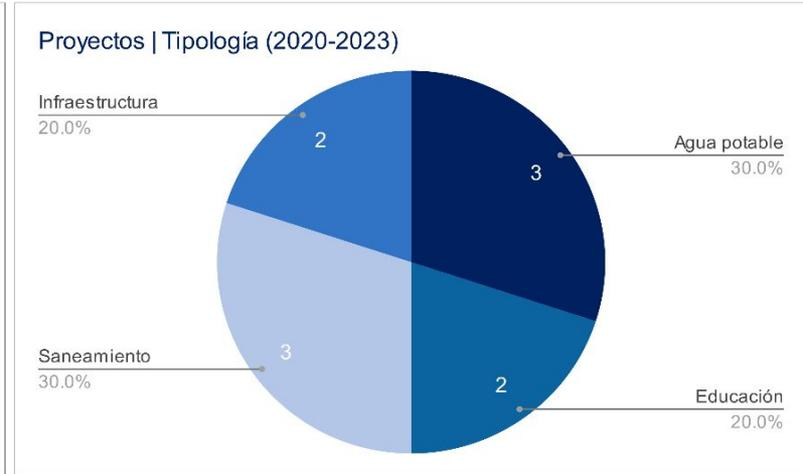
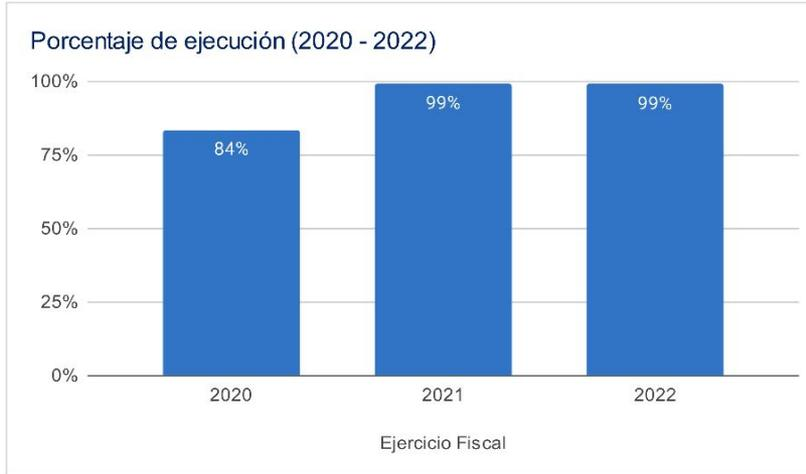
Asignación IVA-PAZ CODEDE

Al mes de agosto de 2023

Palín, Escuintla

Ejercicio Fiscal	Monto Aprobado	Saldo de Arrastre (Ejercicio fiscal anterior)	Monto Real	Monto Desembolsado	Saldo de Arrastre (Ejercicio fiscal actual)	Porcentaje de Ejecución
2020	Q6,791,399.00	-Q1,181,502.40	Q5,609,896.60	Q5,674,446.45	Q1,116,952.55	84%
2021	Q6,791,399.00	-Q1,116,952.55	Q5,674,446.45	Q6,735,551.37	Q55,847.63	99%
2022	Q6,564,046.00	-Q55,847.63	Q6,508,198.37	Q6,498,405.54	Q65,640.46	99%
2023	Q7,536,635.00	-Q65,640.46	Q7,470,994.54	Q0.00	Q7,536,635.00	0%
Total	Q27,683,479.00	-Q2,419,943.04	Q25,263,535.96	Q18,908,403.36	Q8,775,075.64	68%

1



Asignaciones y Transferencias al Municipio

Ejercicio Fiscal	Asignación Constitucional	Asignación IVA-PAZ Municipalidades	Asignación Vehículos	Petróleo	Asignación IVA-PAZ CODEDE	Total
2020	Q 10,956,679.79	Q 13,619,081.19	Q 1,530,033.76	Q 418,259.54	Q6,791,399.00	Q 33,315,453.28
2021	Q 10,613,056.60	Q 13,191,959.82	Q 1,482,048.87	Q 406,278.13	Q6,791,399.00	Q 32,484,742.42
2022	Q 12,399,062.50	Q 14,647,529.93	Q 1,420,101.66	Q 469,470.18	Q6,564,046.00	Q 35,500,210.27
2023	Q 14,460,789.58	Q 17,064,030.38	Q 1,509,574.82	Q 501,491.44	Q7,536,635.00	Q 41,072,521.22
Total	Q 48,429,588.47	Q 58,522,601.32	Q 5,941,759.11	Q 1,795,499.29	Q27,683,479.00	Q 142,372,927.19

1

Total asignado al municipio: **Q 142,372,927.19**

Necesidades Municipales Palín, Escuintla

Área prioritaria	Brecha %	Necesidades				
Educación						
PAIN (Programa de atención integral al niño y niña)	99%	En este nivel existe	9421	niños que necesitan atención educativa.		
Preprimaria	42%	Se recomienda contemplar	59	aulas y docentes para cubrir a	1771	niños.
Primaria	0%	No existe brecha educativa en este nivel.				
Básico	12%	Se recomienda contemplar	16	aulas y docentes para cubrir a	472	niños.
Diversificado	73%	Se recomienda contemplar	110	aulas y docentes para cubrir a	3292	niños.

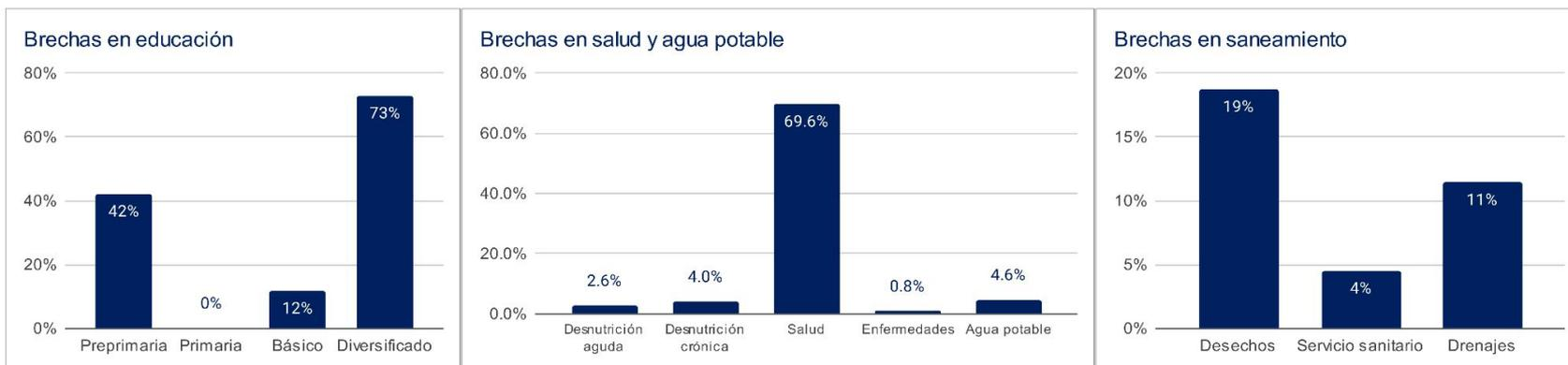
2

Salud y agua potable						
Porcentaje desnutrición aguda	2.6%	Se registró	148	casos de niños menores de 5 años con desnutrición aguda en el municipio.		
Porcentaje desnutrición crónica	4%	Se registró	322	casos de niños menores de 5 años con desnutrición crónica en el municipio.		
Establecimientos de salud	70%	Considerando que el centro de salud tiene capacidad para atender hasta a 20,000 personas, el puesto de salud a 5,000 personas, y el CAP a 40,000 personas es recomendable invertir en 1 CAP y 1 puesto de salud adicional para brindar la cobertura de salud.				
Enfermedades causadas por alimentos y agua	0.8%	Se registró	528	casos de enfermedades transmitidas por alimentos o agua contaminada.		
Red domiciliar de agua potable	5%	Se necesita cubrir el acceso a red domiciliar de agua potable de	733	viviendas.		

3

Saneamiento						
Manejo de desechos	19%	2999 viviendas requieren de un sistema adecuado de manejo de desechos sólidos o tren de aseo.				
Acceso a servicio sanitario	4%	719 viviendas requieren de acceso a un servicio sanitario adecuado.				
Acceso a sistema de drenajes	11%	1829 viviendas requieren acceso a sistema de drenajes.				

4



1 Asignaciones y Transferencias a Municipalidades, Dirección Financiera, MINFIN (2023)

3 Morbilidad por desnutrición crónica y aguda en menores de 5 años, SIGSA - MSPAS (2022), Morbilidad por enfermedades relacionadas a enfermedades transmitidas por alimentos y/o agua (ETAS's), SIGSA - MSPAS (2022), Establecimientos de salud a nivel nacional, MSPAS (2023),

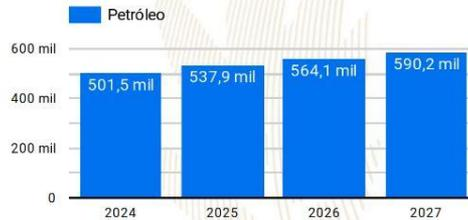
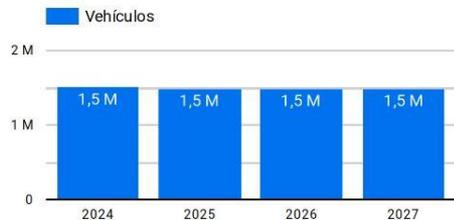
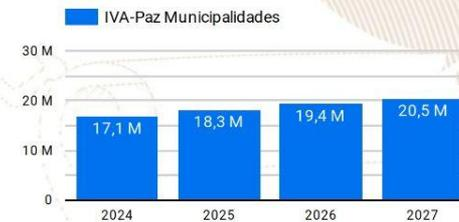
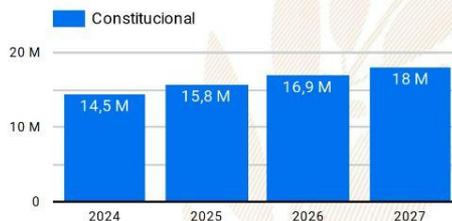
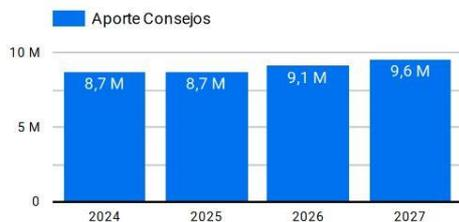
2 Datos poblacionales del Censo 2018, INE (2018), Cobertura educativa, MINEDUC (2023),

4 Datos poblacionales y de vivienda, Censo 2018, INE (2018),

Departamento: Escuintla (1) ▾

Municipio: Palín (1) ▾

Año ▾	Aporte Consejos	Constitucional	IVA-Paz Municipalidades	Vehículos	Petróleo	Total
2024	8.739.370,00	14.460.789,58	17.064.030,38	1.509.574,82	501.491,44	42.275.256,22
2025	8.739.370,00	15.834.861,38	18.345.917,02	1.486.249,21	537.901,28	44.881.852,09
2026	9.141.041,00	16.920.456,63	19.422.113,92	1.484.910,01	564.068,99	47.532.590,55
2027	9.605.158,80	18.006.051,89	20.498.310,81	1.483.570,82	590.236,70	50.183.329,02
Total	36.224.939,80	65.222.159,48	75.330.372,13	5.964.304,86	2.193.698,41	184.873.027,88



Año 2024: Presupuesto sujeto a aprobación por el Congreso de la República de Guatemala.

Años 2025-2027: Proyección elaborada en base a presupuestos aprobados para los años 2020 a 2024.

Resumen de **giras** **presidenciales**

Giras Presidenciales es un modelo de seguimiento programático presidencial y de administración pública introducido en Guatemala en 2021, con el propósito de establecer mayor cercanía entre el gobierno central y los poderes locales. Estas giras permitieron la coordinación interinstitucional entre la Secretaría Privada de la Presidencia, la Secretaría de Coordinación Ejecutiva de la Presidencia y el gabinete de gobierno, con el liderazgo del Presidente de la República. La aceptación por parte de los alcaldes fue notable, con altos porcentajes de asistencia a las giras.

El enfoque municipalista del modelo promovió el acercamiento entre los poderes locales y el gobierno central, mediante mesas de discusión que abordaron temas de importancia municipal y agilizaron los procesos para satisfacer demandas y necesidades locales. Se presentaron propuestas prácticas para encontrar soluciones a través del seguimiento programático.

MODALIDADES

Las giras presidenciales se adaptaron a distintas modalidades, presenciales en cabeceras departamentales y en el Palacio Nacional, incluyendo reuniones virtuales durante la pandemia de COVID-19, demostrando la capacidad de adaptación y la importancia de utilizar recursos tecnológicos para garantizar la continuidad de la gestión pública.

SEGUIMIENTO

La documentación y el seguimiento de acciones derivadas de los proyectos y programas de desarrollo fueron sistematizados, esto fue logrado a través de la Secretaría de Coordinación Ejecutiva de la Presidencia y la Secretaría Privada de la Presidencia, con equipos dedicados a mantener actualizada la Matriz de Seguimiento a Compromisos Presidenciales y Solicitudes Municipales en las Mesas de Trabajo.

RESULTADO

Las giras presidenciales contribuyeron a mejorar la administración pública, fortaleciendo la confianza y la participación ciudadana en la gestión gubernamental. Además, agilizaron los procesos y redujeron los tiempos de respuesta, impulsando el desarrollo del país.

Departamento: Escuintla (1) ▾

Municipio: Palín (1) ▾

Los Compromisos Presidenciales y Solicitudes de Alcaldes, se adquirieron por el Señor Presidente, durante las Giras Presidenciales realizadas durante el periodo de Gobierno 2020-2023.

La Secretaría de Coordinación Ejecutiva de la Presidencia en coordinación con La Secretaría Privada de la Presidencia, realizaron el seguimiento programático de los Compromisos Presidenciales y Solicitudes de Alcaldes, en base a la actualización del avance indicado por los delegados de los diferentes Ministerios y Secretarías responsables.

Compromisos Presidenciales



Compromisos

0

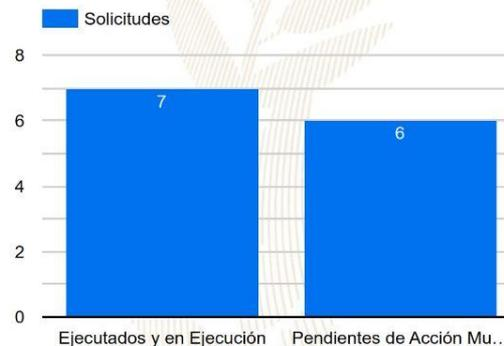


El Municipio no cuenta con
Compromisos Presidenciales

● Ejecutados y en Ejecución ● Pendientes de Acción Municipal

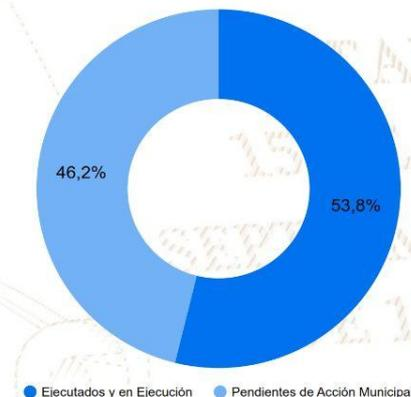
Instituciones	Compromisos ▾	Solicitudes
1. MARN	0	1
2. MIDES	0	1
3. MINDEF	0	1
4. MINEDUC	0	2
5. MSPAS	0	1
6. MICUDE	0	2
7. MAGA	0	1
8. CIV	0	4
Total	0	13

Solicitudes de Alcaldes



Solicitudes

13



● Ejecutados y en Ejecución ● Pendientes de Acción Municipal

SIPROCODE

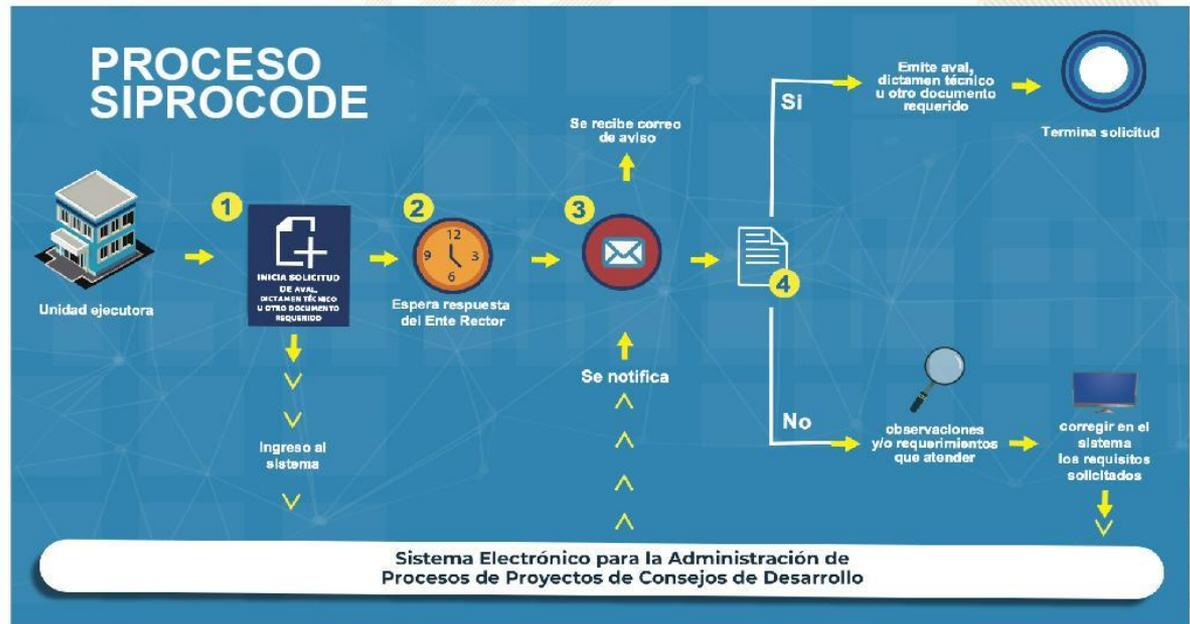
La SCEP, con el objetivo de modernizar y hacer más eficientes, eficaces y transparentes los procesos de planificación y ejecución de los proyectos financiados con recursos de inversión destinados al Sistema de Consejos de Desarrollo, presentó ante el Consejo Nacional de Desarrollo Urbano y Rural -CONADUR- el Sistema Electrónico para la Administración de Procesos de Proyectos de Consejos de Desarrollo para su aprobación.

OBJETIVO

Acercar a los entes rectores y a las unidades ejecutoras, con el fin de agilizar los procesos de solicitud y emisión de avales, dictámenes técnicos u otros documentos, para la aprobación de los proyectos en las etapas de planificación y ejecución. Asimismo, sustituir las interacciones físicas por virtuales y a la vez establecer un historial de tiempo por gestión realizada entre las unidades ejecutoras y los entes rectores, también notificar en tiempo real sobre las nuevas solicitudes.

BENEFICIOS INSTITUCIONALES

- Coordinación interinstitucional permanente.
- Disminución de la burocracia.
- Reducción de la vulnerabilidad en los procedimientos.
- Agilización de procesos.
- Reducción de tiempo en emisión de avales, dictámenes técnicos y otros documentos a 20 días hábiles.
- Disminución de costos en trámites.
- Fortalece la transparencia en los procesos.
- Monitoreo y seguimiento a través de la plataforma;
- Trámites no presenciales.
- Vista pública de información general y acceso a la misma.
- Permitir el seguimiento a los procesos y gestiones de trámites en cada una de sus etapas por parte de las instituciones involucradas.



SIPROCODE

Avaes, Dictámenes Técnicos u Otros Documentos periodo 2021 - 2023

Avaes, Dictámenes Técnicos u Otros Documentos

Municipio	SIPROCODE			CONAP			CONRED			MAGA			MICIVI			MICUDE			MINEDUC			MEM			MINGOB			MSPAS			TA	TR	TS					
	2021	2022	2023	2021	2022	2023	2021	2022	2023	2021	2022	2023	2021	2022	2023	2021	2022	2023	2021	2022	2023	2021	2022	2023	2021	2022	2023	2021	2022	2023								
	A	R	A	A	R	A	A	R	A	A	R	A	A	R	A	A	R	A	A	R	A	A	R	A	A	R	A	A	R	A				A	R	A	A	R
GUANAGAZAPA, ESCUINTLA	SI	SI	SI	-	-	-	-	-	-	6	-	7	-	-	-	-	-	-	-	-	-	-	-	-	-	-	-	-	-	-	-	-	-	-	-	24	0	24
TIQUISATE, ESCUINTLA	SI	SI	SI	-	-	-	-	-	1	-	2	-	-	-	-	-	-	-	-	-	-	-	-	-	-	-	-	-	-	-	-	-	-	-	-	16	0	16
LA GOMERA, ESCUINTLA	SI	SI	SI	-	-	-	-	-	-	-	-	1	-	-	-	-	-	-	-	-	-	-	-	-	-	-	-	-	-	-	-	-	-	-	-	15	0	15
LA DEMOCRACIA, ESCUINTLA	SI	SI	SI	-	-	-	-	1	-	-	-	-	-	-	-	-	-	-	-	-	-	-	-	-	-	-	-	-	-	-	-	-	-	-	-	15	1	16
SAN JOSE, ESCUINTLA	SI	SI	NO	-	-	-	-	-	1	-	-	-	-	-	-	-	-	-	-	-	-	-	-	-	-	-	-	-	-	-	-	-	-	-	-	27	0	27
IZTAPA, ESCUINTLA	SI	SI	NO	-	-	-	-	-	1	-	-	-	-	-	-	-	-	-	-	-	-	-	-	-	-	-	-	-	-	-	-	-	-	-	-	14	0	14
MASAGUA, ESCUINTLA	SI	SI	NO	-	-	-	-	-	2	-	-	-	-	-	-	-	-	-	-	-	-	-	-	-	-	-	-	-	-	-	-	-	-	-	-	10	0	10
SANTA LUCIA COTZUMALGUAPA, ESCUINTLA	SI	SI	NO	-	-	-	-	-	1	-	-	-	-	-	-	-	-	-	-	-	-	-	-	-	-	-	-	-	-	-	-	-	-	-	-	10	0	10
ESCUINTLA, ESCUINTLA	SI	SI	NO	-	-	-	-	-	1	-	-	-	-	-	-	-	-	-	-	-	-	-	-	-	-	-	-	-	-	-	-	-	-	-	-	8	0	8
SIPACATE, ESCUINTLA	SI	SI	NO	-	-	-	-	-	-	-	-	-	-	-	-	-	-	-	-	-	-	-	-	-	-	-	-	-	-	-	-	-	-	-	-	5	0	5
PALIN, ESCUINTLA	NO	SI	SI	-	-	-	-	-	-	-	-	-	-	-	-	-	-	-	-	-	-	-	-	-	-	-	-	-	-	-	-	-	-	-	-	1	3	4
NUEVA CONCEPCION, ESCUINTLA	NO	SI	NO	-	-	-	-	-	6	-	-	-	-	-	-	-	-	-	-	-	-	-	-	-	-	-	-	-	-	-	-	-	-	-	-	13	0	13
SIQUINALA, ESCUINTLA	NO	SI	NO	-	-	-	-	-	-	-	-	-	-	-	-	-	-	-	-	-	-	-	-	-	-	-	-	-	-	-	-	-	-	-	-	6	0	6
SAN VICENTE PACAYA, ESCUINTLA	NO	SI	NO	-	-	-	-	-	-	-	-	-	-	-	-	-	-	-	-	-	-	-	-	-	-	-	-	-	-	-	-	-	-	-	-	1	0	1

*La información anterior es basada en solicitudes que finalizaron el ciclo, no se muestra en las estadísticas de procesos pendientes.

- SIPROCODE inicio en junio del 2021, por lo que algunas municipalidades solicitaron sus avales por la vía tradicional.
- A: Solicitudes Aprobadas.
- R: Solicitudes Rechazadas.
- TA: Total Solicitudes Aprobadas.
- TR: Total Solicitudes Rechazadas.
- TS: Total Solicitudes.

Para mayor información, escanea o haz click en el código QR:



SEPTIEMBRE
DE 1821

La SCEP coordina con diferentes instituciones del Estado y sector privado, para acercar los servicios públicos de forma temporal en alianza con municipalidades y gobernaciones departamentales, estimulando de esa manera el proceso de desconcentración de las instituciones del Estado.

SCEP realizó acciones de coordinación y logística para el desarrollo de las Jornadas Móviles de Servicios Integrados desde el año 2020 hasta julio de 2023.

Servicios que se brindan durante las Jornadas Móviles de Servicios Integrados:

- Trámites de carencia de antecedentes policiales, renovación de licencia de conducir, pasaportes, actualización de datos y empadronamiento.
- Quioscos informativos del Sistema Nacional del Empleo, promoción del turismo y talleres de temas ambientales, entre otros.
- Información sobre las iniciativas Bono Social, entrega de becas y Comedores Sociales.
- Acceso a consultas de medicina general, psicología, nutrición, pediatría, hisopados, jornada de vacunación contra el COVID-19 y charlas sobre salud.
- Capacitaciones en temas tributarios y actualización de documentos, entre otros.



DEPARTAMENTO DE
TRÁNSITO DE LA PNC



GOBIERNO de
GUATEMALA
Dr. ALEJANDRO GIAMATTI

MINISTERIO DE
ECONOMÍA



GOBIERNO de
GUATEMALA
Dr. ALEJANDRO GIAMATTI

MINISTERIO DE
SALUD PÚBLICA
Y ASISTENCIA
SOCIAL



CONSEJO
NACIONAL DE
ATENCIÓN AL MIGRANTE
DE GUATEMALA

CONAMIGUA

Portal de

Gobiernos Locales

Estimado Usuario, Bienvenido

PORTAL DE GOBIERNOS LOCALES

Es un sitio web que ofrece al usuario, de forma fácil, dinámica e integrada, el acceso a una serie de recursos y de servicios relacionados a la información presupuestaria y financiera registrada por los gobiernos locales y sus empresas municipales en el SIAF.

Este portal cuenta con reportes dinámicos establecidos que ofrecen datos en tiempo real relacionados a:

- Presupuesto por Resultados
- Enfoque Temático
- Grupo Objeto de Gasto
- Finalidad, Función y División

También permite al usuario elaborar sus propios reportes de ingresos, gastos y contables de acuerdo a sus necesidades.

Para el análisis de las finanzas municipales y la oportuna toma de decisiones, pone a disposición los siguientes tableros de indicadores:

ICFM Índice Consolidado Financiero Municipal:

Es una herramienta de análisis que permite a los funcionarios municipales realizar mediciones de los datos que registran en el -SICOIN GL-, con los cuales se puede interpretar la situación económico-financiera de la municipalidad durante uno o varios ejercicios fiscales.

Objetivos de Desarrollo Sostenible:

Se presenta el impacto de la Gestión Municipal desde la perspectiva de los Objetivos de Desarrollo Sostenible.

Actualmente ofrece a los usuarios municipales la oportunidad de realizar el pago de sus servicios públicos a través de internet.

Cobros en Línea:

Permite al vecino realizar sus pagos a través de tarjeta de crédito y/o débito, de cualquier servicio (agua, IUSI y arbitrios) que presta la Municipalidad, desde la comodidad de su casa o desde cualquier lugar en donde se encuentre; al ingresar en el ícono le permitirá:

- Pagar documento de cobro (Todos los Servicios)
- Pagar boleto de ornato
- Pagar multas de tránsito



También cuenta con una sección de noticias, biblioteca virtual y enlaces importantes.

Para acceder al Portal de Gobiernos Locales,
escanea o haz click en el código QR:



ÍNDICE CONSOLIDADO FINANCIERO MUNICIPAL - ICFM -

12100511

ESCUINTLA

MUNICIPALIDAD DE PALIN



Calificación General

Gestión Financiera

85

Robusta

	Puntuación máxima		Resultado municipio
 Solvencia General Autonomía Financiera Municipal Dependencia Financiera Municipal Ahorro Operacional Relación de Recursos y Gastos - Sin Endeudamiento	30	Evalúa la generación y captación de recursos propios municipales que permitan la sostenibilidad financiera en el mediano y largo plazo. Asimismo refleja la dependencia en relación a las transferencias de la Administración Central.	25
	15		11
	6		5
	5		5
	4		4
 Solvencia Financiera Liquidez Financiera Recursos por Endeudamiento Pasivo por Endeudamiento Pasivo con Acreedores	30	Mide el nivel de endeudamiento, la capacidad de pago de la municipalidad, a través de la solvencia de sus finanzas y el volumen de endeudamiento.	28
	5		5
	5		5
	10		10
 Dinamismo Económico Inversión por Habitante Recursos Propios por Habitante Pasivo por Habitante	15	Evalúa la relación entre la inversión, la captación de recursos propios y el nivel de deuda en relación a la población de cada municipio, según el número de habitantes reflejados en la proyección proporcionada por el	12
	5		2
	5		5
 Evaluación Presupuestaria Ejecución Presupuestaria de Ingresos Ejecución Presupuestaria de Egresos Relación de Gastos e Ingresos Ejecuta Ejecución por Tipo de Gasto Transferencias Presupuestarias	25	Mide la eficiencia en cuanto a la ejecución de recursos percibidos y gastos pagados, durante un ejercicio fiscal en relación al presupuesto vigente.	20
	6		5
	5		2
	5		5
	6		5
	3	3	

Fuente: Reporte índice consolidado financiero municipal ICFM, 2023, Ministerio de Finanzas Públicas.



Para acceder al detalle anual sobre el ICFM escanea el siguiente código QR



Ingresos

Código y Clase de Ingreso	Código y Recurso de Ingreso	Recurso Auxiliar	Presupuesto Vigente 2022	Presupuesto Vigente 2023
10000 INGRESOS TRIBUTARIOS	10141 SOBRE LA TENENCIA DE PATRIMONIO	IUSI 2/1000	Q 187,000	Q 200,000
		IUSI 6/1000	Q 1,900,000	Q 2,000,000
		IUSI 9/1000	Q 11,995,000	Q 16,523,137
		Multas IUSI 2/1000	Q 25,000	Q 25,000
		Multas IUSI 6/1000	Q 100,000	Q 100,000
		Multas IUSI 9/1000	Q 407,277	Q 300,000
	Total 10141 SOBRE LA TENENCIA DE PATRIMONIO		Q 14,614,277	Q 19,148,137
	10224 REGALÍAS	Explotaciones mineras otros	Q 203,122	Q 205,000
	Total 10224 REGALÍAS		Q 203,122	Q 205,000
	10281 SOBRE ESTABLECIMIENTOS COMERCIAL	Abarroterías	Q 15,000	Q 15,000
		Almacenes de Ropa y Tejido	Q 3,000	Q 3,000
		Bares y Restaurantes	Q 2,000	Q 2,000
		Cafeterías	Q 2,500	Q 2,500
		Cantinas	Q 5,000	Q 5,000
		Carnicerías	Q 10,000	Q 10,000
		Cervecerías	Q 5,000	Q 5,000
		Comedores	Q 4,000	Q 4,000
		Farmacias	Q 2,500	Q 2,500
		Floristerías	Q 1,000	Q 1,000
		Gasolineras	Q 5,000	Q 5,000
		Librerías	Q 3,000	Q 3,000
		Otros Establecimientos Comerciales	Q 25,000	Q 25,000
		Supermercados	Q 10,000	Q 10,000
		Tiendas	Q 25,000	Q 25,000
		Ventas de Calzado	Q 5,000	Q 5,000
	Total 10281 SOBRE ESTABLECIMIENTOS COMERCIALES		Q 123,000	Q 123,000
	10282 SOBRE ESTABLECIMIENTOS DE SERVICIOS	Clinicas Dentales	Q 500	Q 500
		Clinicas Medicas	Q 1,000	Q 1,000
		Empresas de Transporte Extraurbano	Q 5,000	Q 5,000
		Empresas de Transporte Urbano	Q 150,000	Q 150,000
		Laboratorios Clinicos	Q 500	Q 500
		Salones de Belleza	Q 3,000	Q 3,000
	Total 10282 SOBRE ESTABLECIMIENTOS DE SERVICIOS		Q 160,000	Q 160,000
	10283 SOBRE ESTABLECIMIENTOS INDUSTRIAL	Fabrica de Escobas	Q 100	Q 100
		Molinos de Nixtamal	Q 500	Q 500
		Sastrerías	Q 1,000	Q 1,000
		Talleres de Estructuras Metalicas	Q 1,000	Q 1,000
		Zapaterías	Q 10,000	Q 10,000
	Total 10283 SOBRE ESTABLECIMIENTOS INDUSTRIALES		Q 12,600	Q 12,600
	10284 SOBRE DIVERSIONES Y ESPECTÁCULOS	Billares	Q 300	Q 300
		Cablevision	Q 109,402	Q 100,000
		Discotecas	Q 500	Q 500
		Palenques	Q 200	Q 200
	Total 10284 SOBRE DIVERSIONES Y ESPECTÁCULOS		Q 110,402	Q 101,000

	10287 SOBRE PRODUCTOS PRIMARIOS PECUARIOS	Extraccion de Ganado Menor	Q	100,000	Q	100,000
	Total 10287 SOBRE PRODUCTOS PRIMARIOS PECUARIOS		Q	100,000	Q	100,000
	10289 OTROS ARBITRIOS MUNICIPALES	Multa del Boleto de Ornato	Q	70,000	Q	50,000
		Valor Boleto de Ornato	Q	430,000	Q	500,000
	Total 10289 OTROS ARBITRIOS MUNICIPALES		Q	500,000	Q	550,000
Total 10000 INGRESOS TRIBUTARIOS			Q	15,823,401	Q	20,399,737
11000 INGRESOS NO TRIBUTARIOS	11290 TASAS Y LICENCIAS VARIAS	Licencias de Construcción	Q	14,445,000	Q	16,000,000
		NA			Q	-
		Otras tasas y licencias varias	Q	50,000	Q	25,000
		Tasa municipal por alumbrado público	Q	5,000,000	Q	5,000,000
	Total 11290 TASAS Y LICENCIAS VARIAS		Q	19,495,000	Q	21,025,000
	11310 CONTRIBUCIONES POR MEJORAS	Drenajes	Q	25,000	Q	25,000
		NA	Q	-	Q	-
		Otras Contribuciones por Mejoras	Q	75,000	Q	75,000
	Total 11310 CONTRIBUCIONES POR MEJORAS		Q	100,000	Q	100,000
	11410 DE EDIFICIOS Y VIVIENDAS	Arrendamiento de Salon Municipal	Q	30,000	Q	30,000
		Arrendamiento locales salon municipal	Q	10,000	Q	10,000
	Total 11410 DE EDIFICIOS Y VIVIENDAS		Q	40,000	Q	40,000
	11610 ORIGINADAS POR INGRESOS NO TRIBUTARIOS	Multas Administrativas	Q	25,000	Q	25,000
		Multas de transito	Q	75,000	Q	75,000
		NA			Q	-
	Total 11610 ORIGINADAS POR INGRESOS NO TRIBUTARIOS		Q	100,000	Q	100,000
	11990 OTROS INGRESOS NO TRIBUTARIOS	Feria Titular	Q	50,000	Q	50,000
		NA	Q	-	Q	-
		Otros ingresos	Q	650,000	Q	650,000
	Total 11990 OTROS INGRESOS NO TRIBUTARIOS		Q	700,000	Q	700,000
Total 11000 INGRESOS NO TRIBUTARIOS			Q	20,435,000	Q	21,965,000
13000 VTA. DE BIENES Y SERV. DE LA ADM. PÚBLICA	13260 SERVICIOS ADMINISTRATIVOS MUNICIPALES	Autobuses Urbanos	Q	3,000	Q	5,000
		Casetas en Terrenos Municipales	Q	5,000	Q	5,000
		Certificaciones Varias	Q	30,000	Q	30,000
		Concesion de Drenajes	Q	10,000	Q	10,000
		Concesion de Servicios de Agua (Pajas de Agua)	Q	25,000	Q	25,000
		Instalacion de Agua Potable	Q	15,000	Q	15,000
		Licencias	Q	25,000	Q	25,000
		NA	Q	-	Q	-
		Nomenclatura	Q	5,000	Q	4,000
		Rec onexion de Agua Potable	Q	10,000	Q	10,000
		Remedida de Terrenos	Q	5,000	Q	3,000
		Títulos Propiedad Servicio de Agua	Q	15,000	Q	15,000
		Tras paso Derecho por Servicios	Q	2,000	Q	3,000
	Total 13260 SERVICIOS ADMINISTRATIVOS MUNICIPALES		Q	150,000	Q	150,000
Total 13000 VTA. DE BIENES Y SERV. DE LA ADM. PÚBLICA			Q	150,000	Q	150,000
14000 INGRESOS DE OPERACION	14240 SERVICIOS PÚBLICOS MUNICIPALES	Baños y Sanitarios Municipales	Q	300,000	Q	300,000
		Canon de Agua	Q	500,000	Q	500,000
		Cementerio	Q	300,000	Q	300,000
		NA	Q	-	Q	-
		Piso de Plaza	Q	500,000	Q	500,000
		Servicios de Drenaje	Q	5,000	Q	5,000
	Total 14240 SERVICIOS PÚBLICOS MUNICIPALES		Q	1,605,000	Q	1,605,000
Total 14000 INGRESOS DE OPERACION			Q	1,605,000	Q	1,605,000

15000 RENTAS DE LA PROPIEDAD	15131 POR DEPÓSITOS INTERNOS	Intereses generados por Cuentas Monetarias	Q	550,000	Q	350,000
	Total 15131 POR DEPÓSITOS INTERNOS		Q	550,000	Q	350,000
	15211 DE EMPRESAS PÚBLICAS NACIONALES	Empresa Portuaria Quetzal -EPQ-	Q	1,500,000	Q	1,500,000
	Total 15211 DE EMPRESAS PÚBLICAS NACIONALES		Q	1,500,000	Q	1,500,000
	15310 ARRENDAMIENTO DE TIERRAS Y TERRENOS	Arrendamiento de Predios	Q	2,000	Q	2,000
		Arrendamiento de Terrenos	Q	3,000	Q	3,000
		NA	Q	-	Q	-
	Total 15310 ARRENDAMIENTO DE TIERRAS Y TERRENOS		Q	5,000	Q	5,000
Total 15000 RENTAS DE LA PROPIEDAD			Q	2,055,000	Q	1,855,000
16000 TRANSFERENCIAS CORRIENTES	16210 DE LA ADMINISTRACIÓN CENTRAL	Impuesto al Valor Agregado (IVA-PAZ) para Funcionamiento	Q	3,661,882	Q	4,266,067
		IMPUESTO CIRCULACION DE VEHICULOS PARA FUNCIONAMIENTO	Q	40,000	Q	45,000
		Situado Constitucional para Funcionamiento	Q	1,239,906	Q	1,446,099
	Total 16210 DE LA ADMINISTRACIÓN CENTRAL		Q	4,941,789	Q	5,757,167
Total 16000 TRANSFERENCIAS CORRIENTES			Q	4,941,789	Q	5,757,167
17000 TRANSFERENCIAS DE CAPITAL	17110 DE PERSONAS Y UNIDADES FAMILIARES	De Personas P/Proyectos y Obras de Inversion	Q	4,000	Q	3,500
	Total 17110 DE PERSONAS Y UNIDADES FAMILIARES		Q	4,000	Q	3,500
	17210 DE LA ADMINISTRACIÓN CENTRAL	Impuesto al Valor Agregado(IVA-PAZ) Inversión	Q	10,988,647	Q	13,096,635
		Impuesto de Circulación de Vehiculos para Inversion	Q	1,560,000	Q	1,755,000
		Impuesto Petroleo y sus Derivados para Inversion	Q	480,000	Q	700,000
		Situado Constitucional Para Inversión	Q	11,172,671	Q	13,538,393
	Total 17210 DE LA ADMINISTRACIÓN CENTRAL		Q	24,201,318	Q	29,090,029
	17220 DE ENTIDADES DESCENTRALIZADAS Y AUTÓNOMAS NO FINANCIERAS	AL CODEDE IVA PAZ	Q	8,647,327	Q	12,655,573
	Total 17220 DE ENTIDADES DESCENTRALIZADAS Y AUTÓNOMAS NO FINANCIERAS		Q	8,647,327	Q	12,655,573
Total 17000 TRANSFERENCIAS DE CAPITAL			Q	32,852,645	Q	41,749,101
23000 DISMINUCIÓN DE OTROS ACTIVOS FINANCIEROS	23110 DISMINUCIÓN DE CAJA Y BANCO S	Saldos de caja ingresos propios por explotaciones mineras	Q	12,017	Q	11,895
		SC-Distribucion de Petroleo y sus Derivados	Q	407,128	Q	143,379
		SC-impuesto Circulacion de Vehiculos	Q	1,606,535	Q	294,861
		SC-Ingresos Ordinarios de Aporte Constitucional	Q	4,510,264	Q	5,169,282
		SC-Ingresos Propios Municipales	Q	285,608	Q	919,350
		SC-Ingresos Tributarios IVA-PAZ	Q	4,008,995	Q	7,266,209
		SC-IUSI Funcionamiento (Por Admon. Mpal)	Q	542,099	Q	110,201
		SC-IUSI Inversion (Por Admon. Mpal)	Q	4,463,951	Q	3,363,781
	Total 23110 DISMINUCIÓN DE CAJA Y BANCOS		Q	15,836,597	Q	17,278,958
Total 23000 DISMINUCIÓN DE OTROS ACTIVOS FINANCIEROS			Q	15,836,597	Q	17,278,958

Egresos

Municipalidad2	Tipo de Gasto	Presupuesto Vigente 2022	Presupuesto Vigente 2023
ESCUINTLA - MUNICIPALIDAD DE PALIN		Q 93,699,432	Q 110,759,963
	GASTOS DE FUNCIONAMIENTO	Q 22,752,265	Q 28,142,037
	INVERSIÓN	Q 70,947,166	Q 82,617,926
Total general		Q 93,699,432	Q 110,759,963

Ventanilla Única Municipal de Empleo - VUME -

Es un espacio de alianza estratégica con las municipalidades que tiene como objetivo brindar servicios que incrementen el perfil de empleabilidad de la población a nivel local, de tal manera que incrementen sus posibilidades de inserción laboral.

A través de las ventanillas, también se brinda a la población oportunidades de formación y capacitación técnica y otros servicios de los que el MINTRAB dispone, para que la población pueda acceder a estos de una forma más ágil desde su municipio.

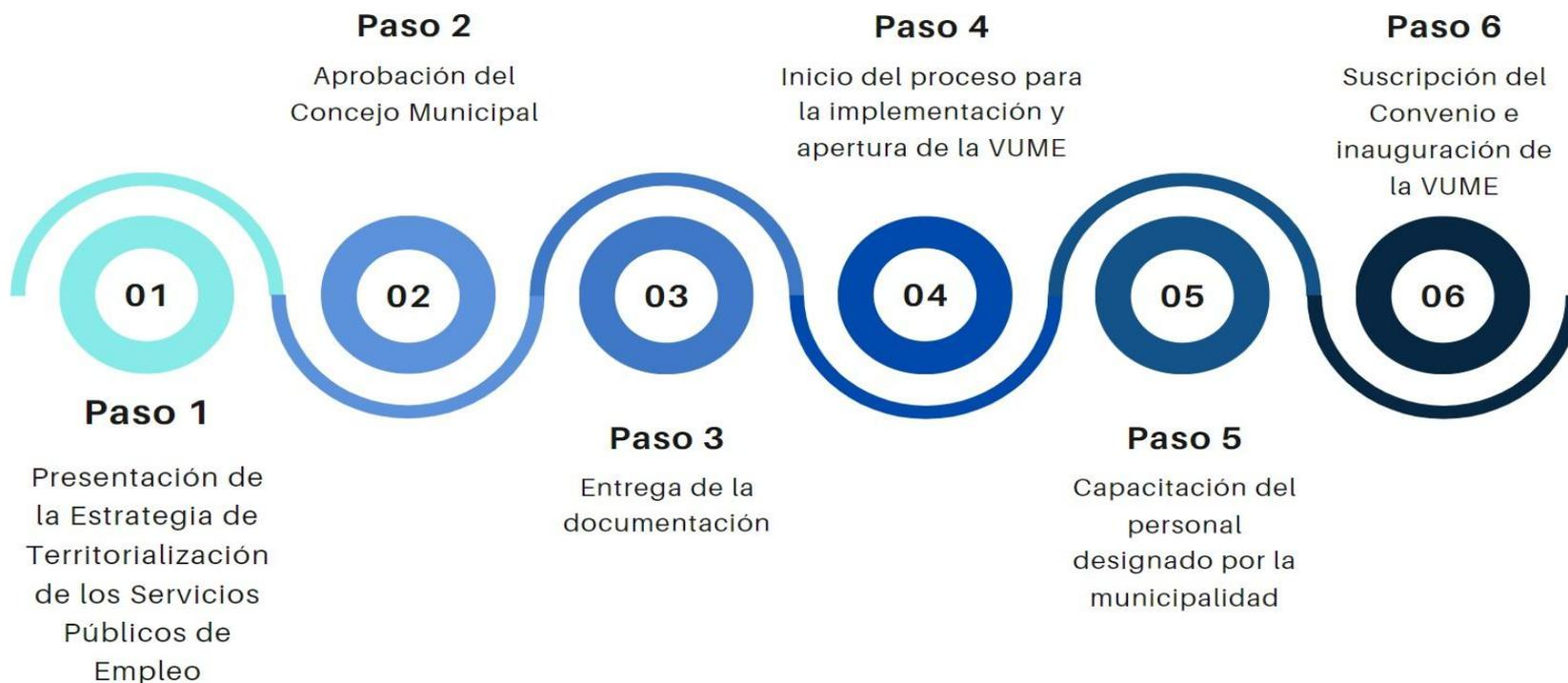
Beneficios de la VUME



Para mayor
información,
escanea o haz
click en el
código QR:




Proceso para la implementación de la VUME en el municipio



Estrategia Nacional de Municipios y Comunidades Saludables

Línea de tiempo



Fuente: Líneas Orientadoras para Municipios, Ciudades y Comunidades Saludables (MCCS) en la Región de las Américas (OPS/OMS, 2019).





Estrategia Nacional de Municipios y Comunidades Saludables

CONTENIDO

1. Municipio Saludable.
2. Intersectorialidad en Salud.
3. Mi municipio es sano. Entornos y estilos de vida Saludable.
4. Cero muertes maternas y Cero desnutrición en mi municipio.
5. Mi Municipio es verde.
6. Participación Social en Salud. Comunidades Saludables.
7. Gestión de Riesgo en Salud.



LIBERTAD

DE

DE 1821

Situación Actual: Tratamiento de Aguas Residuales

OBLIGATORIEDAD MUNICIPAL



- Elaboración del Estudio Técnico de Aguas Residuales (ETAR) con el inventario de descargas del municipio, a más tardar el **30 de mayo de 2024**.
- Las municipalidades deberán cumplir con tener en operación, sistemas de tratamiento de las **2 descargas principales** a más tardar el **02 de mayo del 2025**.
- En el **02 de mayo 2027** deberán cumplir con tratar el 60% de sus descargas con los parámetros indicados en dicha etapa.
- En el **02 de mayo 2031** deberán cumplir con tratar el 100% de sus descargas con los parámetros indicados en dicha etapa.

Para la elaboración y actualización de los estudios técnicos se deberá de cumplir con el **Manual General del Reglamento de las Descargas y Reuso de Aguas Residuales y de la Disposición de Lodos. Acuerdo Ministerial Número 105-2008.**

Para el seguimiento y evaluación de aguas residuales y de aguas para reuso, los entes generadores deberán tomar a su costa, como mínimo, **dos muestras al año** y efectuar los análisis que correspondan de conformidad con los parámetros contenidos en el estudio técnico." **Artículo 49**

Departamento	Escuintla	Estudio Técnico de Aguas Residuales	No tiene	Descargas que el Inventario Reporta	14
Municipio	Palín	Plantas de Tratamiento en Operación	0	Plantas de Tratamiento sin Operación	1

REGLAMENTO 164-2021

El Acuerdo Gubernativo 164-2021, **Reglamento para la Gestión Integral de Residuos y Desechos Sólidos Comunes** es un esfuerzo en conjunto del Organismo Ejecutivo, las Municipalidades y todos los habitantes de Guatemala para solucionar progresivamente una problemática que es conocida comúnmente como "Basura" a Nivel Nacional,

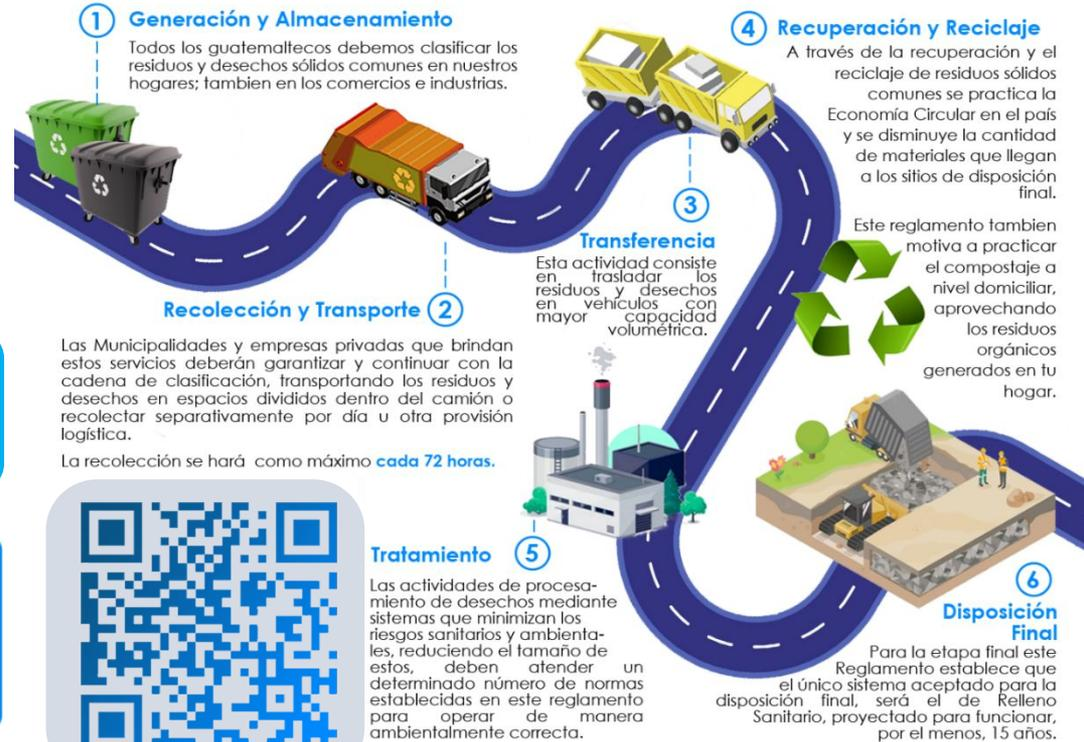


**ENTRÓ EN VIGENCIA
EL 11 DE AGOSTO DE 2021**

Escanea el Código QR o visita el sitio web www.marn.gob.gt/Reglamento-164-2021 para conocer a detalle los plazos y obligaciones que establece este Reglamento.

¿Quiénes son los entes que deben cumplir este Reglamento?

Estas son algunas de las consideraciones que debes tener en cuenta, si tú, como persona individual o jurídica, pública o privada, nacional o extranjera, desarrollas alguna de las siguientes actividades en cualquier parte del territorio del país:



CLASIFICACIÓN DE LOS RESIDUOS Y DESECHOS SÓLIDOS COMUNES

El MARN invita a Clasificar los Residuos y Desechos Sólidos Comunes que generes en tu hogar, comercio, industria y cualquier espacio público del Municipio; según lo establecido en el Acuerdo Gubernativo 164-2021 para proteger el medio ambiente de tu entorno,



Escanea el Código QR para Descargar la Guía de Identificación Gráfica y conocer más sobre la Clasificación,



ORGÁNICO

¿Qué debo colocar en esta Clasificación?

Son productos de origen animal y vegetal, principalmente de los restos de alimentos, agricultura y jardinería. *Algunos ejemplos:*



INORGÁNICO

¿Qué debo colocar en esta Clasificación?

Son productos que no están compuestos de materia vegetal o animal y son de difícil descomposición por microorganismos. *Algunos ejemplos:*




Todos los demás residuos que se contaminen con aceites, líquidos y otros materiales que les haga perder el potencial de ser reciclados.



RECICLABLE

¿Qué debo colocar en esta Clasificación?

Algunos ejemplos:




Escanea el Código QR para conocer más sobre la Clasificación

Información Agroclimática



Para acceder al detalle de la información,
escanea el código QR,



Generalidades

Documento elaborado por el equipo de trabajo conformado por los departamentos de: El Centro de Información Estratégica Agropecuaria, Laboratorio de Información Geográfica, Cobertura Vegetal y Uso de la Tierra, y Departamento de Suelos, de la Dirección de Información Geográfica, Estratégica y Gestión de Riesgos -DIGEGR- del Ministerio de Agricultura, Ganadería y Alimentación -MAGA-,

Características del municipio:

- Geográficas
- Biofísicas
- Productivas

Temáticas:

- Mapa de características geográficas y biofísicas
- Capacidad de uso de la tierra
- Taxonomía de suelos
- Descripción de las principales características
- Condiciones climáticas
- Cobertura vegetal
- Uso de la tierra año 2,020
- Fechas promedio de etapa fenológica ciclo de primera (cultivo de maíz/ frijol),

Se exponen las **potencialidades** y **limitaciones** del municipio en forma general,

INFORMACIÓN AGROCLIMÁTICA

Municipio de Palín, Escuintla

Características geográficas y biofísicas

El municipio se localiza al norte del departamento; con las colindantes siguientes:

Al Norte: con los municipios de Ciudad Vieja, Antigua Guatemala y Santa María de Jesús del departamento de Sacatepéquez.

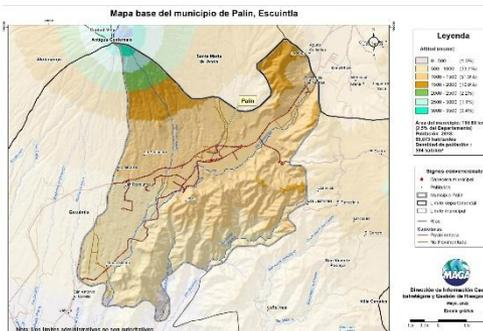
Al Sur: con el municipio de Escuintla.

Al Este: con los municipios de San Vicente Pacaya del departamento de Escuintla y Amatitlán con el departamento de Guatemala.

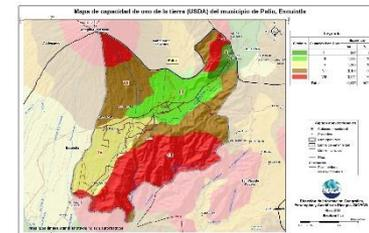
Al Oeste: con el municipio de Escuintla.

Su extensión es de 110.88 km², equivalentes al 2.5% del departamento.

El municipio registra altitudes hasta los 3,500 msnm y predominan altitudes entre 500 a 2,000 msnm en un 95% de la superficie del municipio.



Capacidad de Uso de la Tierra



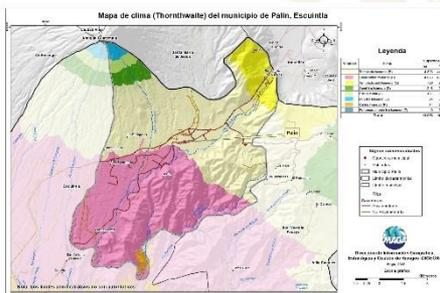
De acuerdo al mapa para el municipio se presenta la siguiente categoría de uso: agrícola (II, III y IV) con el 36% del territorio, Agroforestal y forestal (VI y VII) con el 28.5% del territorio y de conservación de la biodiversidad y fuentes de agua (V y VIII) con el 35.5% del territorio del municipio.

Serie de suelos



En el municipio de Palín se da la interacción de 7 series de suelos, donde el que predomina es el denominado "Palín", ocupando 6,330 ha, que equivalen al 57.1% del territorio municipal.

Condiciones Climáticas



Respecto a las condiciones climáticas predomina el clima Templado (17.1-20.7°C) con el 44.1% de la superficie del municipio, seguido del clima semi cálido (20.8-24.3°C) con el 43.9% de la superficie del municipio.

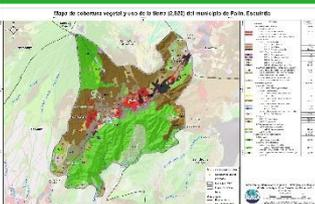
Con respecto a la humedad, la superficie total del municipio presenta el régimen de húmedo a sub-húmedo.

La precipitación promedio anual que prevalece se encuentra en el rango de 1,001 a 4,000 mm anuales.

Dada la distribución de la precipitación pluvial, en época seca (noviembre a abril) se requiere de riego.

Dentro de las principales amenazas naturales está la ocurrencia de inundaciones en categoría alta, heladas en categoría alta y sequías en categoría media. (MAGA, 2012).

Cobertura Vegetal y Uso de la Tierra



- * Territorios Artificiaizados 9.38%: con tejido urbano, agroindustria, cementerio, centro comercial, zonas de extracción minera.
- * Territorios Agrícolas 41.75%: cultivos anuales (maíz y frijol), cultivos permanentes (piña, café, aguacate, cítricos), cultivos permanentes de plantas o tallos (caña de azúcar) y pastos natural y cultivado.
- * Predomina la presencia de Bosques (latifoliado) en un 38.42%. Y en un 10.45% los medios semi-naturales: plantación de latifoliada y vegetación arbustiva baja (matorral y/o guamil).

Fecha promedio de etapa fenológica (cultivo de maíz / frijol)



¿Qué son?

Son centros en donde se imparten cursos de capacitación técnica laboral y formación emprendedora; en espacios físicos proporcionados por la comunidad, municipalidades, organizaciones no gubernamentales, iglesias y otros,

¿Cuál es su objetivo?

Contribuir al desarrollo de oferta formativa vinculada a familias ocupacionales y cualificaciones con significación en el empleo, que proporcione la formación adecuada a personas jóvenes y adultas para su inserción en el mercado productivo y que responda a la demanda laboral,

Alianzas

Se realizan alianzas con municipalidades y otras organizaciones quienes proveen espacio físico y equipo para implementar los cursos,

También el Ministerio de Educación a través de la Dirección General de Educación Extraescolar, facilita equipo en diversas áreas e instructores para atender a los estudiantes,





Oportunidades

- Capacitarse en áreas técnicas con demanda productiva,
- Desarrollo de competencias para la vida, el trabajo y la formación emprendedora como ejes transversales para fortalecer la empleabilidad,
- Desarrollo de habilidades blandas en los jóvenes y adultos que participan en los cursos de formación,
- Disminución de la brecha entre educación y empleo a través de los cursos de formación,





¿Qué son?

Son centros de formación y capacitación extraescolar, asociadas al área agropecuaria en donde el campo o parcela de tierra es el espacio de aprendizaje, en el cual los participantes aprenden, fortalecen y tecnifican sus conocimientos y capacidades con la orientación de especialistas técnicos para el aprovechamiento de los recursos en el marco del Programa de Alimentación Escolar, PAE,

¿Cuál es su objetivo?

Promover buenas prácticas agropecuarias a través de la formación y capacitación, desarrollando competencias asociadas al área agrícola y pecuaria para tecnificar capacidades técnicas de los participantes para constituirse en proveedores del Programa de Alimentación Escolar, para obtener el certificado de Productor Agropecuario con Especialidad en Alimentación Escolar,

Alianzas

Se realizan alianzas con municipalidades y otras organizaciones gubernamentales y no gubernamentales quienes: autorizan y gestionan el uso de un espacio físico de terreno, proporcionan insumos, servicios básicos y personal para mantenimiento,

- Certificación de la formación modular a través del Programa Centros Municipales de Capacitación y Formación Humana, CEMUCAF,
- Certificación de la Competencia Técnico Laboral para acreditar “Productores Agropecuarios con Especialidad en Alimentación Escolar,
- Dotación de Módulos Formativos físicos o digitales para el desarrollo de procesos formativos,
- Transferencia Metodológica a técnicos de las ETCAE,





Oportunidades

- Formación, capacitación y tecnificación,
- Productores locales acreditados y certificados en competencias agropecuarias,
- Desarrollo comunitario y reactivación de la economía local,
- Reducción de barreras de género,
- Empoderamiento de la mujer,
- Prevención de la migración irregular,
- Desarrollar habilidades de lectoescritura y matemática funcional, así como completar sus ciclos educativos a través de modalidades flexibles,
- Vínculo entre las OPF y Productores Locales para la provisión y suministro de alimentos como lo establece la Ley de Alimentación Escolar,





¿Qué son?

Son espacios comunitarios educativos que, mediante el uso de herramientas tecnológicas y metodologías innovadoras, facilitan a la población educativa el desarrollo y fortalecimiento de procesos formativos pertinentes a su contexto y necesidades. Está dirigido para estudiantes del Sistema Educativo Nacional,



Alianzas

- ✓ Se gestiona la firma de convenio con las Municipalidades por 5 años para que apoyen con el espacio físico, pago de internet, energía eléctrica y seguridad,
- ✓ El Ministerio de Educación designa al instructor y facilita el equipamiento en coordinación con la cooperación,



¿Cuál es su objetivo?

Propiciar el desarrollo de la población a través de procesos de aprendizajes significativos, autónomos y colaborativos, mediante el uso de herramientas tecnológicas, en un modelo educativo flexible, pertinente y de calidad,





Oportunidades

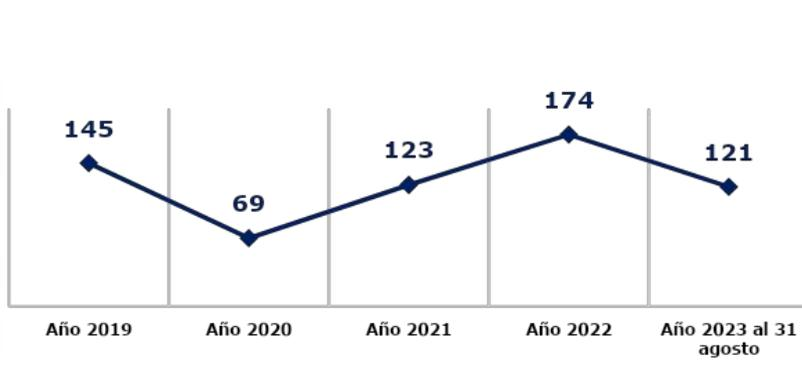
- Iniciar o continuar estudios en forma gratuita en el Programa Nacional de Educación Alternativa PRONEA
 - En el Nivel de Educación Primaria (de 13 años en adelante)
 - Nivel de Educación Media ciclo básico (de 15 años en adelante) y diversificado (de 17 años en adelante),
 - Avanzar a su propio ritmo,
 - Si ha extraviado su papelería de estudios, puede solicitar una evaluación por suficiencia para acreditar su formación y continuar estudiando,
- Acceso a computadoras e internet en forma gratuita para procesos formativos,
- Acompañamiento por parte de un tutor,



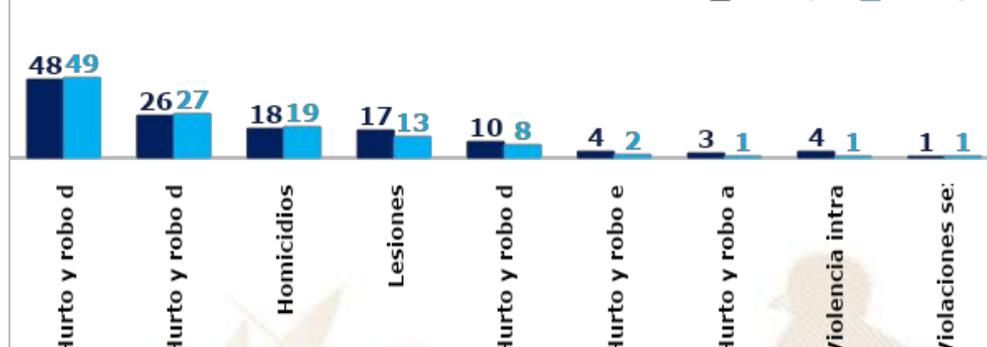
LIBERTAD
15 DE
SEPTIEMBRE
DE 1821

Análisis de seguridad en el municipio de Palín

Tendencia histórica de la incidencia criminal

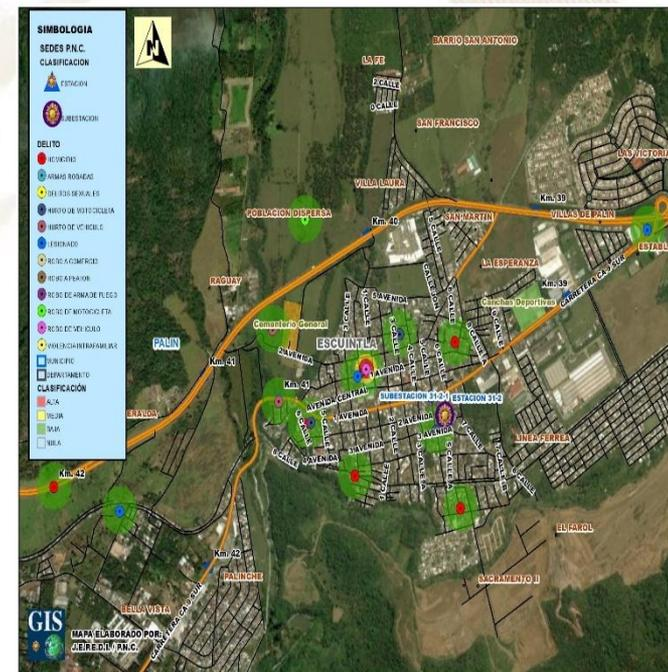


Hechos delictivos comparados



Análisis:

- ❑ En el ranquin de criminalidad, el municipio de Palín se ubica en la 10ª posición a nivel nacional.
- ❑ En el año 2023, el hurto y robo de motocicletas registra un incremento del 2% en comparación con el año 2022.
- ❑ En el año 2023, se reporta un incremento de 1 homicidio, en comparación con el año 2022, lo que representa el 6%.
- ❑ Los hechos registrados han ocurrido los días martes, jueves y viernes, en horario de 16:00 a 24:00 horas.
- ❑ Focalización de los servicios institucionales: Colonia María Matos, Los Almendros, Santa Rita, Villas de Palín, colonia Villa Estelita y Pinos 1, zona 4 y Juzgado de Paz local, seguridad a transportes Dorita y transportes Esmeralda.
- ❑ Las rutas que se comunican con el municipio son: km 32 al 52 autopista Palín.
- ❑ Los principales actores que generan la criminalidad se encuentran las clicas siguientes: barrio 18, Los Crazy Gangsters, LCG - B18, Hollywood Gangsters, HGS - B18 y Latin Family, LF - B18.



Gestión integral de la seguridad

❑ Objetivo institucional en el municipio

Realizar actividades operativas (patrullajes, puestos fijos y operativos policiales) en los lugares donde se han registrado hechos negativos y donde exista más aglomeración de personas (plazas, mercados, paradas de buses, eventos deportivos u otros), para garantizar la vida, la integridad física y la seguridad de las personas y sus bienes.

❑ Servicios policiales

Dependencia policial	Talento humano	Recurso de movilidad		Tasa de policías por habitantes	Kilómetros que recorre cada unidad policial
		Vehículos	Motocicletas		
Estación 31-2, Palín	4	1	--	Se dispone de 7 policías por cada 10,000 habitante	1 unidad policial cubre 8 Km ² de demarcación.
Subestación 31-2-1, Palín	45	3	8		
Otras dependencias policiales de apoyo					
Delegación de la División de Protección a la Naturaleza	4	1	--		
Delegación de la Subdirección General de Prevención del Delito	10	1	--		
Delegación de la División de Seguridad Turística	22	2	2		
Delegación de la División de Seguridad Turística	4	1	--		
Delegación de la Subdirección General de Prevención del Delito	2	1	--		
Delegación de la División Especializada en Investigación Criminal	4	1	--		
Delegación de la División de Protección a la Naturaleza	3	1	--		

❑ Coordinación interinstitucional

- ✓ Con instituciones en sectores de justicia, salud, educación y autoridades locales.
- ✓ Policía Nacional Civil y Ejército de Guatemala, realizan patrullajes y operativos conjuntos, en los cuales se procede al registro de personas y vehículos; para garantizar la seguridad de los habitantes del lugar.
- ✓ Policía Nacional Civil y Policía Municipal de Tránsito, realizan operativos conjuntos para verificar que pilotos de motocicletas y vehículos porten los documentos que les amparan para conducir los mismos.
- ✓ La Policía Nacional Civil apoya a la Policía Municipal, en actividades culturales, sociales o de otra índole que se desarrolla en el municipio.

Sistema de Información Cultural - SIC -

¿Qué es el Sistema de Información Cultural SIC?

Es una herramienta virtual al servicio de la sociedad, Registra, sistematiza y difunde información sobre la cultura diversa de nuestro país a nivel nacional,



MUNAG
Museo Nacional de Arte de Guatemala
The milanes de riqueza cultural.



¿Qué encontramos en el SIC?

Información de más de 500 lugares del patrimonio cultural y natural, más de 130 recetas de gastronomía tradicional; manifestaciones de la espiritualidad y religiosidad popular; escuelas y universidades de arte y cultura; legislación cultural; premios y reconocimientos para artistas, académicos y gestores culturales,

Una biblioteca virtual, noticias, vídeos culturales... y mucha más información de la rica y variada cultura de Guatemala,

Registro Nacional de Artistas - RENART -

En el SIC también se encuentra el **Registro Nacional de Artistas RENART:**

- El RENART permite conocer cuántos artistas hay a nivel nacional, Apoyar a visibilizarlos y ampliar posibilidades de ofertar sus servicios artísticos,
- Actualmente hay más de 5,300 artistas registrados de los diversos municipios de Guatemala,
- Cada artista se registra por iniciativa y voluntad propia, Al registrarse recibe una certificación llamada **Número Único de Artistas -NUA-**, Este certificado puede ser utilizado convenientemente para gestionar apoyos en el Ministerio de Cultura y Deportes, y en otras instituciones nacionales y extranjeras,
- En el SIC el artista encontrará un tutorial que le guiará para registrarse en el RENART,



sicultura.gob.gt



La información cultural en el SIC, se puede encontrar desglosada por municipios:

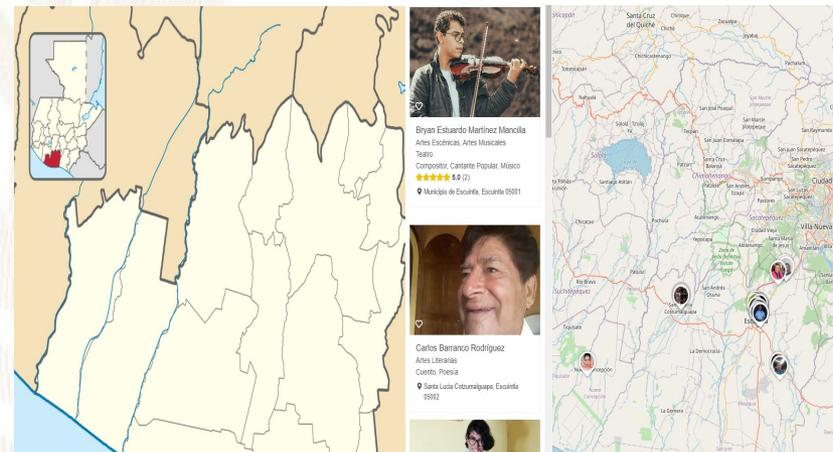
Por ejemplo, en el municipio de **Palín**, departamento de Escuintla, se encuentra la siguiente información de sus recursos culturales:

Tipo de recurso cultural registrado	Cantidad
Patrimonio Cultural Material o Tangible (Bienes inmuebles, muebles y sitios arqueológicos)	14
Patrimonio Cultural Inmaterial o Intangible (Arte Tradicional, Gastronomía Conocimientos y Oficios Tradicionales, etc.)	4
Patrimonio Natural (Reservas de la biósfera, monumentos naturales, reservas y parques nacionales, etc.)	0
Arte (Grupos artísticos y Artesanos)	17
Educación y Formación Cultural (Academias de Arte, Academias de Idiomas, Centros de Investigación, Conservatorios de Música, etc.)	1
Espacios Culturales (Centros Culturales, Museos, Teatros y Auditorios, Bibliotecas, etc.)	1
Gestión Cultural (Asociaciones Culturales, Comités de Cultura, Fundaciones Culturales, Cofradías y Hermandades, etc.)	2
Casa de Desarrollo Cultural	1

¿Cuántos artistas hay en mi municipio?

Cada municipio, puede conocer quiénes, cuántos y dónde están sus artistas a través del **RENART**.

En el municipio de **Palín**, departamento de Escuintla, están registrados **23 artistas**: de artes escénicas, música, literarias y visuales.



Oficinas Municipales de Agua y Saneamiento - OMAS -

164 MUNICIPALIDADES QUE
YA CUENTAN CON OMAS

MODELO
ASH

AGUA POTABLE,
SANEAMIENTO
E HIGIENE

Objetivo

Contribuir con las municipalidades en la gestión sostenible del agua potable, saneamiento e higiene, para garantizar una mejor calidad de vida de la población

1

Fortalecimiento municipal

Consiste en establecer y desarrollar las capacidades institucionales, técnicas, legales y de participación que permitan a la Municipalidad abordar de manera priorizada, estratégica y sostenible el tema del agua, saneamiento e Higiene en todo el municipio.

2

Análisis situacional de agua, saneamiento e higiene

Consiste en establecer e implementar herramientas y metodologías participativas para la recopilación de información clave de agua potable, saneamiento e higiene para la toma de decisiones.

3

Planificación de la intervención

Este es el componente que facilita el proceso para planificar las alternativas y soluciones a los problemas de agua, saneamiento e higiene identificados y priorizados, tanto por las poblaciones, técnicos y autoridades del municipio.



Oficinas Municipales de Agua y Saneamiento - OMAS -

4

Mobilización de Recursos

Es el proceso de identificar y gestionar recursos para la implementación de los planes estratégicos, de inversión y operativos de agua saneamiento e higiene en los municipios.

5

Organización y participación social inclusiva y equitativa

Consiste en contribuir al empoderamiento de la población, para satisfacer las necesidades y condiciones diferenciadas en agua, saneamiento e higiene de los diversos grupos sociales.

6

Implementación de infraestructura de agua y saneamiento

Consiste en universalizar la cobertura de los servicios de agua potable y saneamiento, a través de la implementación, rehabilitación y mejoramiento de sistemas de agua y saneamiento de forma sostenible.

7

Gestión integrada de recursos hídricos

Consiste en gestionar el recurso hídrico, considerando los distintos usos de manera interdependiente, privilegiando el agua para consumo humano, con la participación de los diferentes sectores de la sociedad e instituciones del municipio.

8

Integridad en la prestación de los servicios de agua y saneamiento

Consiste en fomentar la integridad a nivel municipal y comunitario, basada en los principios de transparencia, rendición de cuentas y participación para fortalecer la gobernabilidad.

9

Cambios de comportamiento en prácticas de higiene y saneamiento

Consiste en fortalecer las capacidades municipales, institucionales y comunitarias para la promoción y adopción de cambios de comportamiento en prácticas clave de higiene y saneamiento.

10

Aprendizaje y gestión del conocimiento

Consiste en el abordaje de elementos que contribuyen a facilitar procesos de generación, modificación, actualización, transmisión y uso de modificación, actualización, transmisión y uso de conocimientos en el entorno del agua, saneamiento e higiene

11

Sistemas de información municipal

Este componente busca plantear mecanismos para recolectar, analizar e interpretar datos para utilizarlos en la toma de decisiones relacionadas con la universalización y sostenibilidad de los servicios de agua y saneamiento en los municipios.

Inventario de atractivos turísticos



- ❖ Es la herramienta que registra ordenadamente los factores físicos y culturales de los atractivos turísticos, conformando la oferta turística del país. Se elabora en 2 fases: 1) registro de la información (categorización), 2) evaluación de los recursos (jerarquización).
- ❖ Los atractivos turísticos están clasificados en 5 jerarquías:
 - ❖ Los atractivos jerarquía 5 presentan rasgos excepcionales de interés y valor mundial, de gran significancia para el mercado turístico internacional y que atraen un flujo importante de visitantes.
 - ❖ Los atractivos jerarquía 4 son aquellos con características singulares y representativos para la región Centroamérica y visitantes nacionales, ya sea por sí solo o en conjunto con otros recursos contiguos y aptos de aprovecharse.
 - ❖ Los atractivos jerarquía 3 presentan algún rasgo llamativo de representatividad nacional. Son oferta complementaria para visitantes internacionales.
 - ❖ Los atractivos jerarquía 2 representan oferta para turistas del departamento o región donde se ubica, se encuentran en lugares donde no se han desarrollado facilidades turísticas complementarias. (hoteles, restaurantes, otros servicios).
 - ❖ Los atractivos jerarquía 1 son oferta para turistas del mismo municipio.

Para el municipio de Palín, departamento de Escuintla, se registra en el inventario, la siguiente información de los atractivos turísticos.

RECURSO TURÍSTICO	TIPO	SUBTIPO	JERARQUÍA
Finca El Barretal	Socioeconómicos	Agroturismo	2
Automariscos	Socioeconómicos	Parque Acuático	1
La Red	Socioeconómicos	Balneario/Piscina	1
Quetzal de Piedra	Culturales	Monumento	1

La actualización del registro y evaluación de los atractivos turísticos se realiza por medio del departamento de Planeamiento turístico de INGUAT.

PLANTA TURÍSTICA REGISTRADA

- ❖ Se registran establecimientos de hospedaje, agencias de viajes, academias de español, transporte turístico terrestre y guías de turistas. A través de este registro cada municipio puede conocer cuántos y cuáles empresas y servicios turísticos están registrados y dónde están ubicados.
- ❖ En el sitio <https://registro.inguat.gob.gt/> se puede consultar el directorio de servicios turísticos registrados, así como los formularios y requisitos para solicitar la inscripción.

- ❖ Para incrementar el nivel de calidad de los servicios turísticos el INGUAT otorga a las empresas registradas y a los restaurantes que cumplen con los requisitos de la normativa técnica, los distintivos “sello Q”, “sello Q Verde” y “bioseguridad turística”.

Escanea el código QR para acceder al registro de servicios turísticos:



En el municipio de PALÍN, departamento de ESCUINTLA, se registra:

SERVICIOS TURÍSTICOS

5 Establecimientos de Hospedaje, siendo 0 de ellos **Aptos para la Actividad Turística** con disponibilidad de 0 Habitaciones y 0 Plazas Cama.

1 Agencias de Viajes.

1 Guías de Turistas.

4 Empresas de Transporte Turístico Terrestre con disponibilidad de 11 unidades y un total de 650 asientos.

No cuenta con Academias de Enseñanza de Español como Segundo Idioma.

DISTINTIVOS DE CALIDAD

Los Distintivos de Calidad y Sostenibilidad Turística son otorgados a los servicios turísticos que garantizan a sus clientes, la implementación de un proceso de mejora continua y el cumplimiento de estándares de calidad y sostenibilidad en sus operaciones.

Los servicios turísticos que cuentan con este Distintivo que otorga el INGUAT de manera gratuita, han pasado por un proceso interno en donde se establecen controles en los procesos y servicios, para la satisfacción de los turistas, así como la seguridad y confort de las instalaciones.

Para mayor información: calidad.turistica@inguat.gob.gt

Política para la Generación y Recaudación de Ingresos Propios - PGRIP - Palín, Escuintla



Contexto

Durante el 2022 el INAP asistió técnicamente a 106 municipalidades para elaboración de la Políticas para la Generación y Recaudación de Ingresos Propios, con el objetivo de apoyar a las municipalidades en la elaboración de un documento que contenga lineamiento que le permitan a mejorar la recaudación de ingresos propios convencionales y no convencionales.

Política para la Generación y Recaudación de Ingresos Propios – PGRIP- Palín Escuintla.

Aunque las propuestas de PGRIP han sido diseñadas según las necesidades de cada contexto, todas ellas parten de una matriz común en la que se expone



Diagnóstico

Los 5 años analizados presentan déficit, el acumulado y promedio es de 37,016,443.00.. Los resultados demuestran incongruencia entre lo que se planifica y se percibe con el control de pagos que se efectúan con esos ingresos propios percibidos

Esquema General de PGRIP

Auto diagnóstico financiero de la municipalidad	Muestra los déficits presupuestarios y las brechas que se generan por la falta de ingresos propios, identificando las tasas, arbitrios e impuestos que la municipalidad puede cobrar pero que no está cobrando y las razones por las cuales no lo hacen.
Identificación de Potenciales	Fuentes potenciales de ingresos no convencionales que permitan diseñar estrategias para hacer efectiva su recaudación.
Lineamientos para la generación de ingresos convencionales	Evaluación de los ingresos propios convencionales que la municipalidad está dejando de percibir, propuestas de mecanismos para mejorar los ingresos (arbitrios, tarifas e impuestos que puede cobrar la municipalidad de acuerdo a la normativa vigente).
Lineamientos de acción para ingresos no convencionales	Propuesta de los ingresos no convencionales que se pueden obtener en base al potencial económico y los recursos físicos y naturales disponibles en el municipio, así como de los mecanismos que se pueden aplicar para generar estos ingresos.

Lineamientos para la generación de ingresos convencionales

- **Lineamiento 1**, Campañas amigables para socializar la importancia del pago del IUSI y de otros impuestos dirigida a los vecinos para crear conciencia tributaria.
- **Lineamiento 2**, Contar con una guía de procedimientos que oriente el cumplimiento de pago de los arbitrios y tasas municipales. Un resumen gráfico de la misma puede instalarse en sitios visibles de la municipalidad para orientar al vecino..
- **Lineamiento 3**, Se plantea la necesidad contar con un plan de arbitrios a ser aprobado por el Congreso de la República de Guatemala ya que en su ausencia se dejan de percibir algunos impuestos y pierde respaldo a las acciones de recaudación generadas.

Lineamientos para la generación de ingresos no convencionales

Lineamiento 1 Promover al municipio como destino de turismo de aventura, en diferentes modalidades, turismo de aventura o ecoturismo, de observación de aves, flora y fauna, paisajes y fotografía, otros.

Lineamiento 2, Crear capacidades municipales para la organización y promoción del turismo y las actividades diversas que demanda el turismo de aventura y agroturismo, etc

Lineamiento 3, Establecer alianzas con propietarios o administradores de las zonas de interés turístico para realizar eventos y actividades turísticas diversas en las áreas propuestas, incluyendo el turismo de aventura, ecoturismo, ascenso y escaladas, vuelo de Ala Delta y/o parapente.


Monitoreo Índice de Gobernanza en Seguridad Alimentaria y Nutricional (SAN)

Esta herramienta tiene como finalidad la autoevaluación del desempeño de la COMUSAN y la calidad de su gestión, asimismo conocer las potencialidades y áreas a mejorar de dicha comisión en un momento determinado, definiendo un índice de gobernanza en SAN que permita la toma de decisiones consensuadas y oportunas por la COMUSAN.

Esta herramienta consiste en una aplicación que por medio de algoritmos, combina datos de 31 variables y 7 indicadores para definir un Índice de Gobernanza en SAN.



Participación: **6 variables**
Equidad: **5 variables**
Transparencia: **3 variables**
Eficiencia: **4 variables**
Capacidad de respuesta institucional: **8 variables**
Coordinación: **3 variables**
Marco regulatorio: **2 variables**



El Índice de Gobernanza se clasifica en tres niveles:

-  Nivel débil de Gobernanza en SAN: **Entre 0% y 49.99%**
-  Gobernanza en SAN aceptable: **Entre 50% y 79.99%**
-  Gobernanza en SAN totalmente aceptable: **Entre 80% y 100%**

Municipio de Palín

Información	Datos	Ranking Departamental	Ranking Municipal	Mapa
-------------	-------	-----------------------	-------------------	------



Monitoreo de Gobernanza en SAN



Año 2023

Cuatrimestre q1

Departamento Escuintla

Municipio Palín

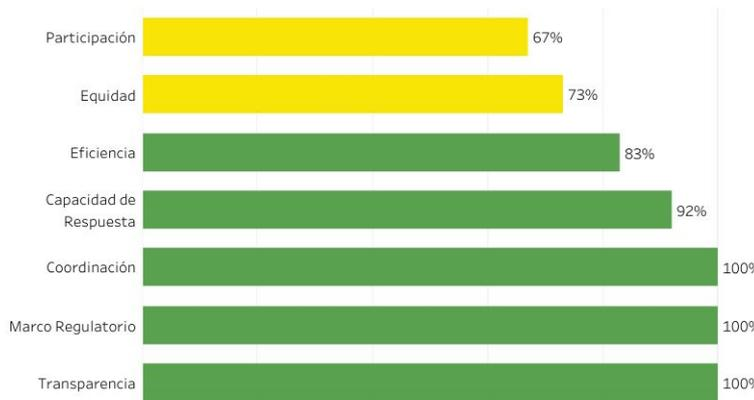
- Débil entre 0% y 49.99%
- Aceptable entre 50% y 79.99%
- Totalmente Aceptable entre 80% y 100%

Índice de Gobernanza en SAN

89%

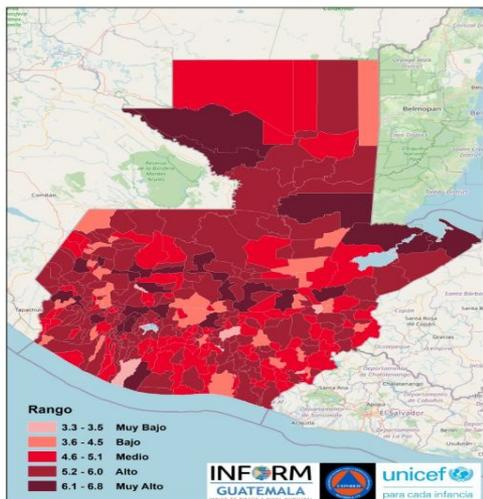
Gobernanza **Totalmente Aceptable** en SAN

Resumen de Indicadores



Mapa de Ubicación





Estructura



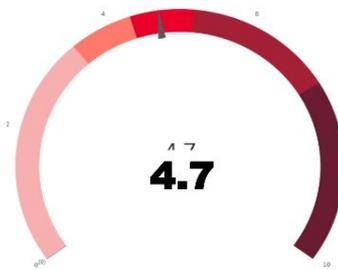
**PALÍN,
ESCUINTLA**

Clasificación de Riesgo

MEDIO

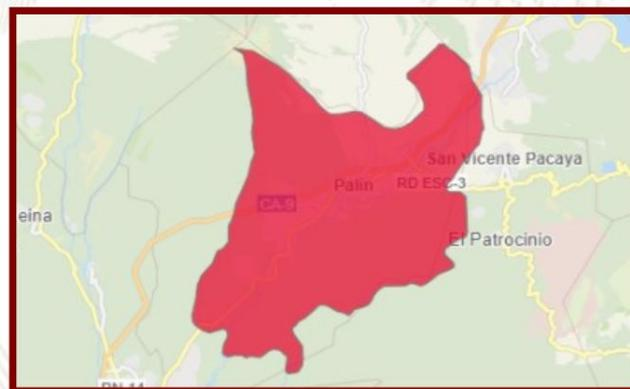
El municipio presenta recurrencia de eventos naturales y degradación ambiental, con factores que reflejan vulnerabilidad y falta de capacidades / recursos para la respuesta ante eventos de distinto origen.

Índice de Riesgo de Desastres



Mapa municipal

Escala 0—10

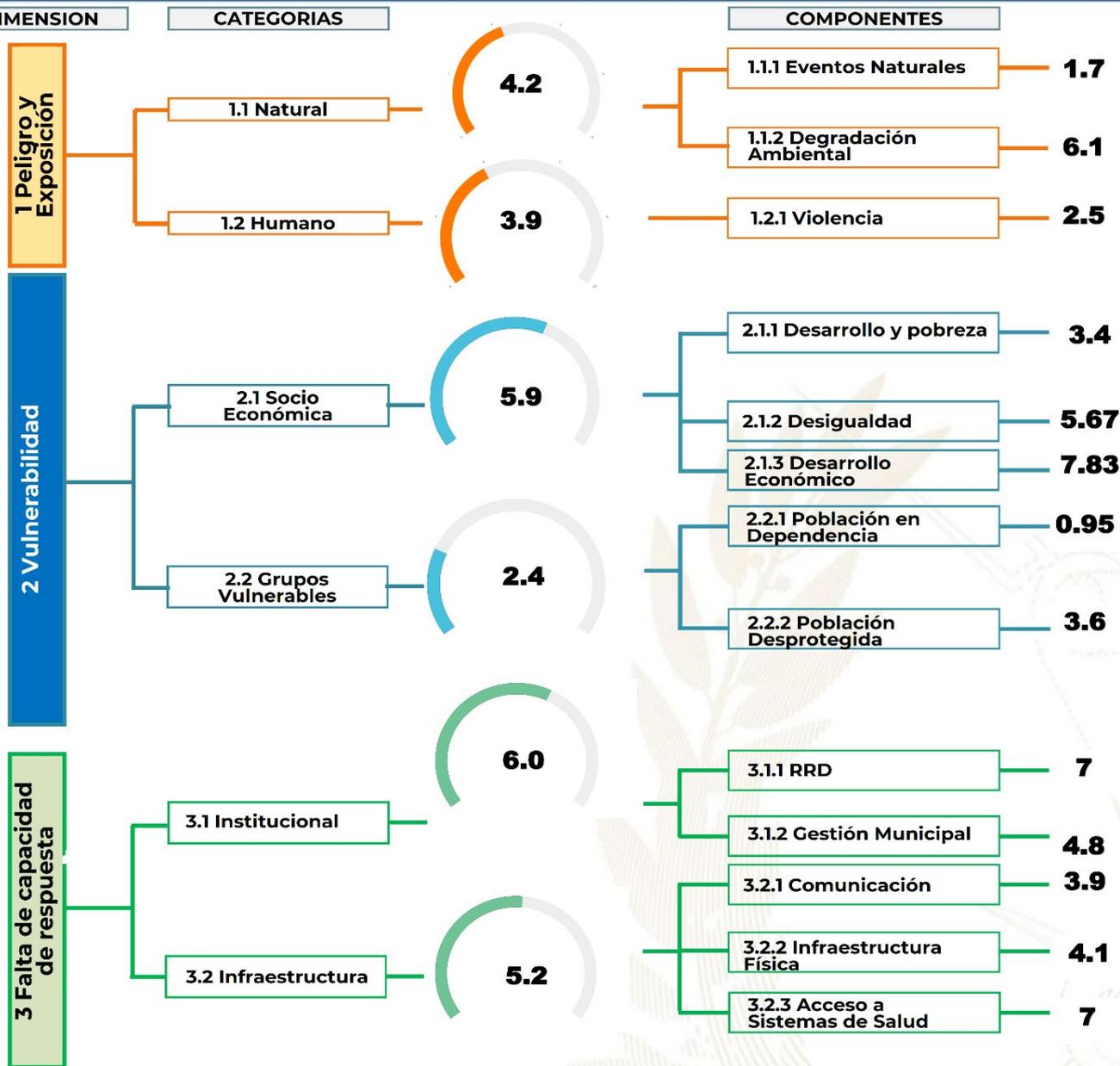


INFORM Guatemala, es una herramienta nacional, abierta, objetiva y transparente que sirve para valorar el riesgo de desastres, a partir de la identificación de amenazas, vulnerabilidades y capacidades de respuesta en los 340 municipios del país.

SIMPLIFICA e INTEGRA
Información sobre el riesgo de
desastres a nivel municipal en
Guatemala

TOMA DE DECISIONES



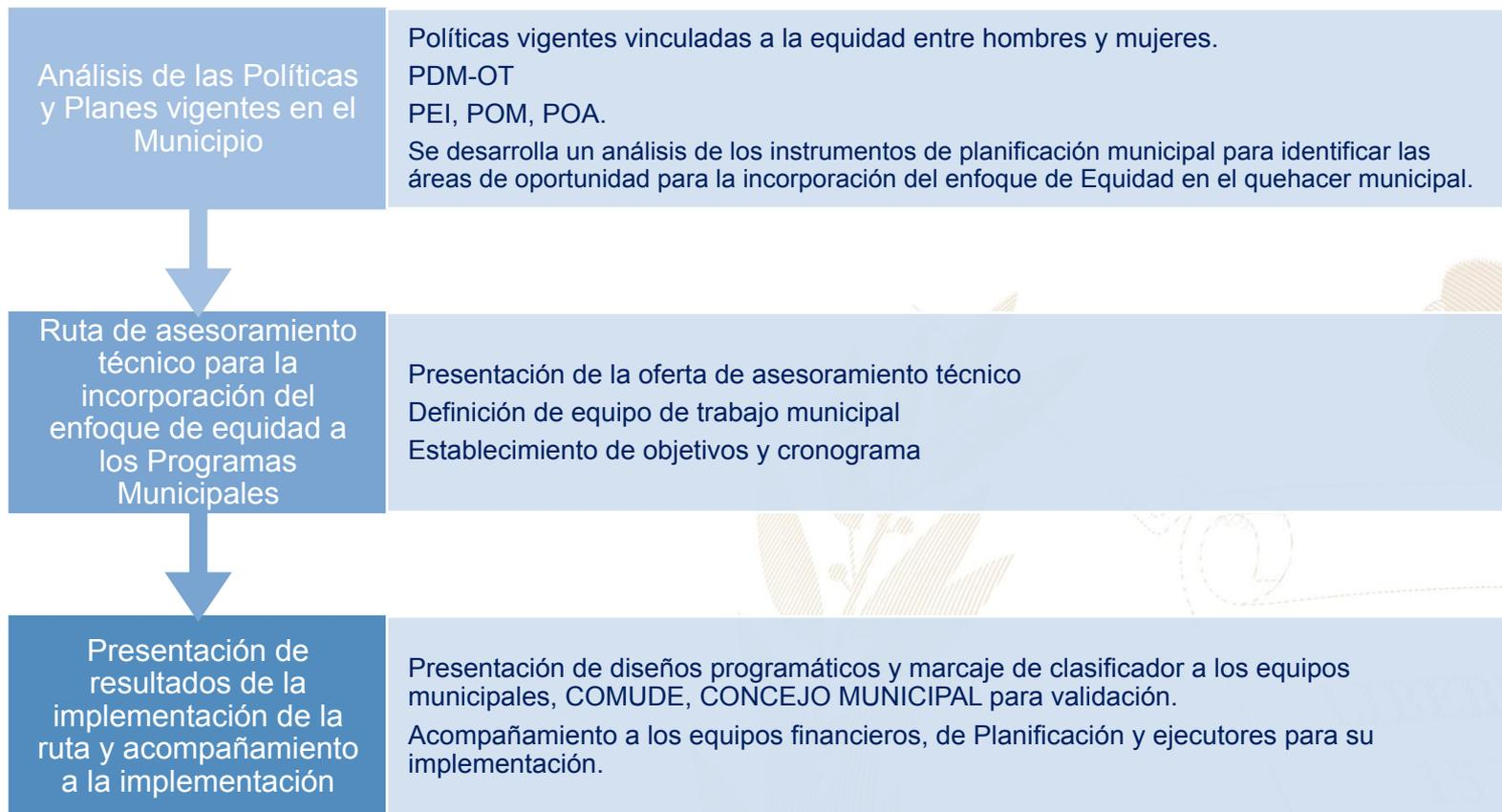


Procesos importantes para seguimiento:


- Ordenamiento territorial
- Plan Municipal de Respuesta
- Marco Nacional de Recuperación
- Normas para la Reducción de Desastres 1-4
- AGRIP
- Conformación de Coordinadoras para la Reducción de Desastres.
- Integración de Instancias Municipales para la Gestión Integral del Riesgo de Desastres.



Oferta Programática Dirigida a los Gobiernos Locales



Más información aquí



Palín, Escuintla



Educación, capacitación y formación

- Brindar información, asesoría y orientación a las mujeres del municipio, especialmente sobre sus derechos.
- Coordinar con las instituciones del gobierno central las acciones y políticas públicas relacionadas con los derechos de las mujeres.
- Promover la participación comunitaria de las mujeres en los distintos niveles del Sistema de Consejos de Desarrollo Urbano y Rural.
- Se desarrollan talleres, diplomados, capacitaciones, cursos sobre perspectiva de género, violencia sexual, empoderamiento de las mujeres, violencia intrafamiliar.



Emprendimiento y/o productividad

- Promover las capacidades productivas de las mujeres contribuyendo a su mejor calidad de vida.
- Promover cursos de capacitación en diferentes áreas productivas que les permitan acceder al campo laboral y al microemprendimiento.



Asistencia social

- Gestión y coordinación de apoyo en servicios médicos, terapias psicológicas, jornadas médicas, transferencias monetarias y entrega de alimentos, coordinación del servicio médico de ambulancia para la atención de las personas que lo requieran.
- Brindar apoyo psicológico en: casos de violencia intrafamiliar y violencia sexual.




Cultural

- Conmemoración de fechas importantes sobre la diversidad temática de género, así como, la promoción de actividades de ocio, recreación y deporte.
- Participación en festivales, ferias y demás actividades del municipio.

El Índice de Desarrollo Humano Municipal (IDH-M) describe el nivel de bienestar en una sociedad a partir de tres dimensiones básicas: educación, salud y nivel de vida. El IDH-M se mide entre 0 y 1, siendo 1 el mayor nivel de desarrollo humano.

A partir de los resultados del XII Censo Nacional de Población (INE, 2019), el **IDH-M para el municipio de Palín fue de: 0.70**. Este valor se encuentra por encima del promedio del IDH-M en el departamento de Escuintla (0.65) y por encima del promedio del IDH-M (0.63).

Las dimensiones del IDH-M que presentan mayor oportunidad de mejora en Palín son: **educación y nivel de vida**.



0.57

Educación

Esperanza educativa;
Escolaridad



0.87

Salud

Acceso a agua y saneamiento;
Materiales de pared y piso;
Supervivencia de hijos nacidos vivos



0.68

Nivel de Vida

Escolaridad de PEA;
Numero de dormitorios por persona;
Tipo de ocupación de Población Ocupada;
Categoría ocupacional de Población Ocupada;
Ubicación geográfica

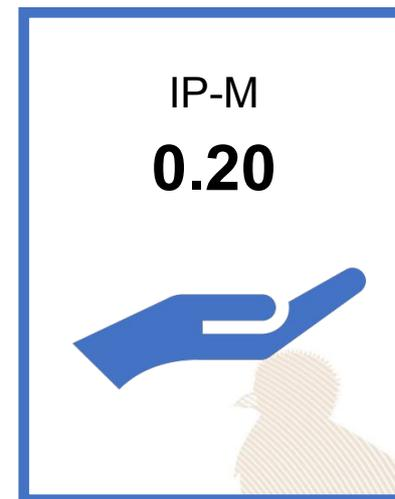
Referencias:

Instituto Nacional de Estadística de Guatemala (INE). (2019). XII Censo Nacional de Población y VII de Vivienda. Disponible en línea: <https://www.censopoblacion.gt/>
Programa de las Naciones Unidas para el Desarrollo (PNUD). (2022). Informe Nacional de Desarrollo Humano. Disponible en línea: <https://indhguatemala.org/visualizacion/>

El **Índice de Privaciones Multidimensionales Municipal (IP-M)** describe la **pobreza a nivel municipal**, para reflejar las carencias de los hogares en la calidad de la vivienda, en el empleo, en los logros educativos, en el acceso a servicios básicos de agua, saneamiento y energía, y en tecnología. El IP-M se mide entre 0 y 1, siendo 1 el mayor nivel de privaciones.

A partir de los resultados del XII Censo Nacional de Población (INE, 2019), el **IP-M para el municipio de Palín fue de: 0.20**. Este valor se encuentra por debajo del promedio del IP-M en el departamento de Escuintla (0.29) y por debajo del IP-M en el país (0.32).

Las dimensiones del IP-M que presentan mayor oportunidad de mejora en Palín son: **tecnología y empleo**



0.15

Vivienda

Materiales precarios en piso, techo y paredes;
Hacinamiento



0.18

Empleo

Trabajo infantil;
Empleo doméstico;
Trabajo no remunerado;
Categorías ocupacionales



0.14

Educación

Inasistencia escolar;
Rezago escolar;
Adultos sin escolaridad;
Adultos con menos de 6 años de escolaridad



0.10

Servicios básicos

Acceso restringido a agua;
Acceso restringido a saneamiento;
Sin energía eléctrica



0.72

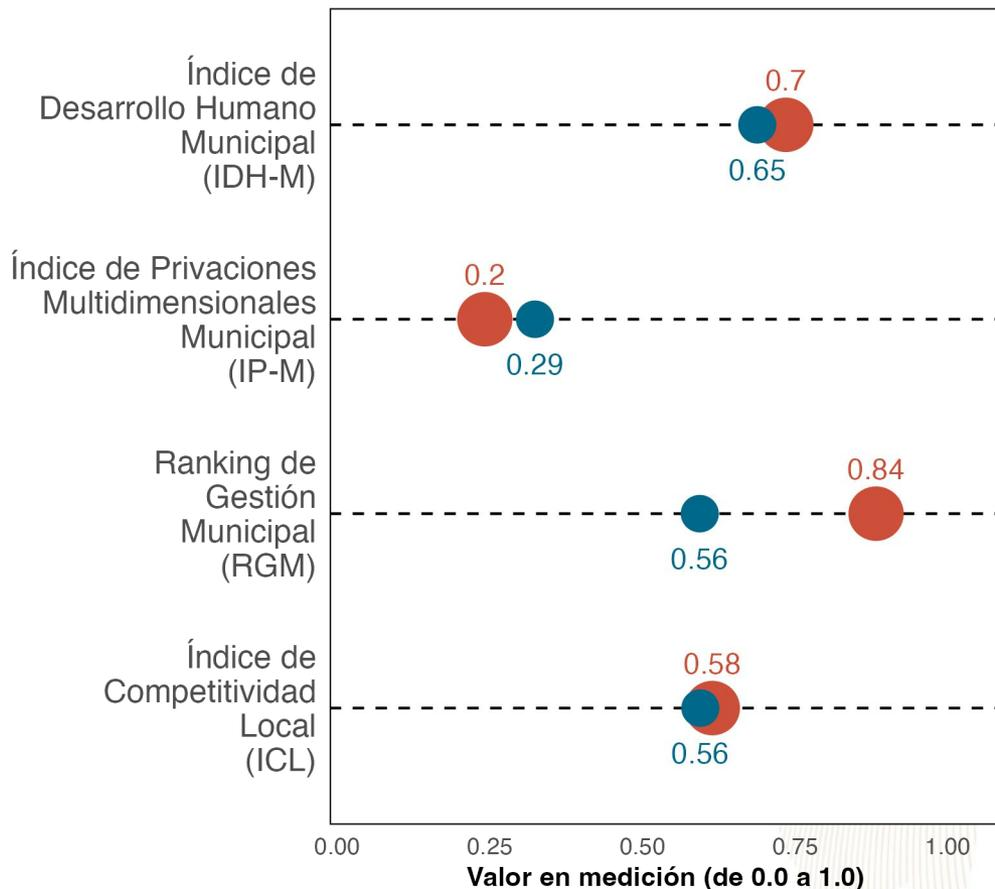
Tecnología

Sin computadora en el hogar;
Sin internet en el hogar

Referencias:

Instituto Nacional de Estadística de Guatemala (INE). (2019). XII Censo Nacional de Población y VII de Vivienda. Disponible en línea: <https://www.censopoblacion.gt/>
Programa de las Naciones Unidas para el Desarrollo (PNUD). (2022). Informe Nacional de Desarrollo Humano. Disponible en línea: <https://indhguatemala.org/visualizacion/>

Comparación entre desempeño del municipio y el promedio departamental



La gráfica compara el desempeño de **Palín** con el promedio de los municipios de **Escuintla** en distintas mediciones de desarrollo. Los resultados son:

Índice de Desarrollo Humano Municipal (**IDH-M**): **0.7**. Puesto **2** de **14**.

Índice de Privaciones Multidimensionales Municipal (**IP-M**): **0.2**. Puesto **1** de **14**.

Ranking de gestión municipal (**RGM**): **0.84**. Puesto **2** de **14**.

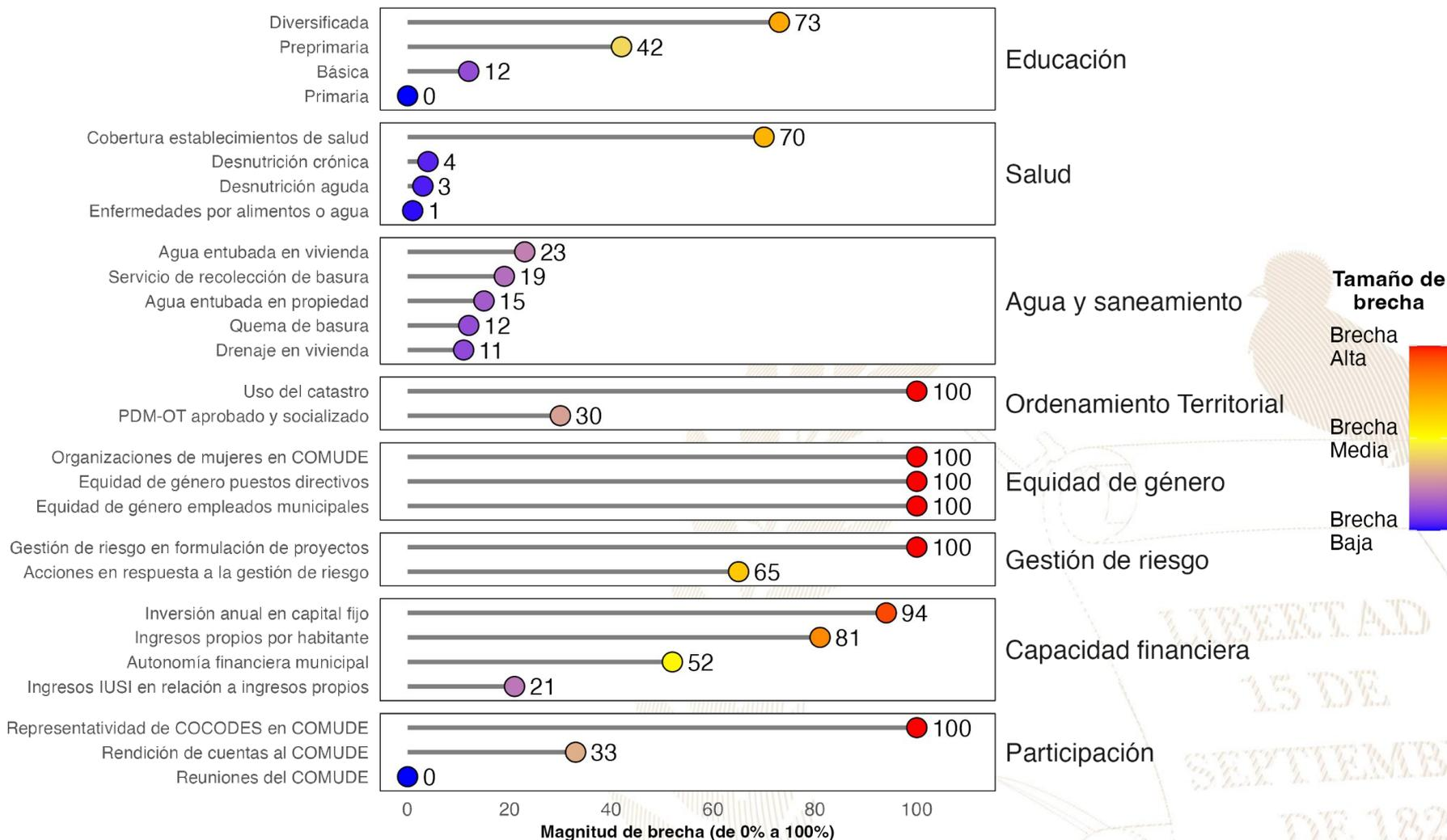
Índice de Competitividad Local (**ICL**): **0.58**
Puesto **2** de **14**.



Referencias:

Fundación Para el Desarrollo de Guatemala (FUNDESA). (2022). Índice de Competitividad Local. Disponible en línea: <https://www.fundesa.org.gt/indices-y-evaluaciones-de-pais/indice-de-competitividad-local>
Programa de las Naciones Unidas para el Desarrollo (PNUD). (2022). Informe Nacional de Desarrollo Humano. Disponible en línea: <https://indhguatemala.org/visualizacion/>
Secretaría de Planificación y Programación de la Presidencia (SEGEPLAN). (2022). Ranking de la Gestión Municipal 2020-2021. Disponible en línea: <https://ranking.segeplan.gob.gt/visor/>

Brecha para cada indicador por área



Referencias:

La selección de indicadores por área y la estimación de brechas para cada indicador se realizó con base en la información proporcionada a la Secretaría de Coordinación Ejecutiva de la Presidencia por los Ministerios de Educación y de Salud, así como en la información del Ranking de Gestión Municipal (SEGEPLAN, 2022) y el XII Censo Nacional de Población y VII de Vivienda (INE, 2019). Una brecha baja indica que hay poca necesidad de intervenir en el indicador. Una brecha media implica la necesidad de intervenir en el indicador para fortalecerlo. Una brecha alta implica mayor necesidad de intervenir para mejorar el desempeño en el indicador.

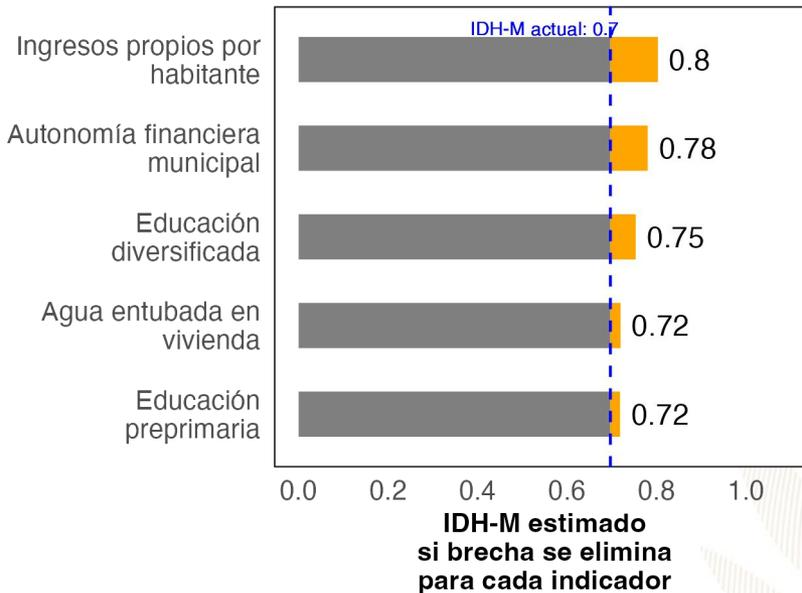
Instituto Nacional de Estadística de Guatemala (INE). (2019). XII Censo Nacional de Población y VII de Vivienda. Disponible en línea: <https://www.censopoblacion.gt/>

Secretaría de Planificación y Programación de la Presidencia (SEGEPLAN). (2022). Ranking de la Gestión Municipal 2020-2021. Disponible en línea: <https://ranking.segeplan.gob.gt/visor/>

Índice de Desarrollo Humano Municipal (IDH-M)

Si **Palín** eliminara las brechas en los indicadores de desempeño listados en la gráfica anterior, **los cinco indicadores que tendrían mayor impacto en el IDH-M serían:** (a) ingresos propios por habitante, (b) autonomía financiera municipal, (c) educación diversificada, (d) agua entubada en vivienda y (e) educación preprimaria.

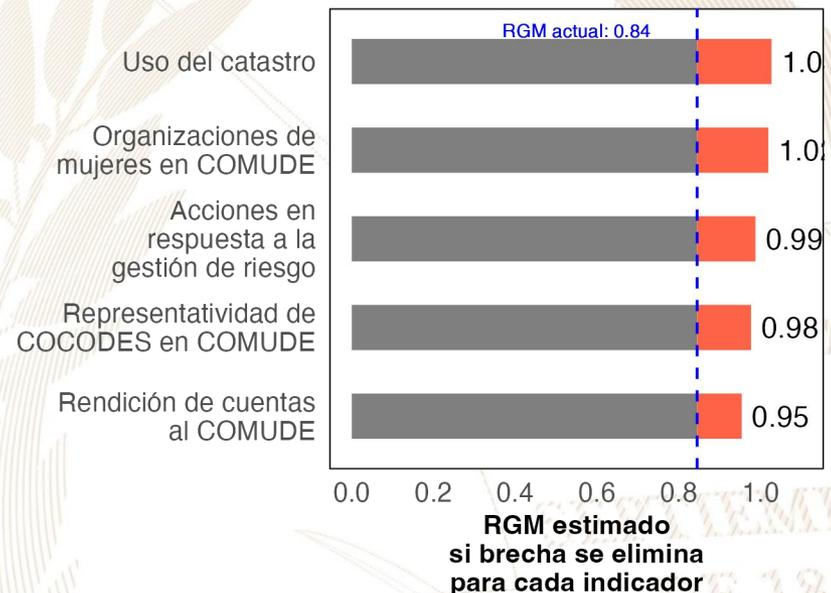
IDH-M estimado si brecha se elimina



Ranking de Gestión Municipal (RGM)

Si **Palín** eliminara las brechas en los indicadores de desempeño listados en la gráfica anterior, **los cinco indicadores que tendrían mayor impacto en el RGM serían:** (a) uso del catastro, (b) organizaciones de mujeres en COMUDE, (c) acciones en respuesta a la gestión de riesgo, (d) representatividad de COCODES en COMUDE y (e) rendición de cuentas al COMUDE.

RGM estimado si brecha se elimina



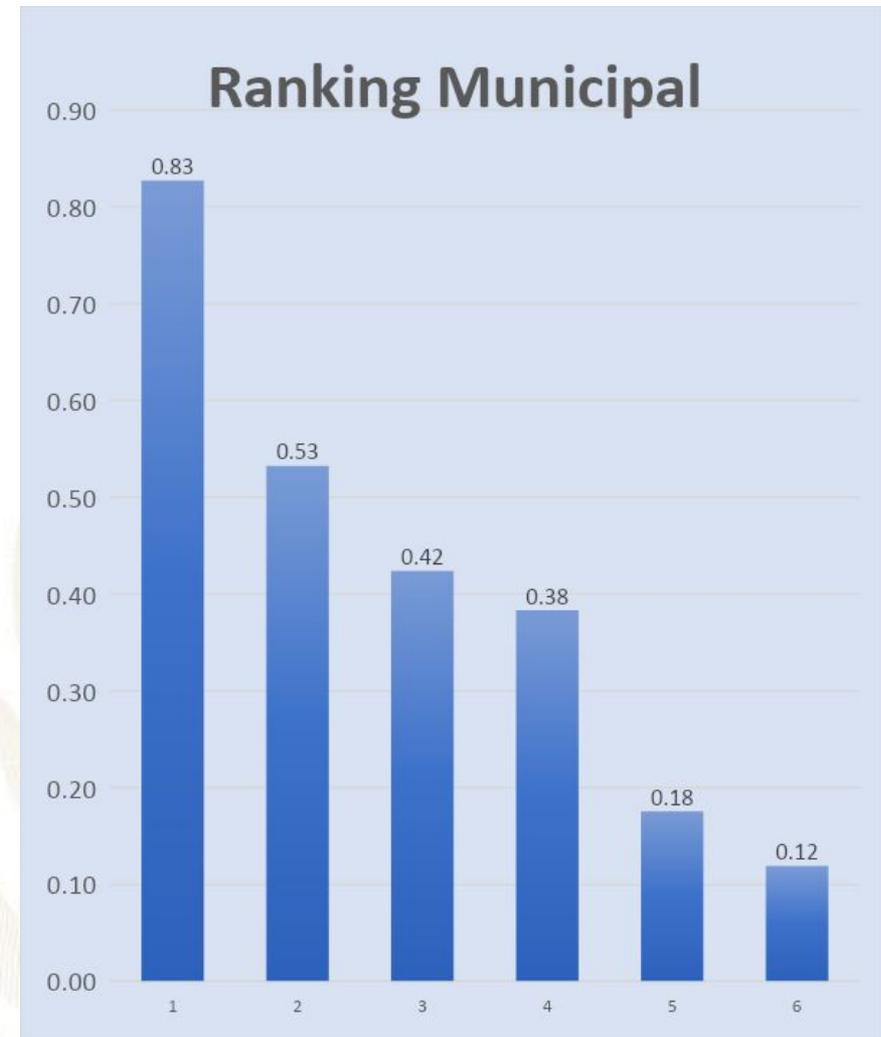
Referencias:

Para estimar el incremento en el desempeño se utilizó un modelo de regresión lineal tomando en cuenta la población, urbanización y etnicidad. Se considera que una brecha en un indicador de desarrollo ha sido eliminada si se reduce su valor actual a 0.
 Instituto Nacional de Estadística de Guatemala (INE). (2019). XII Censo Nacional de Población y VII de Vivienda. Disponible en línea: <https://www.censopoblacion.gt/>
 Programa de las Naciones Unidas para el Desarrollo (PNUD). (2022). Informe Nacional de Desarrollo Humano. Disponible en línea: <https://indhguatemala.org/visualizacion/>
 Secretaría de Planificación y Programación de la Presidencia (SEGEPLAN). (2022). Ranking de la Gestión Municipal 2020-2021. Disponible en línea: <https://ranking.segeplan.gob.gt/visor/>

Ranking Municipal

El Ranking de la Gestión Municipal (RGM) es un instrumento de asesoría creado para que los gobiernos locales, entidades de gobierno, cooperación internacional, academia y población en general cuenten con información precisa acerca de los avances y desafíos existentes en los principales temas de gestión municipal, a partir de la medición de 55 indicadores clasificados en 6 índices, que componen el índice de gestión municipal.

Departamento / Municipio	Resultados del Índice
Escuintla	
Palín	
Índice de Información a la Ciudadanía	0.83
Índice de Participación Ciudadana	0.53
Índice de Gestión Financiera	0.42
Índice de Gestión Administrativa	0.38
Índice de Servicios Públicos	0.18
Índice de Gestión Estratégica	0.12





GOBIERNO de
GUATEMALA
DR. ALEJANDRO GIAMMATTEI

Un Presidente **MUNICIPALISTA**

10 GIRA PRESIDENCIAL

INFORME DE LOGROS

2020



2023

GOBIERNO CENTRAL A GOBIERNOS LOCALES

A nivel nacional

Año	No.	Producto público	Comunidad	Beneficiarios	Monto (Q)
2020	1	Becas de inglés para estudiantes y docentes	Todos	6,110	Q5,563,491.00
2021	2	Becas de inglés para estudiantes y docentes	Todos	2887	Q. 762,320.00
2022	3	Becas de inglés para estudiantes y docentes	Todos	6053	Q 30,807,720.00
2023	4	Becas de inglés para estudiantes y docentes	Todos	8087	Q. 42, 676, 821.00

A nivel departamento de Escuintla

Año	No.	Producto público	Comunidad	Beneficiarios	Monto (Q)
2020	1	Programa de Textos escolares del Nivel de Educación Preprimaria y Primaria	K'iche', kaqchikel, mam, q'eqchi', q'anjob'al, tz'utujil, ixil, achi, itza', xinca, castellano	2400	Q13,167.30
2020	2	Programa de Becas de Inglés, para el fortalecimiento de las competencias lingüísticas	Todos	14	N/A
2021	3	Programa de Profesionalización de docentes PADEP	Poqomam	9	Q61,000.00
2021	4	Programa de Textos escolares del Nivel de Educación Preprimaria y Primaria	K'iche', kaqchikel, mam, q'eqchi', q'anjob'al, tz'utujil, ixil, achi,	13	Q815.62
2021	5	Programa de Becas de Inglés, para el fortalecimiento de las competencias lingüísticas	Todos	88	N/A
2022	6	Programa de Profesionalización de docentes PADEP	Poqomam	9	Q71,040.00
2022	7	Programa de Becas de Inglés, para el fortalecimiento de las competencias lingüísticas	Todos	121	N/A
2023	8	Programa de Profesionalización de docentes PADEP	Poqomam	27	Q83,600.00
2023	9	Programa de Becas de Inglés, para el fortalecimiento de las competencias lingüísticas	Todos	36	N/A

Palín, Escuintla

Año	No.	Producto público	Comunidad	Beneficiarios	Monto (Q)
2020	1	Cuadernos De Trabajo Impresos Para Estudiantes Del Nivel Preprimario	Palín	1862	Q35,713.16
2020	2	Textos Impresos Para Estudiantes Del Nivel Primario	Palín	1862	Q110,079.58
2020	3	Establecimientos Del Nivel Preprimaria Atendidos Con Gratuidad	Palín	665	Q14,878.97
2020	4	Establecimientos Del Nivel Primario Atendidos Con Gratuidad	Palín	4099	Q103,961.64
2020	5	Establecimientos Del Ciclo Básico Atendidos Con Gratuidad	Palín	292	Q24,451.54
2020	6	Establecimientos Del Ciclo Diversificado Atendidos Con Gratuidad	Palín	251	Q12,550.00
2020	7	Estudiantes Del Nivel Preprimaria Con Cobertura De Seguro Médico Escolar	Palín	1776	Q138,034.08
2020	8	Estudiantes Del Nivel Primaria Con Cobertura De Seguro Médico Escolar	Palín	7070	Q553,705.23
2020	9	Estudiantes Del Nivel Preprimario Beneficiados Con Útiles Escolares	Palín	675	Q36,549.14
2020	10	Estudiantes Del Nivel Primario Beneficiados Con Útiles Escolares	Palín	2241	Q141,723.68
2020	11	Docentes Del Nivel Preprimario Beneficiados Con Valijas Didácticas	Palín	21	Q4,836.48
2020	12	Docentes Del Nivel Primario Beneficiados Con Valijas Didácticas	Palín	98	Q21,775.52
2020	13	Estudiantes del nivel preprimario atendidos con alimentación escolar	Palín	1736	Q1,393,394.22
2020	14	Estudiantes del nivel primario atendidos con alimentación escolar	Palín	6895	Q5,546,622.56
2020	15	Estudiantes del nivel preprimario del sector oficial atendidos en el sistema escolar (Monolingüe y bilingüe)	Palín	1807	Q6,603,973.03
2020	16	Estudiantes del nivel primario del sector oficial atendidos en el sistema escolar. (Monolingüe y Bilingüe)	Palín	7103	Q25,525,896.34
2020	17	Estudiantes del ciclo básico del sector oficial atendidos en el sistema escolar (Telesecundaria, nufed, oficial).	Palín	1114	N/A
2020	18	Estudiantes del ciclo diversificado del sector oficial atendidos en el sistema escolar. (Todas las ramas de enseñanzas)	Palín	274	N/A
2020	19	Estudiantes del Programa de Educación Primaria de Adultos por Correspondencia (PEAC), atendidos	Palín	23	N/A
2020	20	Estudiantes del Programa Centros Municipales de Capacitación y Formación Humana (CEMUCAF) atendidos en áreas técnico-laborales	Palín	149	N/A

Palín, Escuintla

Año	No.	Producto público	Comunidad	Beneficiarios	Monto (Q)
2021	21	Cuadernos De Trabajo Impresos Para Estudiantes Del Nivel Preprimario	Palín	1691	Q28,954.99
2021	22	Textos Impresos Para Estudiantes Del Nivel Primario	Palín	5018	Q81,042.21
2021	23	Establecimientos Del Nivel Preprimaria Atendidos Con Gratuidad	Palín	1837	Q73,323.68
2021	24	Establecimientos Del Nivel Primario Atendidos Con Gratuidad	Palín	7165	Q305,787.78
2021	25	Establecimientos Del Ciclo Básico Atendidos Con Gratuidad	Palín	548	Q86,683.40
2021	26	Establecimientos Del Ciclo Diversificado Atendidos Con Gratuidad	Palín	269	Q27,500.00
2021	27	Estudiantes Del Nivel Preprimaria Con Cobertura De Seguro Médico Escolar	Palín	1860	Q199,310.17
2021	28	Estudiantes Del Nivel Primaria Con Cobertura De Seguro Médico Escolar	Palín	7232	Q803,660.61
2021	29	Estudiantes Del Nivel Preprimario Beneficiados Con Útiles Escolares	Palín	1760	Q93,425.00
2021	30	Estudiantes Del Nivel Primario Beneficiados Con Útiles Escolares	Palín	7018	Q375,815.00
2021	31	Docentes Del Nivel Preprimario Beneficiados Con Valijas Didácticas	Palín	63	Q13,860.00
2021	32	Docentes Del Nivel Primario Beneficiados Con Valijas Didácticas	Palín	231	Q50,820.00
2021	33	Estudiantes del nivel preprimario atendidos con alimentación escolar	Palín	1837	Q1,327,692.00
2021	34	Estudiantes del nivel primario atendidos con alimentación escolar	Palín	7165	Q5,210,192.00
2021	35	Estudiantes del nivel preprimario del sector oficial atendidos en el sistema escolar (Monolingüe y bilingüe)	Palín	1844	Q6,840,532.68
2021	36	Estudiantes del nivel primario del sector oficial atendidos en el sistema escolar. (Monolingüe y Bilingüe)	Palín	7216	Q26,798,164.95
2021	37	Estudiantes del ciclo básico del sector oficial atendidos en el sistema escolar (Telesecundaria, nufed, oficial).	Palín	1146	N/A
2021	38	Estudiantes del ciclo diversificado del sector oficial atendidos en el sistema escolar. (Todas las ramas de enseñanzas)	Palín	279	N/A
2021	39	Estudiantes del Programa Centros Municipales de Capacitación y Formación Humana (CEMUCAF) atendidos en áreas técnico-laborales	Palín	114	N/A

Palín, Escuintla

Año	No.	Producto público	Comunidad	Beneficiarios	Monto (Q)
2022	40	Cuadernos De Trabajo Impresos Para Estudiantes Del Nivel Preprimario	Palín	1805	Q29,872.75
2022	41	Textos Impresos Para Estudiantes Del Nivel Primario	Palín	7199	Q343,896.23
2022	42	Establecimientos Del Nivel Preprimaria Atendidos Con Gratuidad	Palín	1837	Q77,349.17
2022	43	Establecimientos Del Nivel Primario Atendidos Con Gratuidad	Palín	7165	Q326,596.38
2022	44	Establecimientos Del Ciclo Básico Atendidos Con Gratuidad	Palín	1127	Q122,663.32
2022	45	Establecimientos Del Ciclo Diversificado Atendidos Con Gratuidad	Palín	269	Q24,250.00
2022	46	Estudiantes Del Nivel Preprimaria Con Cobertura De Seguro Médico Escolar	Palín	1984	Q218,784.35
2022	47	Estudiantes Del Nivel Primaria Con Cobertura De Seguro Médico Escolar	Palín	7235	Q812,356.28
2022	48	Estudiantes Del Nivel Preprimario Beneficiados Con Útiles Escolares	Palín	1837	Q97,655.00
2022	49	Estudiantes Del Nivel Primario Beneficiados Con Útiles Escolares	Palín	7165	Q383,585.00
2022	50	Estudiantes Del Ciclo Básico Beneficiados Con Útiles Escolares	Palín	63	Q29,480.00
2022	51	Docentes Del Nivel Primario Beneficiados Con Valijas Didácticas	Palín	231	Q104,720.00
2022	52	Estudiantes del nivel preprimario atendidos con alimentación escolar	Palín	1965	Q2,080,200.00
2022	53	Estudiantes del nivel primario atendidos con alimentación escolar	Palín	7183	Q7,722,780.00
2022	54	Estudiantes del nivel preprimario del sector oficial atendidos en el sistema escolar (Monolingüe y bilingüe)	Palín	1997	Q7,343,226.93
2022	55	Estudiantes del nivel primario del sector oficial atendidos en el sistema escolar. (Monolingüe y Bilingüe)	Palín	7269	Q27,514,893.48
2022	56	Estudiantes del ciclo básico del sector oficial atendidos en el sistema escolar (Telesecundaria, nufed, oficial).	Palín	1159	N/A
2022	57	Estudiantes del ciclo diversificado del sector oficial atendidos en el sistema escolar. (Todas las ramas de enseñanzas)	Palín	270	N/A
2022	58	Estudiantes del Programa Centros Municipales de Capacitación y Formación Humana (CEMUCAF) atendidos en áreas técnico-laborales	Palín	159	N/A

Palín, Escuintla

Año	No.	Producto público	Comunidad	Beneficiarios	Monto (Q)
2023	59	Cuadernos De Trabajo Impresos Para Estudiantes Del Nivel Preprimario	Palín	1947	Q36,720.42
2023	60	Textos Impresos Para Estudiantes Del Nivel Primario	Palín	3781	Q37,371.40
2023	61	Establecimientos Del Nivel Preprimaria Atendidos Con Gratuidad	Palín	1849	Q75,318.19
2023	62	Establecimientos Del Nivel Primario Atendidos Con Gratuidad	Palín	7183	Q317,876.33
2023	63	Establecimientos Del Ciclo Básico Atendidos Con Gratuidad	Palín	1104	Q119,403.69
2023	64	Establecimientos Del Ciclo Diversificado Atendidos Con Gratuidad	Palín	259	Q26,350.00
2023	65	Estudiantes Del Nivel Preprimaria Con Cobertura De Seguro Médico Escolar	Palín	1927	Q146,565.85
2023	66	Estudiantes Del Nivel Primaria Con Cobertura De Seguro Médico Escolar	Palín	7375	Q563,228.42
2023	67	Estudiantes Del ciclo básico Con Cobertura De Seguro Médico Escolar	Palín	1222	Q77,705.52
2023	68	Estudiantes Del ciclo diversificado Con Cobertura De Seguro Médico Escolar	Palín	267	Q18,150.13
2023	69	Estudiantes Del Nivel Preprimario Beneficiados Con Útiles Escolares	Palín	1847	Q98,175.00
2023	70	Estudiantes Del Nivel Primario Beneficiados Con Útiles Escolares	Palín	7088	Q384,725.00
2023	71	Estudiantes Del Ciclo Básico Beneficiados Con Útiles Escolares	Palín	1104	Q110,400.00
2023	72	Estudiantes Del Ciclo Diversificado Beneficiados Con Útiles Escolares	Palín	259	Q25,900.00
2023	73	Docentes Del Nivel Preprimario Beneficiados Con Valijas Didácticas	Palín	71	Q31,240.00
2023	74	Docentes Del Nivel Primario Beneficiados Con Valijas Didácticas	Palín	261	Q114,840.00
2023	75	Docentes Del Ciclo Básico Beneficiados Con Valijas Didácticas	Palín	32	Q14,080.00
2023	76	Docentes Del Ciclo Diversificado Beneficiados Con Valijas Didácticas	Palín	8	Q3,520.00
2023	77	Estudiantes del nivel preprimario atendidos con alimentación escolar	Palín	1885	Q1,790,550.00
2023	78	Estudiantes del nivel primario atendidos con alimentación escolar	Palín	7227	Q6,903,180.00
2023	79	Estudiantes del nivel medio atendidos con alimentación escolar	Palín	1397	Q882,580.00
2023	80	Estudiantes del nivel preprimario del sector oficial atendidos en el sistema escolar (Monolingüe y bilingüe)	Palín	1909	Q5,217,503.72
2023	81	Estudiantes del nivel primario del sector oficial atendidos en el sistema escolar. (Monolingüe y Bilingüe)	Palín	7331	Q19,737,969.39
2023	82	Estudiantes del ciclo básico del sector oficial atendidos en el sistema escolar (Telesecundaria, nufed, oficial).	Palín	1145	N/A
2023	83	Estudiantes del ciclo diversificado del sector oficial atendidos en el sistema escolar. (Todas las ramas de enseñanzas)	Palín	266	N/A
2023	84	Estudiantes del Programa Centros Municipales de Capacitación y Formación Humana (CEMUCAF) atendidos en áreas técnico-laborales	Palín	271	N/A
2023	85	Estudiantes del Programa Nacional de Educación Alternativa, PRONEA, atendidos	Palín	8	N/A

Palín, Escuintla

Año	No.	Producto público	Comunidad	Beneficiarios	Monto (Q)
2020	1	BONO EDUCACIÓN	N/I	30	Q 9,000.00
2020	2	BONO NIÑAS Y ADOLESCENTES EN EDUCACIÓN	N/I	16	Q 4,800.00
2020	3	BONO SALUD	N/I	58	Q 17,400.00
2020	4	BONO SALUD DE 0 A 2 AÑOS	N/I	29	Q 42,000.00
2020	5	BECA EDUCACIÓN MEDIA	N/I	4	Q 10,000.00
2020	6	COMEDOR SOCIAL	N/I	29,400	Q 643,125.00
2021	7	BONO EDUCACIÓN	N/I	31	Q 59,100.00
2021	8	BONO NIÑAS Y ADOLESCENTES EN EDUCACIÓN	N/I	14	Q 31,200.00
2021	9	BONO SALUD	N/I	53	Q 106,200.00
2021	10	BONO SALUD DE 0 A 2 AÑOS	N/I	14	Q 40,800.00
2021	11	BECA EDUCACIÓN MEDIA	N/I	3	Q 7,500.00
2021	12	BECA SOCIAL EDUCACIÓN SUPERIOR	N/I	1	Q 1,000.00
2021	13	COMEDOR SOCIAL	N/I	154,800	Q3,305,193.75
2022	14	BONO EDUCACIÓN	N/I	43	Q 94,800.00
2022	15	BONO SALUD	N/I	48	Q 138,600.00
2022	16	PROGRAMA SOCIAL PARA LA ATENCION A NIÑAS Y ADOLESCENTES EMBRAZADAS O MADRES VICTIMAS DE VIOLENCIA SEXUAL MENORES DE 14 AÑOS CUYOS CASOS HAYAN SIDO JUDICIALIZADOS	MARIA MATTOS	1	Q 4,500.00

Palín, Escuintla

Año	No.	Producto público	Comunidad	Beneficiarios	Monto (Q)
2022	17	BECA EDUCACIÓN MEDIA	N/I	4	Q 9,500.00
2022	18	COMEDOR SOCIAL	N/I	146,835	Q3,223,995.25
2023	19	BONO EDUCACIÓN	N/I	37	Q 63,000.00
2023	20	BONO SALUD	N/I	36	Q 72,300.00
2023	21	PROGRAMA SOCIAL PARA LA ATENCION A NIÑAS Y ADOLESCENTES EMBRAZADAS O MADRES VICTIMAS DE VIOLENCIA SEXUAL MENORES DE 14 AÑOS CUYOS CASOS HAYAN SIDO JUDICIALIZADOS	MARIA MATTOS	1	Q 10,500.00
2023	22	BECA EDUCACIÓN MEDIA	N/I	12	Q 24,000.00
2023	23	COMEDOR SOCIAL	N/I	85,800	Q1,837,125.00
2023	24	INTERVENCIÓN BECA SOCIAL ARTESANO	BALCONES I	4	Q 1,600.00
2023	25	INTERVENCIÓN BECA SOCIAL ARTESANO	BALCONES II	8	Q 3,200.00
2023	26	INTERVENCIÓN BECA SOCIAL ARTESANO	LA FE	19	Q 7,600.00

Palín, Escuintla

No.	Producto público	Comunidad	Beneficiarios	Monto
1	BONO FAMILIA	N/I	13,959	Q 31,216,250.00
2	TRANSFERENCIAS MONETARIAS A FAMILIAS DE NIÑOS Y NIÑAS CON DESNUTRICIÓN AGUDA, PREVIAMENTE IDENTIFICADOS EN EL MARCO DE LA VULNERABILIDAD NUTRICIONAL	N/I	7	Q 10,500.00

PROYECCIÓN AÑO 2024 PROGRAMA SOCIAL "BECA SOCIAL"

No.	Producto público	Comunidad	Beneficiarios
1	BECA EDUCACIÓN MEDIA	N/A	4

Palín, Escuintla

No.	Producto Público				
1	<p>Atención de consultas relacionadas al uso del Sistema de Contabilidad Integrada de Gobiernos Locales -SICOIN GL- y del Sistema Servicios GL, por los medios disponibles, sea vía telefónica, correo electrónico, mesa de ayuda y en Oficinas Regionales de Atención Municipal, que han sido realizadas por los empleados municipales con los siguientes perfiles:</p> <table border="1" data-bbox="175 622 1872 1233"> <thead> <tr> <th data-bbox="175 622 1031 1233">SICOIN GL</th> <th data-bbox="1031 622 1872 1233">Servicios GL</th> </tr> </thead> <tbody> <tr> <td data-bbox="175 679 1031 1233"> <ul style="list-style-type: none"> - Director AFIM - Encargado de Contabilidad - Encargado de Presupuesto - Encargado de Tesorería - Encargado de Planes - Encargado de Contratos - Gestión de Ingresos - Gestión Presupuestaria - Gestión de Préstamos y donaciones - Alcalde - Asesor Municipal - Creación de Unidad Solicitante, entre otros </td> <td data-bbox="1031 679 1872 1233"> <ul style="list-style-type: none"> - Administración Municipal - Gestor Documento de Cobro - Gestor Municipal - Nuevo Cajero General - Nuevo Cajero Receptor - Nuevo Gerente de Agua - Nuevo Gerente de Arbitrios - Nuevo Gestor de IUSI - Perfil Cajero General PMT - Perfil Gestión PMT - Registro Lecturas de Agua - Solicitud Cuenta Corriente Anual, entre otros. </td> </tr> </tbody> </table>	SICOIN GL	Servicios GL	<ul style="list-style-type: none"> - Director AFIM - Encargado de Contabilidad - Encargado de Presupuesto - Encargado de Tesorería - Encargado de Planes - Encargado de Contratos - Gestión de Ingresos - Gestión Presupuestaria - Gestión de Préstamos y donaciones - Alcalde - Asesor Municipal - Creación de Unidad Solicitante, entre otros 	<ul style="list-style-type: none"> - Administración Municipal - Gestor Documento de Cobro - Gestor Municipal - Nuevo Cajero General - Nuevo Cajero Receptor - Nuevo Gerente de Agua - Nuevo Gerente de Arbitrios - Nuevo Gestor de IUSI - Perfil Cajero General PMT - Perfil Gestión PMT - Registro Lecturas de Agua - Solicitud Cuenta Corriente Anual, entre otros.
SICOIN GL	Servicios GL				
<ul style="list-style-type: none"> - Director AFIM - Encargado de Contabilidad - Encargado de Presupuesto - Encargado de Tesorería - Encargado de Planes - Encargado de Contratos - Gestión de Ingresos - Gestión Presupuestaria - Gestión de Préstamos y donaciones - Alcalde - Asesor Municipal - Creación de Unidad Solicitante, entre otros 	<ul style="list-style-type: none"> - Administración Municipal - Gestor Documento de Cobro - Gestor Municipal - Nuevo Cajero General - Nuevo Cajero Receptor - Nuevo Gerente de Agua - Nuevo Gerente de Arbitrios - Nuevo Gestor de IUSI - Perfil Cajero General PMT - Perfil Gestión PMT - Registro Lecturas de Agua - Solicitud Cuenta Corriente Anual, entre otros. 				

Palín, Escuintla

No.	Producto Público		
2	<p>Realización de eventos de capacitación de acuerdo a necesidades identificadas en la municipalidad con los temas indicados a continuación:</p> <table border="1" data-bbox="227 436 1758 986"> <tr> <td data-bbox="227 436 987 986"> <ul style="list-style-type: none"> a) Cierre contable y apertura de ejercicio fiscal 2023 (Inicialización de Saldos) b) Generalidades presupuestarias c) Actualizaciones al MAFIM- 2a. Edición d) Revisión y Análisis de Reportes de Gestión y Ejecución Presupuestaria e) Módulo del IUSI en Servicios GL f) Módulo de Arbitrios en Servicios GL g) Planificación y Formulación Presupuestaria enfocado a GpR -SICOIN GL- h) Planificación (Facebook live) i) Planificación y Presupuesto por Resultados </td> <td data-bbox="987 436 1758 986"> <ul style="list-style-type: none"> j) Módulo de Caja -Servicios GL- k) Uso del Sistema Soporte GL l) Reportes Financieros m) Préstamos, Donaciones y Convenios n) Módulo de Agua en Servicios GL o) Errores más comunes que se generan al elaborar un Presupuesto p) Módulo de Contratos q) Formulación Presupuestaria de Ingresos y egresos (Facebook live) r) Procesamiento Electrónico de Medios de Pago, entre otros. </td> </tr> </table>	<ul style="list-style-type: none"> a) Cierre contable y apertura de ejercicio fiscal 2023 (Inicialización de Saldos) b) Generalidades presupuestarias c) Actualizaciones al MAFIM- 2a. Edición d) Revisión y Análisis de Reportes de Gestión y Ejecución Presupuestaria e) Módulo del IUSI en Servicios GL f) Módulo de Arbitrios en Servicios GL g) Planificación y Formulación Presupuestaria enfocado a GpR -SICOIN GL- h) Planificación (Facebook live) i) Planificación y Presupuesto por Resultados 	<ul style="list-style-type: none"> j) Módulo de Caja -Servicios GL- k) Uso del Sistema Soporte GL l) Reportes Financieros m) Préstamos, Donaciones y Convenios n) Módulo de Agua en Servicios GL o) Errores más comunes que se generan al elaborar un Presupuesto p) Módulo de Contratos q) Formulación Presupuestaria de Ingresos y egresos (Facebook live) r) Procesamiento Electrónico de Medios de Pago, entre otros.
<ul style="list-style-type: none"> a) Cierre contable y apertura de ejercicio fiscal 2023 (Inicialización de Saldos) b) Generalidades presupuestarias c) Actualizaciones al MAFIM- 2a. Edición d) Revisión y Análisis de Reportes de Gestión y Ejecución Presupuestaria e) Módulo del IUSI en Servicios GL f) Módulo de Arbitrios en Servicios GL g) Planificación y Formulación Presupuestaria enfocado a GpR -SICOIN GL- h) Planificación (Facebook live) i) Planificación y Presupuesto por Resultados 	<ul style="list-style-type: none"> j) Módulo de Caja -Servicios GL- k) Uso del Sistema Soporte GL l) Reportes Financieros m) Préstamos, Donaciones y Convenios n) Módulo de Agua en Servicios GL o) Errores más comunes que se generan al elaborar un Presupuesto p) Módulo de Contratos q) Formulación Presupuestaria de Ingresos y egresos (Facebook live) r) Procesamiento Electrónico de Medios de Pago, entre otros. 		
3	<p>Capacitación en temas relacionados a las finanzas municipales, análisis e interpretación de indicadores financieros, según las siguientes metodologías:</p> <ul style="list-style-type: none"> a) Índice Consolidado Financiero Municipal -ICFM- b) Ficha de seguimiento del -ICFM- e Informe -ICFM- año finalizado. c) Diagnóstico para el Fortalecimiento de las Finanzas Municipales. 		
4	<p>Elaboración y actualización de Guías de Usuario del Sistema de Contabilidad Integrada de Gobiernos Locales -SICOIN GL- y del Sistema Servicios GL las cuales se encuentran disponibles en el Portal de Gobiernos Locales en el siguiente enlace: https://portalgl.minfin.gob.gt seleccionando las opciones "Biblioteca Virtual", "Guías y Manuales", "Guías Sicoin gl", "Guías Servicios GL", entre otras.</p>		

Palín, Escuintla

No.	Producto Público
7	<p>Ficha de Seguimiento a la Gestión Financiera Municipal en la cual se pueden visualizar los resultados de la gestión financiera de los últimos dos años para realizar análisis comparativo y el seguimiento durante el ejercicio fiscal vigente de manera mensual, permitiendo a las autoridades y funcionarios municipales identificar fortalezas y oportunidades de mejora que orienten la labor para establecer estrategias de fortalecimiento financiero municipal; asimismo se pone a disposición el Informe ICFM año finalizado, el cual muestra el análisis general de los resultados de la gestión financiera del ejercicio fiscal finalizado. Ambos instrumentos se encuentran disponibles dentro del Sistema de Contabilidad Integrada de Gobiernos Locales -SICOINGL- en la siguiente ruta: "Ejecución", "Reportes Financieros", "Ficha de Seguimiento Municipal", "Informe ICFM año finalizado".</p>
8	<p>Tablero que muestra la ejecución presupuestaria de la municipalidad desde la perspectiva de los Objetivos de Desarrollo Sostenible -ODS-, Ejes del Plan Nacional de Desarrollo, Prioridades Nacionales, Metas Estratégicas de Desarrollo y Resultados Estratégicos, los cuales se pueden consultar desde el Portal de Gobiernos Locales en el siguiente enlace: https://portalgl.minfin.gob.gt seleccionando las opciones "Indicadores" y luego "Objetivos de Desarrollo Sostenible".</p>

Palín, Escuintla

No.	Producto Público		
9	Implementación de las siguientes herramientas informáticas y metodologías:		
a) Sistema de Contabilidad Integrada de Gobiernos Locales -SICOIN GL-	X	Implementada	
b) Sistema Servicios GL	X	Implementada	
c) Aplicación (APP) Móvil para Toma de Lecturas de Agua		Por implementar	
d) Generación de Boleto de Ornato Masivo	X	Implementada	
e) Metodología del Índice Consolidado Financiero Municipal -ICFM-		Por implementar	
f) Metodología "Diagnóstico para el Fortalecimiento de las Finanzas Municipales"		Por implementar	
g) Metodología "Gestión por Resultados"		Por implementar	
h) Cobro de servicios municipales con tarjeta de crédito y débito		Por implementar	
i) Cobro de servicios municipales a través de BANCAMUNI		Por implementar	
j) Cuenta Única del Tesoro Municipal -CUT-	X	Implementada	

Palín, Escuintla

Año	No.	Producto público	Beneficiarios	Monto (Q)
2020	1	Programa del Aporte Económico del Adulto Mayor (Activos)	476	Q 2,008,000.00
2020	2	Programa del Aporte Económico del Adulto Mayor (Nuevos Beneficiarios)	45	N/A
2021	3	Programa del Aporte Económico del Adulto Mayor (Activos)	419	Q 1,855,600.00
2021	4	Programa del Aporte Económico del Adulto Mayor (Nuevos Beneficiarios)	2	N/A
2022	5	Programa del Aporte Económico del Adulto Mayor (Activos)	524	Q 2,562,500.00
2022	6	Programa del Aporte Económico del Adulto Mayor (Nuevos Beneficiarios)	163	N/A
2023	7	Programa del Aporte Económico del Adulto Mayor (Activos)	803	Q 2,047,500.00
2023	8	Programa del Aporte Económico del Adulto Mayor (Nuevos Beneficiarios)	322	N/A

No.	Producto público	Comunidad	Aportes	Monto (Q)
1	Programa del Aporte Económico del Adulto Mayor	Palín	18,951	Q 8,473,600.00

Palín, Escuintla

No.	Producto público	Comunidad	Beneficiarios	Monto (Q)*
7	<p>Plan Centinela verificación de calidad y cantidad en estaciones de servicio, plantas y depósitos de almacenamiento y expendios de GLP en cilindros</p> <p>21 Supervisiones técnicas de calidad y cantidad en estaciones de servicio, plantas y depósitos de almacenamiento y expendios de GLP en cilindros por personal Delegado de la DGH, durante el período 2020-agosto 2023</p>	Palin	toda la población	Q34,793.01



Palín, Escuintla

No,	Producto público	Comunidad	Beneficiarios	Monto (Q)
1	B-072-2020 BACHEO DE LA RED VIAL PAVIMENTADA	Escuintla. MULTIMUNICIPAL ESCUINTLA. Palín. Santa Lucía Cotzumalguapa. Siquinalá,	826,873	Q 6,726,244.42
2	L-166-2020 LIMPIEZA DEL DERECHO DE VÍA	Escuintla. MULTIMUNICIPAL ESCUINTLA. Palín,	691125	Q 1,035,862.50
3	B-015-2022 - BACHEO DE LA RED VIAL PAVIMENTADA	Escuintla. MULTIMUNICIPAL ESCUINTLA. MULTIREGIONAL. Palín,	847438	Q 5,320,000.00
4	L-037-2022 - LIMPIEZA DEL DERECHO DE VÍA	Escuintla. MULTIMUNICIPAL ESCUINTLA. MULTIREGIONAL. Palín,	691125	Q 1,505,594.00
5	T-065-2020-MANTENIMIENTO RUTINARIO TERRACERÍA	Guanagazapa. Iztapa. MULTIMUNICIPAL SANTA ROSA. Taxisco,	80104	Q 3,731,500.00
6	MEJORAMIENTO CARRETERA TRAMOS CA-9 SUR GUATEMALA - PALÍN - ESCUINTLA CA-9 SUR A - ANTIGUA GUATEMALA Y ESCUINTLA - SANTA LUCÍA COTZUMALGUAPA ESCUINTLA	VILLA NUEVA. ANTIGUA. ESCUINTLA. SANTA LUCÍA COTZUMALGUAPA. SIQUINALA. PALIN	954742	N/I
7	REPOSICION CARRETERA CA-09 SUR TRAMO: PALÍN - ESCUINTLA. ESCUINTLA	ESCUINTLA. PALÍN	243415	Q 11,032,387.01
8	CONSTRUCCION ESCUELA BICENTENARIO FINCA PACUN KM 40,1 CA-9 SUR. KM 2,1 CARRETERA HACIA ALDEA LA PERIQUERA. PALIN. ESCUINTLA	PALÍN	1930	Q 43,515,472.20
9	Conductores atendidos con servicio de seguridad y asistencia vial en carreteras	PALÍN	2265	Q 16,767.00
10	Servicios de Regulación para beneficio de conductores que transitan en carretera	PALÍN	278	Q 41,742.90
11	Boletas de Llamadas de atención	PALÍN	57	Q 78,634.22
No,	Producto público continuará 2024	Comunidad	Beneficiarios	Monto (Q)
1	MEJORAMIENTO CALLE 8A, CALLE ENTE 1ERA, Y 5A, AVENIDA Y ZANJON. ZONA 3. PALIN. ESCUINTLA	PALIN	25,000	Q 30,530,569.00

Palín, Escuintla

Año	No.	Producto público	Comunidad	Beneficiarios	Monto (Q)
2020	1	Diplomados	Casco Urbano	60	Q. 582.60
2020	2	Capacitaciones	Casco Urbano	80	Q. 582.60
2020	3	Instrumentos Ambientales	Palín	32,541	Q. 6,791,399.00
2020	4	Instrumentos Ambientales	Palín	35	N/A
2021	5	Guardianes	Casco Urbano	76	Q. 582.60
2021	6	Diplomados	Casco Urbano	24	Q. 582.60
2021	7	Capacitaciones	Casco Urbano	120	Q. 582.60
2021	8	Instrumentos Ambientales	Palín	33,149	Q. 6,791,399.00
2021	9	Instrumentos Ambientales	Palín	34	N/A
2022	10	Reforestación	Palín	180	Q. 5,310.72

Palín, Escuintla

Año	No.	Producto público	Comunidad	Beneficiarios	Monto (Q)
2022	11	Diplomados	Casco Urbano	33	Q. 582.60
2022	12	Capacitaciones	Casco Urbano	273	Q. 582.60
2022	13	Instrumentos Ambientales	Palín	33,756	Q. 6,162,476.00
2022	14	Instrumentos Ambientales	Palín	40	N/A
2023	15	Instrumentos Ambientales	Palín	34,362	Q. 7,536,635.00
2023	16	Instrumentos Ambientales	Palín	37	N/A

Palín, Escuintla

Año	No.	Producto público	Comunidad	Beneficiarios	Monto (Q)
2020	1	Asistencia y dotación de alimentos	N/A	108	Q 35,154.00
	2	Regulación del patrimonio productivo agropecuario	N/A	768	Q 35,208.26
2021	1	Regulación del patrimonio productivo agropecuario	N/A	566	Q 41,331.87
2022	1	Asistencia y dotación de alimentos	N/A	303	Q 116,655.00
	2	Entrega de estipendios para el establecimiento de huertos familiares, para reactivación de unidades productivas; y para conservación de suelos y agua	N/A	209	Q 209,000.00
	3	Regulación del patrimonio productivo agropecuario	N/A	594	Q 72,649.44
	4	Seguro agropecuario / agrícola catastrófico	N/A	204	Q 110,218.75
2023	1	Asistencia y dotación de alimentos	N/A	10,315	Q 2,320,875.00
	2	Regulación del patrimonio productivo agropecuario	N/A	657	Q 77,653.53
	3	Seguro agropecuario / agrícola catastrófico	N/A	322	Q 170,611.18
TOTAL				14,046	Q3,189,357.04

Palín, Escuintla

Dirección General del Deporte y la Recreación

Año	No.	Producto público	Comunidad	Beneficiarios	Monto (Q)
2020	1	000-030 Festivales deportivos, recreativos y otros eventos de carácter especial, realizados para promover el acceso a la actividad física y la recreación	Palin	N/I	N/A
2021	2	000-030 Festivales deportivos, recreativos y otros eventos de carácter especial, realizados para promover el acceso a la actividad física y la recreación	Palin	N/I	N/A
2022	3	000-030 Festivales deportivos, recreativos y otros eventos de carácter especial, realizados para promover el acceso a la actividad física y la recreación	Palin	N/I	N/A
2023	4	11-002 Personas beneficiadas con actividades deportivas no escolares, no federadas y de recreación	Palin	200	N/A
2023	5	11-006 Personas que reciben implementos para actividades físicas, deportivas y de recreación física en su tiempo libre	Palin	479	N/A

Dirección General de Desarrollo Cultural y Fortalecimiento de las Culturas

Año	No.	Producto público	Comunidad	Beneficiarios	Monto (Q)
2022	1	Asambleas de Elección de Representantes de Pueblos Indígenas ante CODEDE'S	Palin	106	Q13,217.30

Palín, Escuintla

Dirección General del Deporte y la Recreación

Año	No.	Producto público	Comunidad	Beneficiarios	Monto (Q)
2020	1	000-030 Festivales deportivos, recreativos y otros eventos de carácter especial, realizados para promover el acceso a la actividad física y la recreación	Palin	N/I	N/A
2021	2	000-030 Festivales deportivos, recreativos y otros eventos de carácter especial, realizados para promover el acceso a la actividad física y la recreación	Palin	N/I	N/A
2022	3	000-030 Festivales deportivos, recreativos y otros eventos de carácter especial, realizados para promover el acceso a la actividad física y la recreación	Palin	N/I	N/A
2023	4	11-002 Personas beneficiadas con actividades deportivas no escolares, no federadas y de recreación	Palin	200	N/A
2023	5	11-006 Personas que reciben implementos para actividades físicas, deportivas y de recreación física en su tiempo libre	Palin	479	N/A

Palín, Escuintla

No.	Producto público	Comunidad	Beneficiarios	Monto (Q)
1	Patrullajes policiales a pie	Palín	73,212 personas	Q 401,207.60
2	Patrullajes policiales en vehículos	Palín	73,212 personas	Q 162,741.18
3	Patrullajes policiales en motocicletas	Palín	73,212 personas	Q 60,878.89
4	Patrullajes policiales en bicicletas	Palín	73,212 personas	Q 2,216.16
5	Atención a personas agredidas	Palín	73,212 personas	Q 450,547.84
6	Patrullajes policiales	Palín	73,212 personas	Q 535,819.69
7	Operativos policiales	Palín	73,212 personas	Q 529,350.79
8	Patrullajes policiales en mercados	Palín	73,212 personas	Q 74,336.29
9	Patrullajes policiales en protección a la naturaleza	Palín	73,212 personas	Q 73,912.18
10	Operativos policiales en protección a la naturaleza	Palín	73,212 personas	Q 11,203.74
11	Seguridad a personalidades, edificios y entidades	Palín	73,212 personas	Q 100,816.38

Palín, Escuintla

No.	Producto público	Comunidad	Beneficiarios	Monto (Q)
12	Servicios policiales para mantener y resguardar el orden público	Palín	73,212 personas	Q 105,493.69
13	Operativos policiales especializados para el control de homicidios	Palín	73,212 personas	Q 527,696.31
14	Patrullajes policiales motorizados en áreas focalizadas para la reducción de homicidios	Palín	73,212 personas	Q 252,004.44
15	Atención a mujeres víctimas de violencia con asesoría y acompañamiento policial	Palín	73,212 personas	Q 309.94
16	Asesoría y acompañamiento policial a mujeres víctimas de violencia	Palín	73,212 personas	Q 41,591.98
17	Operativos policiales para el control del expendio y consumo de bebidas alcohólicas, fermentadas o destiladas	Palín	73,212 personas	Q 8,397.52
18	Puestos policiales fijos para la prevención de extorsiones	Palín	73,212 personas	Q 393.09
19	Atención de denuncias recibidas por extorsión	Palín	73,212 personas	Q 415.47

Palín, Escuintla

No.	Producto público	Comunidad	Beneficiarios	Monto (Q)
1	Operaciones Terrestres*	Palín	823,684	Q103,779,628.79
2	Operaciones marítimas*	Palín	823,684	Q25,498,571.19
3	Acciones de Prevención, contención y respuesta ante Covid-19*	Palín	85,415	Q6,963,951.91
4	Operaciones Terrestres*	Palín	823,684	Q 95,370,740.00
5	Operaciones Marítimas*	Palín	823,684	Q 69,078,640.00
6	Acciones de Prevención, contención y respuesta ante Covid-19*	Palín	85415	Q 8,433,357.01

*Datos a nivel departamental

Palín, Escuintla

No.	Producto público	Comunidad	Beneficiarios	Monto (Q)
1	Conformación de COCOSAN: Se logró la conformación de 2 Comisiones Comunitarias de Seguridad Alimentaria y Nutricional en el marco de desarrollo de la estrategia de gobernanza en seguridad alimentaria y nutricional, En busca de una mejor vigilancia comunitaria para un mejor control de Casos de desnutrición en el municipio.	Municipio de Palín	2,000 Personas/400 Familias	N/A
2	Desarrollo de Categorizaciones: se realizó la categorización en nueve comunidades del Municipio de Palín en riesgo a inseguridad alimentaria y nutricional, de acuerdo a lo priorizado a través de la COMUSAN. Informando y consolidando cuales comunidades fueron categorizadas con el índice de riesgo a InSAN , ingresándolas a la plataforma informática en el SINSAN.	Municipio de Palín	16,000 Personas/Municipio Completo	N/A
3	Conformación de OMSAN: El 28 de octubre de dos mil veintiuno se creó la Oficina Municipal de Seguridad Alimentaria y Nutricional, esto con el fin de mejorar implementar mecanismos de coordinación interinstitucional para el abordaje de las intervenciones de forma integral y sostenible, orientada a la reducción del riesgo a Inseguridad Alimentaria y Nutricional -INSAN-	Municipio de Palín	16,000 Personas/Municipio Completo	N/A
4	Activación/reactivación/reanudación y seguimiento de las Comisiones Departamentales CODESAN.	Departamento de Escuintla	45 reuniones de CODESAN con instituciones representadas o no en el CONASAN *	N/A

Palín, Escuintla

No.	Producto público	Comunidad	Beneficiarios	Monto (Q)
5	Activación/reactivación/reanudación y seguimiento de las Comisiones Municipales de SAN COMUSAN.	Escuintla, Palín, Guanagazapa, San José, Iztapa, Masagua, Tiquisate, Nueva Concepción, Santa Lucía Cotzumalguapa, Sipacate, La Gomera, La Democracia, Siquinalá y San Vicente Pacaya.	628 reuniones de COMUSAN con instituciones representadas o no en el CONASAN *	N/A
6	Promover la creación de las Oficinas o Direcciones Municipales de SAN (OMSAN/DMSAN) a nivel de las Municipalidades para mejorar la coordinación y articulación de acciones de SAN a nivel territorial.	Escuintla, Palín, Iztapa, Masagua, Tiquisate, Nueva Concepción, Santa Lucía Cotzumalguapa, Sipacate, La Gomera, La Democracia, San Vicente Pacaya y Guanagazapa	12 Oficinas Municipales de Seguridad Alimentaria y Nutricional aperturadas y fortalecidas, pendientes 4 municipalidades con OMSAN. (Siquinalá y San José) *	N/A
7	Monitoreo del ACF, todos los meses, llenado boletas, ingresadas a la aplicación móvil y consolidado municipal.	Escuintla, Palín, Guanagazapa, San José, Iztapa, Masagua, Tiquisate, Nueva Concepción, Santa Lucía Cotzumalguapa, Sipacate, La Gomera, La Democracia, Siquinalá y San Vicente Pacaya.	1317 Monitoreos del Alimento Complementario Fortificado, monitoreo a madres de familia de niños entre 6 a 24 meses de edad y niños menores de cinco años con Desnutrición Aguda *	N/A
8	Monitoreo a niños con desnutrición aguda (MODA), todos los meses del año.	Escuintla, Palín, Guanagazapa, San José, Iztapa, Masagua, Tiquisate, Nueva Concepción, Santa Lucía Cotzumalguapa, Sipacate, La Gomera, La Democracia, Siquinalá y San Vicente Pacaya.	394 Monitoreos de niños con Desnutrición Aguda *	N/A

*La cantidad de beneficiarios corresponden a nivel departamental.

Palín, Escuintla

Inversiones de Consejos de Desarrollo Departamental

Ejercicio fiscal 2020

No.	SNIP	Producto público	Comunidad	Beneficiarios	Monto (Q)
1	262017	AGUA POTABLE	CASCO URBANO	36,500	Q5,609,896.60
2	205930	AGUAS PLUVIALES	CASCO URBANO	14,400	Q1,181,502.40
		TOTAL		50,900	Q6,791,399.00

Ejercicio fiscal 2021

No.	SNIP	Producto público	Comunidad	Beneficiarios	Monto (Q)
1	242328	CALLE	CABECERA MUNICIPAL	2,860	Q5,674,446.45
2	262017	AGUA POTABLE	CABECERA MUNICIPAL	8,635	Q1,116,952.55
		TOTAL		11,495	Q6,791,399.00

Palín, Escuintla

Ejercicio fiscal 2022

No.	SNIP	Producto público	Comunidad	Beneficiarios	Monto (Q)
1	273739	AGUAS RESIDUALES	CABECERA MUNICIPAL	10,000	Q6,162,476.00
2	283981	CAMINO RURAL	ALDEA PERIQUERA	4,500	Q401,570.00
		TOTAL		14,500	Q6,564,046.00

Ejercicio fiscal 2023

No.	SNIP	Producto público	Comunidad	Beneficiarios	Monto (Q)
1	298197	AGUAS RESIDUALES	CABECERA MUNICIPAL	6,354	Q3,502,107.00
2	298147	AGUA POTABLE	ALDEA LA PERIQUERA	4,756	Q2,150,000.00
3	299979	ESCUELA PREPRIMARIA	COLONIA MARIA MATOS	473	Q1,010,028.00
4	298150	ESCUELA PRIMARIA	COMUNIDAD BELLA VISTA	657	Q874,500.00
		TOTAL		12,240	Q7,536,635.00

Palín, Escuintla

Ejercicio fiscal 2024

No.	SNIP	Producto público	Comunidad	Beneficiarios	Monto (Q)
1	317011	ALCANTARILLADO SANITARIO	COMUNIDADES VALPARAÍSO Y ANEXOS PALINCHE	1,800	Q5,599,867.00
2	317012	ALCANTARILLADO SANITARIO	ALDEA LA PERIQUERA	1,600	Q3,139,503.00
		TOTAL		3,400	Q8,739,370.00

Palín, Escuintla

No.	Producto público	Comunidad	Beneficiarios	Monto (Q)
1	PERSONAS BENEFICIADAS CON CAPACITACIÓN NO CERTIFICABLE	PALIN	1.695	N/A
2	PERSONAS BENEFICIADAS CON CERTIFICACIÓN LABORAL	PALIN	45	N/A
3	EMPRESAS BENEFICIADAS CON ASISTENCIA TÉCNICA	PALIN	6	N/A

Año	No.	Producto público	Comunidad	Beneficiarios	Monto (Q)
2020 - 2022	1	PERSONAS BENEFICIADAS CON CAPACITACIÓN NO CERTIFICABLE	PALIN	1.295	N/A
2023	2	PERSONAS BENEFICIADAS CON CAPACITACIÓN NO CERTIFICABLE	PALIN	400	N/A
			TOTAL GENERAL	1.695	
2020 - 2022	1	PERSONAS BENEFICIADAS CON CERTIFICACIÓN LABORAL	PALIN	39	N/A
2023	2	PERSONAS BENEFICIADAS CON CERTIFICACIÓN LABORAL	PALIN	6	N/A
			TOTAL GENERAL	45	



Palín, Escuintla

Año	No.	Producto público	Comunidad	Beneficiarios	Monto (Q)
2020 - 2022	1	EMPRESAS BENEFICIADAS CON ASISTENCIA TÉCNICA	PALIN	5	N/A
2023	2	EMPRESAS BENEFICIADAS CON ASISTENCIA TÉCNICA	PALIN	1	N/A
			TOTAL GENERAL	6	



Palín. Escuintla

No.	Producto público	Comunidad	Beneficiarios	Monto (Q)
1	Cursos de capacitación	Palín	3	Q 277.92
2	Festival de la Cultura Poqomam - 2023	Palín	20	Q 3,000.00
3	Gira de influenciadores nacionales para la promoción de los sitios turísticos de Escuintla	Palín. Finca El Barretal	Sector turístico local	Q 4,312.50
4	Gira de influenciadores nacionales para la promoción de la campaña de turismo interno para Escuintla	Palín. Finca El Barretal	Sector turístico local	Q 5,825.00
5	Gira de prensa de El Salvador. para reportajes turísticos en la televisión salvadoreña	Palín. Finca El Barretal	Sector turístico local	Q 3,750.00
6	Gira influenciadores nacionales	Palín. Finca El Barretal	Sector turístico local	Q 371.67
7	Servicio de publicidad en medios televisivos. Radio. digitales. impresos. exterior. a través de las campañas publicitarias; Recorriendo Guate. GUATERAPIA-SEMANA SANTA. GUATERAPIA. VIVE GUATE .DISFRUTA TU PAÍS CON RESPONSABILIDAD. AMOR POR GUATE .Expovacaciones. Recorridos sitios turísticos. SELLO DE BIOSEGURIDAD. Fiestas Agostinas.Travel and Leisure Worls Best Award 2021-Antigua Guatemala . Turismo Religioso.	Palín. Finca El Barretal. Automariscos. la red. Quetzal de Piedra	sector turísticos del municipio	Q 41,449.64

Palín. Escuintla

No,	Producto público	Comunidad	Beneficiarios	Monto (Q)
8	Servicio de publicidad en medios televisivos. Radio. digitales. impresos. exterior. a través de las campañas publicitarias; Recorriendo Guate. GUATERAPIA-SEMANA SANTA. VIVE GUATE. DISFRUTA TU PAÍS CON RESPONSABILIDAD. AMOR POR GUATE. Expovaciones. Recorridos sitios turísticos Fiestas Agostinas	Palín. Finca El Barretal. Automariscos. la red. Quetzal de Piedra	sector turísticos del municipio	Q 18,977.61
9	Servicio de publicidad en medios televisivos. Radio. digitales. impresos. exterior. a través de las campañas publicitarias; Lanzamiento Marca País. Atractivos de mi Guate. Guatemala es nuestra tierra. Semana Santa - Verano 2022. Guatemala está en ti. Expectativa Marca Vigente. Lanzamiento Marca Vigente. Expovaciones	Palín. Finca El Barretal. Automariscos. la red. Quetzal de Piedra	sector turísticos del municipio	Q 40,000.00
10	Servicio de publicidad en medios televisivos. Radio. digitales. impresos. exterior. a través de las campañas publicitarias ; Disfruta tu tierra. viajando por Guate. lo mio es Guate. Fiestas Agostinas. lo s destinos de mi Guate	Palín. Finca El Barretal. Automariscos. la red. Quetzal de Piedra	sector turísticos del municipio	Q 21,000.00

Palín, Escuintla

No.	Producto público	Comunidad	Beneficiarios	Monto (Q)
1	Cursos de capacitación	Palín	3	Q 277.92
2	Festival de la Cultura Poqoman - 2023	Palín	20	Q 3,000.00
3	Gira de influenciadores nacionales para la promoción de los sitios turísticos de Escuintla	Palín, Finca El Barretal	Sector turístico local	Q 4,312.50
4	Gira de influenciadores nacionales para la promoción de la campaña de turismo interno para Escuintla	Palín, Finca El Barretal	Sector turístico local	Q 5,825.00
5	Gira de prensa de El Salvador, para reportajes turísticos en la televisión salvadoreña	Palín, Finca El Barretal	Sector turístico local	Q 3,750.00
6	Gira influenciadores nacionales	Palín, Finca El Barretal	Sector turístico local	Q 371.67
7	Servicio de publicidad en medios televisivos, Radio, digitales, impresos, exterior, a través de las campañas publicitarias; Recorriendo Guate, GUATERAPIA-SEMANA SANTA, GUATERAPIA, VIVE GUATE ,DISFRUTA TU PAÍS CON RESPONSABILIDAD, AMOR POR GUATE ,Expovacaciones, Recorridos sitios turísticos, SELLO DE BIOSEGURIDAD, Fiestas Agostinas, Travel and Leisure Worls Best Award 2021-Antigua Guatemala , Turismo Religioso,	Palín, Finca El Barretal, Automariscos, la red, Quetzal de Piedra	sector turisticos del municipio	Q 41,449.64

Palín, Escuintla

No.	Producto público	Comunidad	Beneficiarios	Monto (Q)
8	Servicio de publicidad en medios televisivos, Radio, digitales, impresos, exterior, a través de las campañas publicitarias; Recorriendo Guate, GUATERAPIA-SEMANA SANTA, VIVE GUATE, DISFRUTA TU PAÍS CON RESPONSABILIDAD, AMOR POR GUATE, Expovacaciones, Recorridos sitios turísticos Fiestas Agostinas	Palín, Finca El Barretal, Automariscos, la red, Quetzal de Piedra	sector turísticos del municipio	Q 18,977.61
9	Servicio de publicidad en medios televisivos, Radio, digitales, impresos, exterior, a través de las campañas publicitarias; Lanzamiento Marca País, Atractivos de mi Guate, Guatemala es nuestra tierra, Semana Santa - Verano 2022, Guatemala está en ti, Expectativa Marca Vigente, Lanzamiento Marca Vigente, Expovaciones	Palín, Finca El Barretal, Automariscos, la red, Quetzal de Piedra	sector turísticos del municipio	Q 40,000.00
10	Servicio de publicidad en medios televisivos, Radio, digitales, impresos, exterior, a través de las campañas publicitarias ; Disfruta tu tierra, viajando por Guate, lo mio es Guate, Fiestas Agostinas, lo s destinos de mi Guate	Palín, Finca El Barretal, Automariscos, la red, Quetzal de Piedra	sector turísticos del municipio	Q 21,000.00

Palín, Escuintla

Año	No.	Producto público	Comunidad	Beneficiarios	Monto (Q)
2022	1	Asistencia técnica "Política Municipal para el Mejoramiento de la Generación y Recaudación de Ingresos Propios"	Palín	Gobierno municipal	Q4,500.00

Palín, Escuintla

No,	Producto público	Comunidad	Beneficiarios	Monto (Q)
1	Formulación de proyectos	Palín	3 entidades	Q184,588.25
2	Servicios de laboratorio de agua	Palín	4 entidades	N/A

Año	No,	Producto público	Comunidad	Beneficiarios	Monto (Q)
2020	1	Capacitación en Gestión Municipal a autoridades. funcionarios y empleados municipales	Área Urbana	2,062 personas	Q 544,003.18
	2	Capacitación en gestión social a empleados municipales y sociedad civil urbana organizada	Área Urbana	1,813 personas	Q 715,024.39
	3	Capacitación en temas de administración. finanzas y en elaboración de instrumentos dirigida a autoridades. funcionarios y empleados municipales	Área Urbana	231 personas	Q 878,075.56
2021	1	Capacitación en Gestión Municipal a autoridades. funcionarios y empleados municipales	Área Urbana	3,884 personas	Q 592,142.96
	2	Capacitación en gestión social a empleados municipales y sociedad civil urbana organizada	Área Urbana	2,381 personas	Q 771,469.21
	3	Capacitación en temas de administración. finanzas y en elaboración de instrumentos dirigida a autoridades. funcionarios y empleados municipales	Área Urbana	1,034 personas	Q 776,018.27

***Nota: Cifras a nivel nacional**

Palín, Escuintla

Año	No,	Producto público	Comunidad	Beneficiarios	Monto (Q)
2022	1	Capacitación en Gestión Municipal a autoridades. funcionarios y empleados municipales	Área Urbana	4,389 personas	Q 588,997.74
	2	Capacitación en gestión social a empleados municipales y sociedad civil urbana organizada	Área Urbana	2,803 personas	Q 805,028.26
	3	Capacitación en temas de administración. finanzas y en elaboración de instrumentos dirigida a autoridades. funcionarios y empleados municipales	Área Urbana	231 personas	Q 785,660.88
2023	1	Capacitación en Gestión Municipal a autoridades. funcionarios y empleados municipales	Área Urbana	2,126 personas	Q 374,429.30
	2	Capacitación en gestión social a empleados municipales y sociedad civil urbana organizada	Área Urbana	1,818 personas	Q 512,970.23
	3	Capacitación en temas de administración. finanzas y en elaboración de instrumentos dirigida a autoridades. funcionarios y empleados municipales	Área Urbana	109 personas	Q 474,689.80

***Nota: Cifras a nivel nacional**

Palín, Escuintla

Año	No,	Producto público	Comunidad	Hect, Afec,	Beneficiarios	Monto (Q)	
2020	1	Incendios Forestales y No Forestales Atendidos	km 37,5 CA9 al Pacifico	27		Q 9,882,225.10	**
	2		Km 36 Ruta al Pacífico	0			
	3		Kilometro 37,5 Ruta a Palín	3			
2021	1	Incendios Forestales y No Forestales Atendidos	El Pajal	55		Q 8,405,144.71	**
	2		Volcán de Agua	12			
	3		Cementerio Municipal	1			
	1	Coordinadoras Municipales para la Reducción de Desastres			24	Q 1,383,978.57	**
2022	1	Incendios Forestales y No Forestales Atendidos	Residenciales Valle de las Flores	1,5		Q 9,330,624.02	**
	2		Bosque El Chilar. kilómetro 43	0,02			
	3		Kilometro 33	2			
	4		Kilómetro 34 CA-2	1,5			
2023	1	Incendios Forestales y No Forestales Atendidos	Finca Belfort	20		Q 5,607,818.70	**

**** NOTA: El monto consignado representa lo ejecutado en forma global para el ejercicio fiscal indicado**

Palín, Escuintla

Actividades Realizadas en el Municipio

No.	Producto público	Comunidad	Beneficiarios	Monto (Q)
1	EXPEDIENTE LEVANTAMIENTO CATASTRAL POR PREDIO, FINALIZADO.	PALÍN	900	Q 315,000.00
2	INFORMES CIRCUNSTANCIADOS DE PREDIOS, FINALIZADO.	PALÍN	121	Q 19,360.00
3	DICTAMEN JURÍDICO Y DECLARATORIA DE PREDIO CATASTRADO, ELABORADO.	PALÍN	1	Q 90.00
4	NOTIFICACIÓN DE DECLARATORIA DE PREDIO CATASTRADO, REALIZADO.	PALÍN	N/I	N/I
5	INSCRIPCIÓN DE PREDIO CATASTRADO EN EL REGISTRO PÚBLICO.	PALÍN	N/I	N/I
6	CAPACITACIÓN SOBRE SIG Y NORMAS TÉCNICAS CATASTRALES.	PALÍN	1	Q 50,000.00
7	ACOMPañAMIENTO TÉCNICO EN EL PROCESO DE IMPLEMENTACIÓN DEL PDM-OT.	PALÍN	1	Q 100,000.00
8	TRASLADO DE INFORMACIÓN CATASTRAL PARA EL USO Y MANEJO MULTIFINALITARIO POR MEDIO DEL SAIM.	PALÍN	N/I	N/I
9	TRASLADO DE ORTOFOTOS POR MEDIO DEL SAIM.	PALÍN	N/I	N/I
10	ACOMPañAMIENTO SOBRE ORDENAMIENTO TERRITORIAL Y CATASTRO.	PALÍN	1	Q 50,000.00

Palín, Escuintla

Actividades Realizadas en el Municipio 2020 - 2023

No.	Producto público	Comunidad	Beneficiarios	Monto (Q)
1	CAPACITACIÓN SOBRE SIG Y NORMAS TÉCNICAS CATASTRALES.	PALÍN	1	Q 50,000.00
2	ACOMPAÑAMIENTO TÉCNICO EN EL PROCESO DE IMPLEMENTACIÓN DEL PDM-OT.	PALÍN	1	Q 100,000.00
3	ACOMPAÑAMIENTO SOBRE ORDENAMIENTO TERRITORIAL Y CATASTRO.	PALÍN	1	Q 50,000.00

Acciones Pendientes

Las actividades que se continuarán desarrollando son, principalmente de establecimiento catastral para avanzar el municipio (levantamiento catastral, actualización catastral, análisis catastral, análisis jurídico y Registro Público), asistencia técnica para el uso y manejo multifinanciado de la información catastral, que incluye capacitaciones y dotación de usuarios para acceder a la plataforma que contiene la capa predial del municipio; regularización de predios y declaratoria administrativa de tierras comunales (en caso aplique).

Alejandro Eduardo Giammattei Falla
Señor Presidente de la República

**Secretaría de Coordinación
Ejecutiva de la Presidencia**

Álvaro Leonel Díaz Velásquez
Secretario de Coordinación Ejecutiva

Danilo José Soto Castañeda
Subsecretario de Coordinación Ejecutiva

Victor Hugo Paiz Gómez
Subsecretario para la Descentralización

Leonel Eduardo Girón Véliz
Director del Sistema de Consejos de Desarrollo

Luis Eduardo Orozco Orellana
Director General para la Descentralización

Jonathan Arnulfo Del Cid López
Director de Informática

Jesús Felipe Polanco Tello
Director Técnico de Operaciones

Luis Alfonso Rodas Guzmán
Director de Planificación

Jennifer Cristina García Marroquín
Directora de Comunicación social

Luz Azucena Mendoza Cajbón
Directora Administrativa Financiera

María José Sánchez Mejía
Directora de Asesoría Jurídica

Alberto Emmanuel Soto de León
Director de Auditoría Interna

Isis Ana Graciela Serrano Lemus
Asesoría Técnica

Saúl Nehemías Obando Mejía
Dirección Técnica de Operaciones

David Roberto Barrera Valenzuela
Dirección Técnica de Operaciones

Autorizado

Alejandro Eduardo Giammattei Falla
Señor Presidente de la República

Álvaro Leonel Díaz Velásquez
Secretario de Coordinación Ejecutiva de la Presidencia

Elaborado

Despacho
Secretaría de Coordinación Ejecutiva de la Presidencia

Subsecretaría de Coordinación Ejecutiva
Secretaría de Coordinación Ejecutiva de la Presidencia

Revisado

Dirección del Sistema de Consejos de Desarrollo
Dirección Técnica de Operaciones
Dirección de Descentralización

Diseño y diagramación

Dirección de Comunicación Social

340 municipios
fuertes,
hacen un Estado fuerte!

ACCESO A INFORMACIÓN DIGITAL



<https://scep.gob.gt/carta-de-navegacion-municipal/>